SOME BASIC POINTS OF ENGLISH

(1) <u>Word</u>:- Alphabets को आपस में मिलाकर लिखने से उनका कोई अर्थ निकलता है, तो उसे Word (शब्द) कहा जाता है।

Ex. :- Ram, Shyam, Mango, Book etc.

(2) <u>Sentence</u> (वाक्य):- दो या दो से अधिक Words को पास पास लिखने से बनने वाले शब्द का समूह का कोई अर्थ निकलता है, तो इस शब्द समूह को वाक्य (Sentence) कहा जाता है।

Sentence:- A Group of word which makes complete sense, is called a sentence. Sentence:- के मुख्य रूप से दो भाग होते है। (i) Sub ject (ii) Predicate

- (A) <u>Subject:-</u> The person or thing about which something is said is called the subject. कार्य करने वाला Subject (कर्ता)¹/उद्देश्य कहलाता है/वाक्य का वह भाग, जिसमें व्यक्ति या वस्तु का नाम जिसके बारे में कुछ कहा जाता है, उद्देश्य/कर्ता कहलाता है।
- (B) <u>Predicate:-</u> Subject जो कार्य करता है, उसे Predicate कहते है अथवा जो कुछ उद्देश्य के बारे में कहा जाता है वह पूरा भाग Predicate कहलाता है। (whatever is said about the subject is called the predicate.)
- (3) Vowels:- अंग्रेजी भाषा में A,E,I,O,U को Vowels (स्वर) माना गया है।
- (4) <u>Consonants:</u> A,E,I,O,U के अतिरिक्त शेष सभी Alphabets, consonant (व्यंजन) कहलाते है। अंग्रेजी भाषा में 21, Consonants एवं 5 Vowels होते है।
- (5) <u>Prefix:-</u> मूल शब्द के साथ पहले जुडे कुछ अक्षर, जैसे- Im, In, Un, En, Dis, Em, आदि Prefix कहलाते है। Prefix के द्वारा नये शब्द का निर्माण किया जाता है। जैसे- Impossible, Impure, Incompetent, Enroute, Encourage, Dislike, Embark etc.
- (6) <u>Suffix</u>:- मूल शब्द के बाद लगे हुऐ अक्षर जैसे Age, ed, Ist, ing, em, isn, en, ship आदि Suffix कहलाते है। Suffix द्वारा भी नये शब्द का निर्माण किया जाता है जैसे- Leakage, Breakage, Gifted, Talented, Socialist etc.
- (7) <u>Synonyms</u>:- Synonyms are the words which are Similar to each other in meaning,

Ex. Alien, Stranger, Unknown, etc.

(8) Antonyms:- Antonyms are the words, which are opposite to each other in meaning.

Ex. Beautiful, its Antonyms can be ugly, awkward, bad, drab, etc.

(9) Homonyms:- A homonym is a word that is said or spelled the same way as another word but has a different meaning.

"Write" and "Right" is a good example of a pair of homonyms.

(10) Phrase:- A Group of word which makes sense but not complete sense, is called a phrase.
 Ev. Bod Tanism Ins and auts. Hand in Clause at a

Ex. Red Tapism Ins and outs, Hand in Gloves etc.

(11) <u>Verb</u>:- A verb is a word used to say something about some person, place or thing
 (जो शब्द किसी काम के करने अथवा होने का ज्ञान कराता है उसे Verb कहते है।

Kinds of verb

- (A) Transitive verb (सकर्मक क्रिया)
- (B) Intransitive Verb (अकर्मक क्रिया)
- (C) Auxiliary verbs.
- (A) <u>Transitive Verb:</u>- ऐसी Verb जिनके साथ object प्रयुक्त हो Transitive Verbs कहलाती है। Transitive का अर्थ है Passing over अर्थात् जिन Verbs में Action कर्ता तक ही सीमित नहीं रहकर object (किसी अन्य वस्तु) पर pass over होता है, जैसे– Ram hits a ball. यहाँ hits एक transtive verb की तरह प्रयुक्त हुआ है, जिनमें action, कर्ता तक ही सीमित नहीं रहा है बल्कि object, ball पर Pass over हुआ है। सामान्यतया verb से 'क्या' या 'किसको' प्रश्न करने पर यदि हमे उत्तर प्राप्त होता है तो वह verb, Transitive है जैसे उपरोक्त वाक्य में verb से 'क्या' प्रश्न करने पर हमें 'a ball' उत्तर मिला। अत: hits एक Transitive verb है।
- (12) <u>Intransitive verbs:-</u> Intransitive verbs में action object कर्ता तक ही सीमित रहता है, object पर Passover नही होता है जैसे-
- (A) He sleeps in the bed.
- (B) Shyam Speaks loudly.

English By:- Shashank Tiwari (B.Sc., M.A. (English), B.Ed.)

CBSE:- 6th To 10th (B. Grammar for All Competitive Exams

Contact No. 9907651430

इन वाक्यों में verb sleeps एवं speaks, intransitive verbs इनमें action कर्ता तक ही सीमित रह गया है किसी object पर pass over नहीं हुआ हैं, इन verb से 'क्या' किसको प्रश्न करने पर कोई उत्तर प्राप्त नहीं होता है।

(13) Forms of verbs

Modern grammar में verbs को Regular एंव irregular verbs में divide (वर्गीकृत) किया गया है।

- Regular verbs: Regular verbs वे verbs है। जिनके मूल रूप में t, d, या

 ed लगाने पर उसका Past Tense बनता है जैसे

 Talk
 Talked

 Live
 Lived
- (2) <u>Irregular verbs:-</u> जिन verbs की Past from, verb के मूल रूप में d, ed, t, लगाने से नहीं बनती उन्हें Irregular verbs कहा जाता है।

See	Saw	Seen
Go	Went	Gone
Come	Came	Come

On the use of correct forms of verbs.

A- first form:-

- First form का Use, these, days, everyday, Now a days आदि के साथ किया जाता है:- जैसे-
- (a) He comes in time these days.
- (b) I get up early now a days.
- (c) He drinks everyday.
- 2. आदत प्रकट करने वाले वाक्यों में First from का Use होता है।

जैसे- (a) We see with our eyes.

(b) We hear with our ears.

- जैसे- (a) The Earth moves round the sun.
 - (b) The sun rises in the east.
- 4. Modals के साथ एवं Do, Does, Did वाले वाक्यों में First From आती है
 - जैसे– (a) You may Go Now.
 - (b) She will not go there.

English By:- Shashank Tiwari

(B.Sc., M.A. (English), B.Ed.)

M.P. Board:- 9th To 12th

CBSE:- 6th To 10th

^{3.} जिन वाक्यों में Universal truth हो उनमें First Form का Use होता है।

Contact No. 9907651430

- (c) He did not go there.
- (d) She does not cry.

5. यदि to के साथ verb लगानी हो तो First form आऐगी।

- जैसे– (a) I want to sleep now.
 - (b) He is about to come.
- जिन वाक्यों में Let, आज्ञा, आदेश, प्रार्थना, संबंधित आदि का बोध है। उनमें First form का प्रयोग होता है-

जय श्री महाँकाल

- जैसे- (a) Let him go there.
 - (b) Come here, mohan.
 - (c) save me.
 - (d) Stand up.

B. <u>Second Form</u>

- 1. जिन वाक्यों में Yesterday एवं Last का प्रयोग हो तो उनमें Second form का प्रयोग होता है।
 - जैसे- (a) He went to school in time yesterday.
 - (b) He taught me a lesson yesterday.
 - (c) He came late last night.
 - (d) He won the prize last year.
- 2. जिन वाक्यों में Long ago या ago का प्रयोग हो उनमें Second form आती है।

जैसे - (a) She met me long ago.

3. जिन वाक्यों में as soon as का प्रयोग होता है, उनमें second form का प्रयोग होता है

जैसे- (a) As soon as I reached home, the rain stopped.

(b) As soon as the doctor came, the patient died.

C- Third form

CBSE:- 6th To 10th

- 1. Has, Have, Had के बाद एवं Tense के Passive voice मैं Third form का Use होता है।
 - जैसे− (A) He has done his work.
 - (B) They had won the match.
 - (C) The Book is read by me.
 - (d) A Letter was written by hen.

English By:- Shashank Tiwari

(B.Sc., M.A. (English), B.Ed.)

Contact No. 9907651430

Some Important Verbs

I Form	अर्थ	II Form	III Form	Ing Form
Present		Past	Past	Present
			Participle	Participle
Write	लिखना	Wrote	Written	Writing
Read	पढ़ना	Read	Read	Reading
Speak	बोलना	Spoke	Spoken	Speaking
Play	खेलना	Played	Played	Playing
Go	जाना	Went	Gone	Going
Come	आना	Came	Come	Coming
Walk	चलना	Walked	Walked	Walking
Ask	पूछना	Asked	Asked	Asking
Give	देना	gave	Given	Giving
Sleep	सोना	Slept	Slept	Sleeping
Laugh	हंसना	Laughed	Laughed	Laughing
Work	काम करना	Worked	Worked	Working
Run	दौड़ना	Ran	Run	Running
Live	रहना	Lived	Lived	Living
Leave	छोड़ना	Left	Left	Leaving
Cry	रोना	Cried	Cried	Crying
Sing	गाना	Sang	Sung	Singing
Cut	काटना	Cut	Cut	Cutting
Shut	बंद करना	Shut	Shut	Shutting
Put	रखना	Put	Put	Putting
Take	लेना	Took	Taken	Taking
Sell	बेचना	Sold	Sold	Solding
Pluck	तोड़ना	Plucked	Plucked	Plucking
Get	पाना	Got	Got	Getting
Teach	पढ़ाना	Taught	Taught	Teaching
Talk	बात करना	Talked	Talked	Talking
Eat	खाना	Ate	Eaten	Eating

CBSE:- 6th To 10th (E Grammar for All Competitive Exams

English By:- Shashank Tiwari (B.Sc., M.A. (English), B.Ed.)

Contact No. 9907651430

Do	करना	Did	Done	Doing
Bring	लाना	Brought	Brought	Bringing
Make	बनाना	Made	Made	Making
Lose	खोना	Lost	Lost	Losting
Find	खोजना	Found	Found	Finding
Forget	भूलना	Forgot	Forgot	Forgetting
Lie	ू झूठ बोलना	Lied	Lied	Lying
Sit	े <u>रू</u> बैठना	Sat	Sat	Sitting
Wash	धोना	Washed	Washed	Washing
Steal	चुराना	Stole	Stolen	Stealing
Burn	जलाना / जलना	Burnt	Burnt	Burning
Swim	तैरना	Swam	Swum	Swimming
Help	सहायता करना	Helped	Helped	Helping
Kill	मारना	Killed	Killed	Killing
Кеер	रखना	Kept	Kept	Keeping
Invite	निमंत्रण देना	Invited	Invited	Inviting
Wear	पहनना	Wore	Worm	Wearing
Win	जीतना	Wone	Won	Winning
Clap	ताली बजाना	Clapped	Clapped	Clapping
Tear	फाडना	Tore	Torn	Tearing
Save	बचाना	Saved	Saved	Saving
Think	सोचना	Thought	Thought	Thiking
Wait	इंतजार करना	Waited	Waited	Waiting
Learn	सीखना	Learnt	Learnt	Learing
Like	पसंद करना	Liked	Liked	Liking
Open	खोलना	Opened	Opened	Opening
Look	देखना	Looked	Looked	Looking
Reach	पहॅचना	Reached	Reached	Reaching
Reat	अाराम करना	Rested	Rested	Resting
Stay	<u>उहरना</u>	Stayed	Stayed	Staying
Stop	रूकना	Stopped	Stopped	Stopping
Hide	छिपना	Hid	Hidden/hid	hiding
Inuc		Inu		munig

CBSE:- 6th To 10th (B Grammar for All Competitive Exams

English By:- Shashank Tiwari (B.Sc., M.A. (English), B.Ed.)

Contact No. 9907651430

Lay	लेटना	Lay	Lain	
See	देखना	Saw	Seen	Seeing
Ride	सवारी करना	Rode	Ridden	Riding
Pay	चुकाना	Paid	Paid	Paying
Sink	डूबना	Sank	Sunk	Sinking
Hear	सुनना	Heard	Heard	Hearing
Grind	पीसना	Ground	Ground	Grinding
Catch	पकड़ना	Caught	Caught	Catching
Climb	चढना	Climbed	Climbed	Climbing
Draw	खीचना	Drew	Drawn	Drawing
Dream	सपने देखना	Dreamed	Dramed	Dreaming
Fight	लडना	Fought	Fought	Fighting
Forgive	माफ करना	Forgave	Forgiven	Forgiving
Buy	खरीदना	Bought	Bought	Buying
Break	तोडना	Broke	Broken	Breaking
Call	पुकारना	Called	Called	Calling
Clean	साफ करना	Cleaned	Cleaned	Cleaning
Close	बदं करना	Closed	Closed	Closing
Cook	खाना पकाना	Cooked	Cooked	Cooking
Complain	शिकायत करना	Complained	Complained	Complaining
Carry	ले जाना	Carried	Carried	Carrying
Die	मरना	Died	Died	Dying
Hunt	शिकार करना	Hunted	Hunted	Hunting
Кеер	रखना	Kept	Kept	Keeping
Worship	पूजा करना	Worshipped	Worshipped	Worshipping
Wonder	घूमना	Wandered	Wandered	Wondering
Tell	बताना	Told	Told	Telling
Think	सोचना	Thought	Thought	Thinking
Try	कोशिश करना	Tried	Tried	Trying
Spend	खर्च करना	Spent	Spent	Spending
Plant	पौधे लगाना	Planted	Planted	Planting
Need	जरूरत होना	Needed	Needed	Needing

CBSE:- 6th To 10th (B Grammar for All Competitive Exams

English By:- Shashank Tiwari (B.Sc., M.A. (English), B.Ed.)

Contact No. 9907651430

I Form	अर्थ	II Form	III Form	Ing Form
Bet	शर्त लगाना	Bet	Bet	Betting
Burst	फटना	Burst	Burst	Bursting
Cast	फैंकना	Cast	Cast	Casting
Cut	काटना	Cut	Cut	Cutting
Cost	लागत आना⁄कीमत	Cost	Cost	Costing
Hit	चोट मारना	Hit	Hit	Hitting
Hurt	ज़ख्मी होना	Hurt	Hurt	Hurting
Let	देना	Let	Let	Letting
Put	रखना	Put	Put	Putting
Quit	छांड़ना	Quit	Quit	Quitting
Read	पढ़ना	Read	Read	Reading
Set	अस्त होना	Set	Ste	Setting
Spit	थूकना	Spit 🖌	Spit	Spitting
Spread	फैलना	Spread	Spread	Spreading
Sweat	पसीना आना	Sweat	Sweat	Sweating

निम्नलिखित Verb में तीनो from एक जैसी होती है।

CBSE:- 6th To 10th (B Grammar for All Competitive Exams

English By:- Shashank Tiwari (B.Sc., M.A. (English), B.Ed.)

Contact No. 9907651430

(15) Number (वचन):- Number केवल दो होते है। Singular (एक वचन) और Plural = (बहुवचन)

Singular Number:- When a noun shows only one person, place or thing the noun is said to be in singular number.

(जिस Noun से एक व्यक्ति, स्थान या वस्तु का बोध हो उसे Singular Number कहते है।)

Ex. Pen, Book, Boy, Ram etc.

Plural Number:- When a noun shows more than one person place or thing the noun is said to be in the plural number.

(जब Noun में एक से अधिक व्यक्तियों, स्थानों, ओर वस्तुओं, का बौध होता है तो उसे Plural Number कहा जाता है।)

Ex. Books, Pictures, Pencils, Fans, Boys, Men, Women etc.

Conversion of Number (वचन परिवर्तन

Singular से Plural केवल गिनने वाली संज्ञा (Countable Noun) का बनता है।

Rule:- 1. अधिकांशत:- Singular Number को Plural Number मैं परिवर्तित करने के लिये Singular word के आगे S जोड देते है।

	Singular	Plural	Singular	Plural
1.	boy	Boys	Question	Questions
2.	Girl	Girls	Problem	Problems
3.	Pen	Pens	Book	Books
4.	Table	Tables	House	Houses

Rule:- 2. जिन Noun के अंत में S, Ss, Sh, Ch, Z या x आता है उनको

	Plural में	परिवर्तित	करने	के '	लिये	Noun के	अंत	में	es	जोडते	है	जੈसे−	
--	------------	-----------	------	------	------	---------	-----	-----	----	-------	----	-------	--

Singular	Plural	Singular	Plural
Bus	Buses	Dish	Dishes
Fox	Foxes	Brush	Brushes
Class	Classes	Ass	Asses
Bush	Bushes	Bunch	Bunches
Match	Matches	Box	Boxes
Brach	Branches	Watch	Watches

CBSE:- 6 th To 10 th
Grammar for All Competitive I

English By:- Shashank Tiwari (B.Sc., M.A. (English), B.Ed.)

	जर	य श्री महाँकाल	Contact No. 9907651430
Kiss	Kisses	Quiz	Quizes
Rule:- जब किसी N	Noun के अंत मे	i Y आये ओर	Y से पहले कोई Consonant
आया हो तो	Y की जगह ies	कर देते है। जैर	ते
Singular	Plural		
Baby	Babies		*
Lady	Ladies		
Story	Stories		
City	Cities		
Duty	Duties		
Fly	Flies		
$\begin{array}{c} \text{Reply} \\ \hline \end{array}$	Rplies		
लाकन याद - ४ स प	-	ा आता ह ता उ	समें केवल S लगाते है जैसे-
Singular	Plural	\wedge	
Day	Days		
Key	Keys		
Play	Plays	A D	Y
Boy	Boys		
Rule-4 जिन Nou	n के अंत में C) आता है उनवे	र्ग भी अधिकांशतः es जोडते है।
जैसे–		2	
Singular	Plural	Singular	Plural
Buffalo	Buffaloes	Negro	Negroes
Potato	Patatoes	Hero	Heroes
Cargo	Cargoes	Mango	Mangoes
Exceptions:-			
Singular	Plural	Singular	Plural
Canto	Cantos	Memento	Mementos
Piano	Pianos	Photo	Photos
Dynamo	Dynamos Solos	Ratio	Ratios
Solo	50108	Quarto	Quartos
Rule No.5 जिन N	oun के अंत में	Oo, Io, Eo, य	ा Yo आता है उनके बाद केवल
S ही लगाते है	5 जैसे–		
Singular	Plural	Singular	Plural
Bamboo	Bamboos	Portfolio	Partfolios
CBSE:- 6 th To 10 th Grammar for All Comj	(B.Sc. ,	By:- Shashank Tiwa M.A. (English), B.J	a a
		10	

	11	ाय श्री महाँकाल	
			Contact No. 9907651430
Cuckoo Curio Cameo	Cuckoos Curios Cameos	Embryo Ratio	Embryos Ratios
Rule No.6 जिन No	oun के अंत मैं	Fe या F आता है	। उनमें Fe या F के स्थान पर
Ves लगाते है	जैसे–		
Singular Knife Wife Calf	Plural Knives Wifeves Claves		
Exception:-			
Singular Belief Chief Dwarf Grief Brief	Plural Beliefs Chiefs Dwarfs Griefs Briefs	Singular Proof Roof Hoof Gulf	Plural Proofs Roofs Hoofs Gulfs
	लिखित आठ N ls में परिवर्तन व		जनको Plural बनाने के लिये
Singular	Plural	Singular	Plural
Man	Men	Mouse	Mice
Women	Women	Louse	Lice
Foot	Feet	Goose	Geese
Tooth	Teeth	Dormouse	Dormice
Rule No. 8 कुछ No जैसे-	oun ऐसी है जिब	नको Plural बनाव	ने के लिये en या ne जोड़ते है
Singular	Plural		
Child	Children		
Ox Cow	Oxen Kine (cows))	
Rule No. 9 कुछ 1	Noun ऐसी है उ	जो Singular औ	र Plural में एक सी रहती है e. Sheen, Deer, Fish, Swine,
•		_	e, Sheep, Deer, Fish, Swine

Contact No. 9907651430

Hair, Dozen, Score, Hundred, Thousand, Pound, Kilogram, Series, Species, Means.

Rule:-10. Compound Noun को Plural बनाने के लिये मुख्य शब्द (Principal Word) में s जोडते है। जैसे-

Singular	Plural
Commander-In- Chief	Commanders-In-Chief
Son-in-law	Sons in law
Daughter in law	Daughters in law
Brother in law	Brothers in law
Maid servent	Maid serverts
Man of war	Men of War

Rule No.11 Letters (a,b,c,d,) Numerical figures, abbrevitions को Plural बनाने के लिये

Apostraphe's लगाते है जैसे-

a's, b's, r's, 5's, 3's 5 M.A.'s, 3 M.L.A.'s

Rule No. 12 कभी कभी Surnames के भी Plural बनाये जा सकते है जैसे-Miss, smiths, The missmiths or the misses smiths, mr. ray the rays.

Rule No. 13 Nouns with one meaning in singular and another is plural.

Singular	Plural
Abuse (दुरूपयोग)	Abuses (कुरीतियॉ)
Advice (राय, परामर्श)	Advices (सूचनाऐं)
Air (हवा)	Airs (दिखाबटी आचरण)
Alphabet (वर्णमाला)	Alphabets (भाषाऐं)
Compass (सीमा)	compasses (ज्यामिती का यंत्र)
Colour (रंग)	Colours (सेना का झंडा)
Custom (रिवाज)	Customs (आर्थात माल पर लगने वाली
	चुंगी)
Quarter (चौथाई भाग)	Quaters (छोटे मकान)

CBSE:- 6th To 10th

English By:- Shashank Tiwari (B.Sc., M.A. (English), B.Ed.)

Grammar for All Competitive Exams

Contact No. 9907651430

Pain (तकलीफ) Effect (प्रभाव) Force (शाक्ति) Good (अच्छा) Manner (तरीका) Number (संख्या) Premise (प्रस्तावना) Physic (दवा) Physic (दवा) Return (वापसी) Sand (बालू) Water (पानी) Wood (लकडी) Letter (पत्र) Ground (जमीन) Pains (प्रयत्न) Effects (सामान) Force (सेनाऐं) Goods (सामान, माल) Manners (व्यवहार) Numbers (कविता की मात्रायें) Premises (भवन, स्थान) Physics (भौतिकी विषय) Returns (हिसाब–किताब,लाभ) Sands (रेगिस्तान) Waters (समुद्र) Woods (जंगल) Letters (साहित्य, वर्णाक्षर) Grounds (कारण)

CBSE:- 6th To 10th (I Grammar for All Competitive Exams

English By:- Shashank Tiwari (B.Sc., M.A. (English), B.Ed.)

Contact No. 9907651430

Punctuation

Punctuation is the correct use of various stopes and marks in a sentence .

1. <u>Full stop (.)</u>

- (i) Full stop का वाक्य के अंत में प्रयोग होता है।
- (ii) Abbreviation (संक्षिप्त रूप) और Initials (सूक्ष्म हस्ताक्षर) को प्रकट करने के लिये होता है।

Ex. B.A., M.A., LL.B., R.D. Jain, etc.

2. <u>Capital Letters:-</u>

- प्रत्येक Proper noun अथवा Proper Adjective का पहला अक्षर Capital होता है। Ex. Rajesh, Ganga, French, etc.
- 2. पुस्तकों के नाम तथा राजनैतिक दलों के नाम Ex. The Ramayan, The Bible, The congress.
- ईश्वर तथा देवताओं के नाम God, Ram, etc.
- दिन, महीना, त्यौहारों के नाम
 Ex. Sunday, Monday, Diwali, Holi, etc.
- 5. पद्वियाः-Khan, Rai Sahab, our President.
- 6. किसी कविता की प्रत्येक लाईन का पहला अक्षर Capital होता है।
- 7. शहर, देश, व राज्य के नाम– Pune, Gwalior, Indore, India, Madhya Pradesh etc.
- पत्रों में

CBSE:- 6th To 10th

English By:- Shashank Tiwari (B.Sc., M.A. (English), B.Ed.)

Grammar for All Competitive Exams

	जय श्री महाँकाल Contact No. 9907651430			
9.	Dear sir, Dear father सड़क भवनो के नाम			
	The Taj, Mahal, The red fort, Naya Bazar, Highway etc.			
10.	भौगोलिक नाम, जातियों के नाम, राष्ट्रीयता, भाषाऐं-			
	Ex. Hindi, the British, French, English, etc.			
(3) 1.	Comma (,) शब्दों के युग्मों को अलग करने के लिये			
(ii)	Ex. 1- He is a good, clever and honest man. 2- Ram, Shyam and Sita, are going. Yes, No, Sir, Madam के बाद comma लगता है। जैसे			
	 Yes, I am going. No, she can not go. Sir. 			
(iv)	Question tag के पहिले जो statement हो उसके बाद comma लगाते है।			
(v)	Ex. She is beautiful, Isn't she Direct Narration में Reporting verb के बाद comma लगाते है।			
(vi)	Ex. Ram said, "I am going" Address लिखते समय House No. Street या अन्य संदर्भ को अलग स्पष्ट			
	करने हेतु Comma लगाया जाता है। जैसे-			
	(a) 129, South West Block, 67/A, Tilak Nagar, Gwalior			
(4) Semi-colon(;)				
Co- ordinate clause को प्रकट करते समय Semi colon का Use करते है। He was a rich, kindman; we all praised him.				
5.	Colon (:) Colon का प्रयोग किसी उदाहरण या सूची को शुरू करने हेतु			
	किया जाता है जैसे– (a) The three committees are as follows finance, Administration and			
2.	sports. किसी शब्द या noun के बाद उसकी Defination या उसके description दिया			
	जाने पर			
	Noun: Name of any person or thing.			
CBSE:- 6th To 10thEnglish By:- Shashank Tiwari(B.Sc., M.A. (English), B.Ed.)M.P. Board:- 9th To 12th				
Grammar for All Competitive Exams				

Peacock:- A large beautiful bird with blue neck and colourful feathers. 2. समय लिखते समय Hours एवं Minutes के बीच Colon का प्रयेग किया जाता है। जैसे–

> 10:30 A.M. 3:45 P.M.

Dash (-):- Dash का Use उदाहरण देते समय अथवा Quotation प्रारंभ करते 6. समय Colon के साथ किया जाता है। Studies Serve for delight, for ornament and ability" **Bacon Says:-**

- Hypen (-) Dash से छोटी लाईन को Hypen कहते है। 7.
- वाक्य का अंतिम शब्द पहली पंक्ति में यदि पूरा नहीं आ पाता है, एवं दूसरी 1. पंक्ति में पूरा किया जाये तो पहली पंक्ति में अपूर्ण शब्द के बाद Hypen लगाया जाता है। जैसे-

Ram was not pre-Sent yesterday in his shop.

Twenty -One से Ninety Nine तक के Compound number लिखिते समय 2. निम्न प्रकार से Hyphen लगाया जाता है, जैसे-

Thirty Nine Feet, Thirty Seven Miles.

बहुत से Compound एवं Complex words के भागों को अलग अलग सा 3. दिखाया जाता है एवं उनके बीच का Hyphen का प्रयोग किया जाता है। जैसे–

Anti- Government Ex. Wife

Ex. President Pre- Plarmed

- Inverted Commas (" "):- Inverted commas को Quotation marks भी कहा 8. जाता है। ये Single ('.....') भी प्रयोग में आते है एवं Double ("....") भी।
- Inverted Commas का प्रयोग Direct Narration में Reported Speech को 9. बंद करने के लिएे निम्न प्रकार से किया जाता है। जैसे-
 - He said, "Where do you live" a.

English By:- Shashank Tiwari CBSE:- 6th To 10th (B.Sc., M.A. (English), B.Ed.)

Contact No. 9907651430

b. She said to me, " I am Going to Market"

2. किसी वचन (Quotation) को भी inverted commas में बंद किया जाता है जैसे-

- a. Shakerpeare say, "Sweet are the uses of adversity"
- b. Ram says," Honesty is the best policy.
- 3. कई बार वाक्य में प्रयुक्त कुछ Pharases या Word को Inverted Commas द्वारा बंद किया जाता है। जिसका उद्देश्य ऐसे word या Phrases को अलग से दिखाना या उन पर विशेष ध्यान होता है जैसे

A. The word' Nature' is also used to mean the aptitude of person.

- B. Many persons were jailed under 'Pota' in Tamilnadu.
- 9. Apostrophe ('):-
- 1- इस चिन्हा का प्रयोग किसी शब्द में से अक्षरो को लोप होने को दर्शाने के लिये किया जाता है।

Ex. You can't = you can not.

- Noun को possessive बनाने के लिये भी apostrophe ('s) का प्रयोग करते है इनका प्रयोग सामान्यतः Living Noun में करते है। Ex. The girl's leg.
- 10. Question mark (?) :- यह चिन्ह प्रश्नवाचक वाक्यों में लगाते है।

Ex. A. Do you cook food?

B. Where do you live?

- 1. Mark of Exclamation (!):- ऐसे sentences clause, phrase, या Single word जो अति आश्चर्य अति दुख, अति प्रसन्नता, आदेश, प्रशंसा, या कामना का भाव प्रकट करते है जैसे-
 - A. Hurrah ! We have won the match
 - B. What a beautiful bird it is !
 - C. Alas! I have roined
 - D. Ohh! She is no more.

List of some commonly known verbs.

Contact No. 9907651430

The Sentences

Sentences: A Group of words which makes complete sense, is called a sentence.

Kinds of Sentence

There are five types of sentences.

A sentence the makes a statement or assertion is called assertive or declarative

- Assertive Sentence:- ऐसे वाक्य जिनमें कुछ कथन किया गया हों, Assentive कहलाते है। ये दो प्रकार के होते है। (A sentence that makes a statement or assertion is called assertive or declarative)
- A. Affirmative Sentence:- ऐसे वाक्य जो Negative नहीं है।

Affirmative Sentence कहलाते है।

जैसे- 1. She comes daily. 2. I teach her. 3. He goes etc.

B. Negative Sentence:- ऐसे वाक्य जो किसी कार्य के न होने की सूचना देते है जैसे-

1. I am not going today 2. He does not go.

- Interrogative Sentence:- एसे वाक्य जिनमें कोई प्रश्न पूछा जाता है Interrogative Sentence कहलाते है (A sentence that asks a question is called an interrogative Sentence.) जैसे-
 - What is your name?
 Where are you going?
- 3. Imperative Sentence:- ऐसे वाक्य होते है जिनमें आदेश (Order), निर्देश (Direction, Command) प्रार्थना, (Requst), सुझाव (Suggestion), सलाह (Advice) का भाव निहित रहता है (A Sentence That express a command, request & order are called an impertive sentence) जैसे
 - a. Shut the door. b. Be Quiet

Contact No. 9907651430

- c. Go away from here d. forgive us etc.
- 4. <u>Exclamatory Sentence</u>: ऐसे वाक्य होते है जिसमें सुख, दुख, दया, क्रोध, आश्चर्य, शावासी आदि किसी भाव का बोध होता है। (A Sentence that express storng feelings is called an exclamatory sentence.) जैसे-
 - 1. Hurran! we have won the match.
 - 2. Oh! She died so young. 3. How shameful!
- 5. Optative Sentence:- ऐसे वाक्य होते है जिनसे इच्छा या आर्शीवाद का भाव प्रकट होता है जैसे ' Optative Sentence कहलाते है जैसे-
- a. Good bless you (आर्शीवाद)
- b. May you live long. (आर्शीवाद)
- c. May you live happy etc. (तुम दीर्घ जीवी हो।
- d. Would that I were the Principal. (कक्षा में प्रधानाचार्य होता है (इच्छा)

English By:- Shashank Tiwari (B.Sc., M.A. (English), B.Ed.)

Contact No. 9907651430

Parts of Speech

When we want to learn any language, we need to learn the grammar of that language, whatever words/sentences we speak, they are called a speech. Now it becomes necessary to know how speech is composed. What are the contents of speech? What are the parts of speech? It is primary necessity to know about parts of speech and learn their role in sentence/speech making.

Definition - Speech consists of sentences and sentences are composed of words. We can divide words into different classes which are called parts of speech according to their use.

Kinds

There are eight of speech. They are as follows:

- 1. Noun 2. Pronoun
- 3. Adjective 4. Verb
- 5. Adverb 6. Proposition
- 7. Conjunction 8. Interjection
- <u>Noun (संज्ञा):-</u> A Noun is the name of a person, place or thing. (किसी, व्यक्ति, स्थान, वस्तु, अथवा गुण के नाम को संज्ञा कहते है।) जैसे-Ram, Delhi, City, Book,

<u>Kinds of Noun</u>

- Proper Noun (व्यक्ति वाचक संज्ञा):- A proper noun is the name of a particular person, place or thing. जैसे-Ram Singh, Monday, Sunday, The Tajmahal, etc. Proper Noun. हमेशा Capital letter से शुरू होता है।
- <u>Common Noun (जातिवाचक):-</u> A Common Noun is a word used for every person or thing of the same kind (जातिवाचक संज्ञा वह शब्द है, जो एक ही जाति की प्रत्येक वस्तु या मनुष्य के लिये उपयोग में लाया जाता है। जैसे-Bird, River, Pen, City, Boy, Girl etc.

- 3. <u>Collective Noun (समूहवाचक संज्ञा):-</u>A collective noun is the name of a group of person objects or things of the same kind as whole. (Collective Noun) वह शब्द है जो एक ही जाति के बहुत सी वस्तुओं को एक साथ एक नाम लेकर सूचित करने के लिये काम आता है जैसे- Class, Police, Army, Family, etc.
- 4. <u>Material Noun (धातुवाचक संज्ञा):-</u> A material noun is a word which denotes matter or substance of which things are made. (वह शब्द जो पदार्थ आदि का नाम बताऐं, जिनसें वस्तुऐं, बनी होती है जैसे)-Iron, Gold, Silver, Water, Milk, Mud, etc.
- 5. <u>Abstract Noun (भाववाचक संज्ञा)</u>:- Abstract noun is the name of a quality, state of action. (वह शब्द जो गुण, दशा या कार्य दर्शाता है) जैसे-Honesty, truth, poverty, childhood, boyhood, etc.
- Pronoun (सर्वनाम):- A pronoun is a word that we use instead of a noun. (Noun के स्थान पर जिस शब्द का प्रयोग किया जाता है उसे Pronoun कहते है।

Kinds of pronoun

- 1. Personal Pronoun:- He, She, It, I, We, They, You, Her, His, Their,
- 2. Possessive Pronoun:- Mine, ours, yours, hers,
- 3. Reflexive or Emphatic Pronoun:- My self, himself, our self, herself,
- 4. Demonstrative Pronoun:- This that, these, those, such, same,
- 5. Indefinite Pronoun:- Name, Some, Any, All, Many other both.
- 6. Distributive Pronoun:- Each, either, neither,
- 7. Reciprocal Pronoun:- Each other, one another,
- 8. Relative Pronoun:- Who Where, Whom, That
- 9. Interrogative Pronoun:- Who? Which? What? Whose? Whom?

10. Exclamatory Pronoun:- What!

 <u>Adjective (विशेषण):-</u> An Adjective is a word use to qualify a noun or pronoun (वह शब्द जो किसी Noun या Pronoun की विशेषता बताता है, उसे Adjective कहते है। जैसे-

<u>Red</u> flower, <u>My</u> Pen, <u>Which</u> Book, <u>That</u> Book, <u>Two</u> Pencils, <u>Many</u> Friends, <u>Enough</u> rice, <u>little</u> food, <u>Each</u> boy, <u>Neither</u> village, <u>either</u> book etc. (Note:- Underline किये गये Word Adjective है।

4. <u>Verb (क्रिया):-</u> A verb is a word used to say something about some person, place or thing. अर्थात् Verb वह शब्द है जो किसी व्यक्ति, स्थान या वस्तु के संबंध में कुछ बताते हुऐ काम के करने या होने को प्रकट करें। सीधे शब्दों में, जिस शब्द से कर्ता (Subject) के काम का करना या होना प्रकट हो उसे क्रिया (Verb) कहते हैं, जैसे:-

(1) He writes a letter. (2) Mohan came yesterday.

(3) Rama works hard. (4) They played well.

ऊपर के वाक्यों में write (लिखता है), Came (आया), works (काम करता है), Played (खेले) verbs है जिनसे काम का होना या करना प्रकट होता है।

पहचानः- (1) हिन्दी अनुवाद वाले वाक्य में जो शब्द अंत में आए वह Verb होता है;-

जैसेः- He writes a letter का हिन्दी अनुवाद 'वह पत्र लिखता है' है और इसके अंत में 'लिखता है' आया है अतः Writes शब्द Verb होगा।

(2) साधारणतः कर्ता के साथ 'क्या करता है', 'ने क्या किया', 'क्या करेगा', को क्या हुआ, आदि लगाने से जो उत्तर आएगा वह Verb होगा; जैसे:-

(i) She cleans the teeth में 'वह क्या करती है? प्रश्न करने से उत्तर आऐगा 'साफ करती है', अतः Clean शब्द Verb होगा।

Kinds of verb

1. <u>**Transitive verb**</u>:- Do, eat, see, read etc.

CBSE:- 6th To 10thEnglish By:- Shashank Tiwari(B.Sc., M.A. (English), B.Ed.)Grammar for All Competitive Exams

Contact No. 9907651430

2. <u>Intransitive verb:-</u> sleep, jump, go

3. <u>Auriliary verbs:-</u> Do, does, has, have, can, cloud, should etc.
Ex. 1. I take a pen.
3. He can play criclet.
4. She is a doctor.

5. Adverb (क्रिया विशेषण):-

<u>Definition:-</u> An adverb is a word that modifies anything except Noun pronoun and Interjection, अर्थात् Adverb वह शब्द है जो Noun, Pronoun और Interjection को छोड़कर बाकी सभी Part of speech की विशेषता प्रकट करता है। उदाहरण के लिए निम्न वाक्यों को देखिए–

- (i) He speaks <u>gently</u>. (ii) She is a <u>very</u> good player.
- (iii) Rama runs <u>very</u> fast.
- (iv) The plane flew just over my head.

ऊपर दिये गऐ वाक्यों में <u>underlined</u> word Adverb हैं जिनकी व्याख्या निम्न प्रकार है–

- (i) **पहले वाक्य में** 'gently' Adverb है जो 'speaks' (Verb) को Modify विशेषता बताना करता है।
- (ii) दूसरे वाक्य में 'very' Adverb है जो 'good' (Adjective) को Modify करता है।
- (iii) तीसरे वाक्य में 'very' Adverb है जो 'fast (Adverb) को Modify करता है।
- (iv) **चौथे वाक्य में** 'Just' Adverb है जो 'over' (Preposition) की विशेषता बताता है।
- 6. <u>Preposition (संबंध-सूचक अव्यव):-</u> Preposition is a word placed before a noun or pronoun to show its relation with other noun or pronoun. (जो शब्द किसी Noun या Pronoun के पहले आकर बताता है कि वाक्य में Noun या Pronoun का अन्य शब्दों से क्या संबंध है। उसे preposition कहते है।

Contact No. 9907651430

Note:- जिस Noun/Pronoun से पूर्व Preposition प्रयुक्त हुआ है वह Nonu / Pronoun उस Preposition का Object कहलाता है। Ex. At, In, On, Of, For, Info, with, By etc.

- 7. <u>Conjunction (समुच्चय बोधक अत्यव):-</u> A Conjunction is a word that joins words or sentence together. (Conjunction ऐसा शब्द है, जो शब्दों या वाक्यों को आपस में जोड़ता है इसे Sentence Linker भी कहा जाता है।
 - Ex. He is honest and she is intelligent.Two and two make four,He ran fast but missed the train.
- 8. Interjection (विस्मयादि बोधक अव्यव):- An interjection is a word which shows some or unexpected feeling of the heart. (Interjection वह शब्द है जो किसी आकस्मिक भाव को प्रकट करता है। जैसे- Ah!, oh!, alos!, hurrah!, bravo! etc.

CBSE:- 6th To 10th (I Grammar for All Competitive Exams

English By:- Shashank Tiwari (B.Sc., M.A. (English), B.Ed.)

Contact No. 9907651430

Article

'A', 'AN', 'THE,' Articles कहलाते है। Modern Grammar के अनुसार Articles एक प्रकार के Determiners है A/An को Indefinite तथा 'The' को Definite articles कहते है।

Articles						
(A) (B)						
Indefinite- A/An Definite- the						
<u>Use of A:-</u> Singular & Countable noun में A लगता है। एवं व्यंजन में 'A' लगता है						
	AC					
(हिन्दी के व्यंजन के हिसाब से)						
A boy, A Mango, A cow, A c	log, a	chair, a pen etc.				
1. कुछ "verbs" के साथ "a" लगेगा।						
Tell a lie, make a noise, for a walk.						
2. कुछ शब्दों के साथ 'a'' लगेगा।						
Such a good chance, a littel, a	few, i	in a hurry.				
		*				
<u>Use of 'An' :-</u>	2	· · · · · · · · · · · · · · · · · · ·				
1. इसका use भी Singular & countable noun में होता है। एवं स्वर में An						
लगता है। (हिन्दी के स्वर के हिसाब से)						
2. उन Consonant से आरंभ होने वाले सूक्ष्म शब्दों (Abbreviations) से पूर्व						
जिनका उच्चारण के Vowel समान हो						
An M.A., an S.D.O., An M.L.A, An M.A., An N.C.C., An LL.B, An,						
F.I.K. etc.						
Correct use of A/An						
A 1. A House	1.	An An Hour				
2. A historical fair	1. 2.	An hourly meeting				
3. A Humble person	2. 3.	An hour's day break				
4. A Husband	4.	An honour				
5. A Heinous crime	5.	An honorary post.				

English By:- Shashank Tiwari (B.Sc., M.A. (English), B.Ed.)

CBSE:- 6th To 10th (B Grammar for All Competitive Exams

Contact No. 9907651430

- 6. A Young man
- 7. A Ewe
- 8. A University
- 9. A Unity
- 10. A Union
- 11. A Eulogy.
- 12. A one Rupee note
- 13. A One eyed man
- 14. A Uniform
- 15. A Useful book
- 16. A Unique decision
- 17. A united front
- 18. A Unified Plan
- 19. A year
- 20. A forest officer
- 21. A Member of parliment

- 6. An honorable person
- 7. An honest man
- 8. An heir
- 9. An F.O.
- 10. An M.P./M.L.S.
- 11. An IAS/IPS/IIO
- 12. An SP/SDO
- 13. An M.A./ M.S.C./ M.com
- 14. An RTS/RTC/TO
- 15. An RC worker

Use of ''The'

The का प्रयोग कुछ विशेष वस्तुओं अथवा व्यक्तियों में किया जाता है।

"The points out some particular person or thing.

- 1. सूर्य, चन्द्रमा, आकाश, पृथ्वी के पहिले The लगेगा। The Sun, The Moon, The Sky, The Earth, The world.
- चारो दिशाओं में The लगेगा।
 The North, The East, The South, The West,
- किसी भी प्रसिद्ध पहाड़, पुस्तक, झील, नदी, ईमारत, सागर के नाम के पहिले The लगेगा।

The Geeta, The Ramayana, The Taj Mahal, The Red fort, the Ganges, The Yamuna, The Himalays,

- 4. किसी भी पद (Post) में the लगेगा। The Principal, The Clerk, The President, The Prime Minister.
- 5. **Before, Names of Musical Instruments** the guitar, the bell, the flute, the horn, the gong,

6. The door, in the lane, on the road, the way the window, किसी भी भाषा (Language) में The नहीं लगेगा। मगर भाषा से संबंधित 7. लोगों में The लगेगा। The Hindus, The Muslims, The French, The English. वाक्य में Relative Pronoun होने पर Noun के पहिले the लगाते है 8. This is the boy who comes daily. 1. 2. This is the girl who does not read daily. Superlative degree के पहिले The लगता है। 9. All के बाद Noun होने पर the लगता है। Whole के पहिले The लगता है 10. जैसे– All the students, the whole matter, the whole India. समाचार पत्रों, रैल, तथा संगठन के नाम के पहिले the लगता है जैसे:-11. The Dainik Bhaskar, The Taj Express, The longress सुबह, शाम, दोपहर, रात के पहले in होने पर the लगेगा। 12. In the morning, In the evening, in the night. मुख्य ऐतिहासिक घटनाओं तथा तिथियों के पूर्व the लगता है जैसे-13. The, Independence day, The Republic day, The Second world war, The Teacher day, जब एकवचन की संज्ञा अपनी पूरी जाति का बोध कराती है तो उसके पहिले 14. the लगेगा। (When a singular noun is used to indicate a whole class.) Ex. The cow is a pet animal. The snake is poisonous.

Contact No. 9907651430

- 15. शरीर के अंगों (Parts of body) के पहिले the लगता है जैसे:-The hand, the ear, the head, the nose.
- 16. यदि किसी adjective को Proper noun के बाद लगाते है तो उस adjective के पहले the लगता है जैसे:-Ashoka the great, Tansen the great singer.
- 17. किसी अविष्कार (Invention) के पहिले the लगाते है जैसे:- The Radio, The Television etc.
- 18. Armed forces तथा कानून लागू करने वाले नामों के पहले the लगता है जैसे:-

The police, the air force, the navy, the army,

- 19. Ordinal number से पहिले the 4^{th} the 8^{th} etc.
- 20. किसी Noun का वर्णन बार बार होने पर पहली बार छोडकर the का प्रयोग करते है। (Before a noun when it is repeated and it has been used once,) जैसे-

There was a king. The King was very great the king had a queen. The queen was very beautiful. The queen loved the king very much.

21. Before office/cinema/theater/picture/circus/station/bus stop.Ex. 1. He is at the office.2. I am going to the cinema/theater

Special Rules

 साधारण देशों के नाम के पहिले Article नहीं आता है। पर इन देशों के नाम से पहले The अवश्य आता है। जैसे-

The U.S.A. The U.K. the sudan, the netherlands.

2. The का प्रयोग पर्वत श्रेणियाँ (Series of mountains) के नाम के पहले होता है।

Contact No. 9907651430

जैसे– The Himalayas, The Alps, The Vindhyas, The Eastern ghats. लेकिन Peaks of mountain (पर्वत की चोटियों) के नाम के पहले The प्रयोग नहीं होता है। जैसे– 1.The Mount Everest. (×) Mount Everest. (✓) 2. The Mount Abu. (×) Mount Abu. (✓)

- 3. The का प्रयोग धार्मिक ग्रन्थों (Religious Books) के नाम के पहले होता है। जैसे– 1. The Geeta, The Mahabharat, The Ramayana, लेकिन धार्मिक ग्रन्थों के नाम के पहले लेखक (Author) के नाम का प्रयोग होने पर धार्मिक ग्रन्थों के नाम के पहले The का प्रयोग नहीं होता है। Valmiki's Ramayana, (✓) Valmiki's the Ramayana (×) लेकिन– The Ramayana of Valmiki (✓)
- 4. The का प्रयोग दिशाओं (Directions) के नाम के पहले होता है। जैसे-The East, The West, The North, The South, The North-East, The South West, लेकिन दिशाओं के नाम से किसी स्थान विशेष का नाम स्टार्ट हो, तो स्थान विशेष के नाम से पहले The का प्रयोग नहीं होता है, जैसे-The West Bengal (×) West Bengal (√)
- 5. The का प्रयोग Superlative degree के पहले होता है। जैसे-The tallest man (✓)A tallest man (×)
- Most का प्रयोग Very (बहुत) के अर्थ में होने पर इसके पहले A का प्रयोग किया जाता है, जैसे-

This is a most useful river. (Most-बहुत)

(ii) Most का प्रयोग 'अधिकांश' के अर्थ में होने पर इसके पहले Articles
 (a/an/the) का प्रयोग नहीं होता है, जैसे-

Most of the students are laborious अधिकांश छात्रगण परिश्रमी है।

Contact No. 9907651430

8. दो या दो से अधिक व्यक्तियों का नाम एक ही जैसा हो और उनमें से किसी एक को different (भिन्न) दिखाना हो, तो भिन्न दिखाये जाने वाले व्यक्ति के नाम के पहले the प्रयोग होता है, जैसे-

There are two Mohans in the class, but I like the Mohan who is absent.

Note:-यदि कोई शब्द Vowel से शुरू होता है तो उसके पहिले 'the' लगाते समय the का उच्चारण ''दि'' होता है मगर consonant से प्रारंभ होने वाले शब्द के पहिले the लगाते समय ''the'' का उच्चारण ''द'' होता है।

Ommision of "The"

- 1. व्यक्ति, देश, शहर, बाजार के नाम के पहिल the नहीं लगता है।
- तथ्य, पदार्थ, भोजन तथा खेल-कूद के नामों के पहले Article का प्रयोग नहीं होता है जैसे-The play football/ tennis/ cricket When do you have lunch.
- 3. बीमारियों/पर्वो/ऋतुओं के नाम के पहले Article नहीं आता है। जैसे-
- 1. She had an attake of chloera,/Fever/ful/fox/
- 2. An the friends are meeting at christmas.
- 3. He goes to Simla in spring and stays at home in wirter.
- 4. जब Noun का प्रयोग जोड़े (Pair) में होते है तो इनके पहले Article नहीं आता है जैसे– Father and son, husban and wife, brother and sister, arm in arm hand to hand etc.

English By:- Shashank Tiwari (B.Sc., M.A. (English), B.Ed.)

Contact No. 9907651430

Pronoun - 'It'

'It' का प्रयोग निम्न के लिये होता है।

For thing without life (निर्जीव वस्तूओं के लिए) (1)(a) Here is your pen. Please take it. For Animals (पशुओं के लिए) (2)(a) He has a cat. It is very beautiful (b) I have a dog. It is very faithful For young child (यदि उनमें male-female का अंतर न करना हो) (3) (a) When he saw the child, it was playing. (b) The baby has spoiled its dress. किसी Noun या Pronoun को महत्व देने हेतु 'It' का प्रयोग निम्न प्रकार (4) किया जाता है। (a) It is you, who can solve this problem. (b) It was I, who called you. (c) It was at Simla where the agreement was signed. (d) It is the place where he was murdered. एक अनिश्चित कर्ता (Indefinite Nominative) के रूप में 'It' का प्रयोग निम्न (5) प्रकार से होता है। (a) It rains. (b) It snows. (d) It blows. (c) It thunders. समय, मौसम के संदर्भ में 'It' का प्रयोग निम्न प्रकार होता ह। (6)(a) It is 7 O'clock. (b) It is fine. (c) It is winter. (d) It is summer. Exclamatory वाक्य में It का प्रयोग निम्न प्रकार से किया जाता है। (7)(a) What is beautiful bird it is! (b) What a large building it is! It का प्रयोग निम्न प्रकार के वाक्यों में में भी किया जाता है। (8) (a) It is easy to find faults with others. (b) It is confirm that he is wrong. (c) It is doubtful whether she will join here. (d) It is uncertain that she will come. (e) He is telling what is not true : as he knows it. (f) He deserved the award, as we knew it. (g) I think it is wrong to travel without proper ticket. (h) I consider that it is pity to waste time. It को Impersonal Pronoun भी कहा जाता है।

Contact No. 9907651430

'It' and 'This

'This' वाक्य में कर्ता के रूप में कार्य करता है। इसका प्रयोग किसी वस्तु/व्यक्ति के नाम बताने, पहचान कराने वं प्रगाढता प्रकट करने हेतु किया जाता है। जैसेः

(a) This is my friend.

- (c) This is All India Radio.
- (e) This is 2345714.

(b) This is a cat.(d) This is my brother.

(f) This is BBC/Voice of America.

जबकि It का प्रयोग समय, मौसम आदि हेतु किया जाता है या विशेष structure में जैसा ऊपर बताया गया है वहां किया जाता है जैसे :

(a) It is 7 o'clock.

(b) It is very cold today.

(e) It is winter.

(c) It is morning.(e) It is raining.

(f) It is 7:30 by my watch.

Rule 7

(A) That का प्रयोग living एवं non living, nouns के लिये, singular एवं plural दोनों nouns के साथ होता है। जैसे :

- (a) I have lost the book that you gave me
- (b) I haven't read the magazine that the teacher suggested to me.

(c) Uneasy lies the head that wears a crown

- (B) That से पूर्व कोई preposition नहीं लगा। जाता है। यदि preposition लगाने की आवश्यकता हो तो वह वाक्य के अंत में लगता है। जैसे :
 - (a) We know the hotel that she lives in.
 - (b) This is the lady that I told you about
 - (c) I understand the point that you are hinting at
 - (d) This is the house that I told you about

Superlative degree के बाद that का प्रयोग who या which की अपेक्षा अधिक उचित माना जाता है। जैसेः

(a) He is the most eloquent speaker that I have ever heard.

(b) Patel was the greatest man that India produced.

(C) निम्न शब्दों के साथ 'that' का प्रयोग किया जाता है:

all, any, anybody, anything, much, nothing, little, somebody, no one, none the same + noun, the only + noun etc

- (a) All the glitters is not gold
- (b) There was none that didn't support the cause.

	English By:- Shashank Tiwari
CBSE:- 6 th To 10 th	(B.Sc., M.A. (English), B.Ed.)
Grammar for All Competitive	Exams

Contact No. 9907651430

<u>Tense</u>

Tense शब्द का उद्भव Latin शब्द tempus, means, time से हुआ है। Tense एवं Time अलग–अलग concept हैं। time एक natural concept है जबकि Tense अंग्रेजी अध्ययन हेतु Grammatical Concept है। Tense का संबंध English Grammar से है।

What is Tense?

Tense is that form of a verb which shows not only the time of an action but also the state of an action or event.

Chart of Pronoun

वाक्य बनाने से पहले इस महत्वपूर्ण चार्ट को समझना अति आवश्यक है।

Nominative Case	Possessive Case (अपना-अपनी)	Objective Case	Reflexive Pronoun (स्वयं/खुद)
He	his	him	himself
She	her	her	herself
It	its	it	itself
Ι	my	me	myself
We	our	us	ourselves
They	their	them	themselves
You	your	you	yourself /yourselves

Note-

Possessive (अपना-अपनी) का प्रयोग object के पहले तथा Reflexive Pronoun (स्वयं) का प्रयोग object के बाद होता है।

Example-

1. वह अपनी किताबे लेती है।

She takes her books.

वह स्वयं लिखता है।

He writes himself.

Tense

Tense तीन प्रकार के होते हैं।

English By:- Shashank Tiwari (B.Sc., M.A. (English), B.Ed.)

CBSE:- 6th To 10th (B.S Grammar for All Competitive Exams

Contact No. 9907651430

- वर्तमान काल Present Tense पहचान है। 1.
- भूतकाल Past Tense –पहचान था, थी, थे। 2.
- भविष्यकाल Future Tense पहचान गा.गी.गे.। 3. प्रत्येक Tense के चार भाग होते हैं। (1) Indefinite/ Simple (2) Continuous
 - (3) Perfect (4) Perfect Continuous

Present Indefinite Tense-

पहिचान (identification) - ता है, ती है, ते है। तीन मुख्य बातें (three main points)

- is/am/are नहीं लगेगा 1.
- क्रिया (verb) की Ist form लगेगी। 2.

ये वाक्य आदत (habit) को प्रकट करते है। 3.

Note-

- साधारण वाक्य बनाते समय सहायक क्रिया H.V. का प्रयोग नहीं करते है। 1.
- Do एवं does present simple tense की Helping verb है जिनका प्रयोग 2. Interrogative एवं Negative वाक्य बनाते समय होता है।
- साधारण वाक्य बनाते समय verb में s या es लगाया जाता है। (Singular 3. subject होने पर)
- जब वाक्य में do/does का प्रयोग होता है तो verb में s एवं es का प्रयोग 4. नहीं होता है।
- He, She, It, this, that & singular (एकवचन) में does का प्रयोग होता है एवं 5. I, we, they, you & plural (बहुवचन में Do का प्रयोग होता है)

वाक्य बनाने का तरीका (method of making sentences)

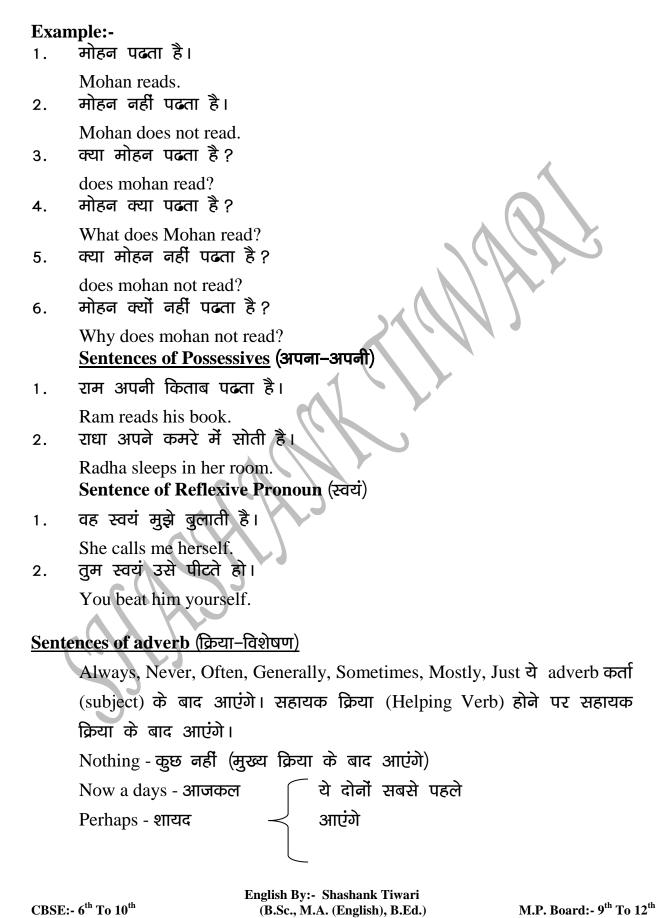
Aff. $S + V 1st + (s \ esc equation s) + object$ Neg. S + do not/does not + V1 + objectInt. I (क्या) Do/does + S + V1 + objectInt II Q.w. + do/does+s.+ V1+object Int. Neg. Do/does + S + not + V1 + objectQ.w. + Do/does + S + not + V1 + O

English By:- Shashank Tiwari CBSE:- 6th To 10th (B.Sc., M.A. (English), B.Ed.)

M.P. Board:- 9th To 12th

Grammar for All Competitive Exams

Contact No. 9907651430



35

Grammar for All Competitive Exams

जय श्री महाँकाल Contact No. 9907651430 में हमेशा पढता हूं। 1 I always read. वह शराब कभी नहीं पीता है। 2. He never drinks wine. वह अक्सर झूठ बोलता है। 3. He often tells a lie. वह कभी-कभी मेरे घर आती है। 4. She sometimes comes to my home. एक से अधिक कियाओं को जोडने का नियम – वाक्य में एक से अधिक क्रियाऐं होने पर क्रियाओं को 'to' से जोडते हैं और जो क्रिया हिन्दी के वाक्य में बाद में है अंग्रेजी के वाक्य में पहले आयेगी। s अथवा es एकवचन में अंग्रेजी वाक्य में पहले वाली क्रिया में लगेगा। मैं पढना चाहता हूँ 1. I want to read. राम और श्याम ग्वालियर आना चाहते हैं। 2. Ram and Shyam wants to come to Gwalior. Note-कितना, कितनी, कौन सा, किसके साथ जो Noun/Preposition है वह उसी के साथ पहले आयेगा। जैसे-कितने पेन How many pens कितनी शक्कर How much sugar Which pen कौन सा पेन किस कक्षा में In which class किसके साथ with whom Note- who का नियम Who (कौन) के वाक्य में do/does नहीं लगेगा। Who के बाद क्रिया s/es के साथ लगेगी। Negative Sentences में do not/does not लगेगा। तुम्हें अंग्रेजी कौन पढाता है। 1. Who teaches you english? उसे कौन नहीं जानता है ? 2. Who does not know him?

<u>Use of present indefinite in various situations</u>

सर्वकालिक सत्य (Eternal Truth) एवं घटनाओं हेतू-1. 1. The sun rises in the east. 2. Birds fly. The earth revolves round the sun. 3. 4. The sun sets in the west. प्रतिदिन सामान्य रूप से किये जाने वाले कार्यों के लिये-2. 1. I get up early in the morning. 2. My mother goes to temple everday. किसी planned future action हेतु भी present indefinite का प्रयोग किया 3. जाता है। Our college opens in the Month of July. 1. 2. He reaches here tomorrow. 3. We leave America at 10:30 next morning. Mr. Sharma retires on 31st December. 4. Whenever एवं when के साथ simple present का प्रयोग किया जाता है। 4. जੈसे – Whenever it rains, the roof leaks. 1. When he comes here, he brings fruits. 2. Whenever he comes, he stays here for a day 3. जब main verb future में हो तो conditional sentences में if, till, as 5. soon as, when, unless, before, until, even if, in case, as के बाद present Indefinite का प्रयोग किया जाता है। जैसे We shall wait till she arrives. 1. 2. I shall not go there even if it rains. 3. I shall go to market, if it rains. I shall go to Jaipur in case she asks one. 4. We shall move as soon as the taxi arrives. 5. I shall start my work as her comes. 6. 7. Unless he works hard, he will not pass. 9. I shall wait untill it strikes seven. When he comes, I shall give him a gift. 10. Before he comes, I shall finish my work. **English By:- Shashank Tiwari** CBSE:- 6th To 10th M.P. Board: - 9th To 12th (B.Sc., M.A. (English), B.Ed.) **Grammar for All Competitive Exams** 37

जय श्री महाँकाल Contact No. 9907651430 Quotation एवं किसी के कथन को simple present में लिखा जाता है। 6. जैसे– Our teacher says "The sun rises in the East" 11. 12. Shakespeare says, "Neither a borrower nor a lender be". Ram says, "Birds fly and fish swim" 13. पहिचान - है, हूं, हो, होता हो, होती हो, इन वाक्यों में मुख्य क्रिया नही 7. होती है। S + is/am/are लगेगा। Example-वे आज बहुत नाराज है। 1. They are very angry today. रमेश आज खुश नहीं है। 2. Rames is not happy today. Note- Emphatic Sentences (Present) पहिचान – तो है, तो हुं आदि केवल साधारण वाक्य होगी 🦳 S + do/does + verb 1stमें आता तो हूं -I do come 1. हम वहां जाते तो हैं - We do go there. 2. वह सारा काम करता तो है - He does do all the work. 3. **Emphatic Sentence (Past)** पहिचान - तो था, तो थे आदि केवल साधारण वाक्य होंगे। S + did + verb + 1stहम वहां जाते तो थे। We did go there 1. मैं उसकी मदद करता तो था। I did help him. 2. **Present Continuous Tense** S + HV (is/am/are) + V4 + Object पहचान - रहा है, रही है, रहे हैं। **English By:- Shashank Tiwari**

CBSE:- 6th To 10th (I Grammar for All Competitive Exams

English By:- Shashank Tiwari (B.Sc., M.A. (English), B.Ed.)

Contact No. 9907651430

Aff. S + HV + V4 + ONeg. S + HV + Not + V4 + OInt-I HV + S + V4 + O? Int-II Q.W + HV + S + V4 + O? who + HV + V4 + O? Hints-V4 = V1 + ing Q.W. = Question Word

Helping Verb

SUBJECT I = AM एकवचन (Singular)= is बहुवचन (Plural)= are

<u>Note:-</u> 1. अगर Subject Singular होगा तो H.V. भी Singular लगेगी एवं Subject Plural होगा तो H.V. भी Plural लगेगी।

Also, Already, Barely, Hardly, Yet, Still, इत्यादि को सहायक क्रिया (H.V.) के तुरंत बाद रखा जाता है।

Ex.

- 1. वह खैल रहा है। He is Playing.
- 2. वह नहीं खेल रहा है। He is not playing.
- क्या वह खेल रहा है। Is he playing?
- 4. वह कहाँ खेल रहा है। Where is he playing?
- कौन खेल रहा है।

Who is playing?

मैं इस समय तुम्हें पढ़ा रहा हूँ।

I am teaching you at this time.

Contact No. 9907651430

Note:- Always, Continually, Constantly, Forever, के साथ Present continuous का प्रयोग ऐसे कार्यो हेतु किया जाता है जो व्यक्ति आदतन, दूसरे की इच्छा के विपरीत Frequently करता है जैसे-

- 1. She is always complaining.
- 2. You are forever finding faults with others.
- 3. His wife continually, crying these days.
- 4. They are constantly disturbing US.

New style of present continuous

S+IS+ARE/AM+V₄

इस प्रकार के वाक्यों में मुख्यतः Take, Sit, Stand, Wear क्रियाऐं आती है।

1. वह कमरे में बैठा हुआ है।

He is sitting in the room.

- राम आज नयी शर्ट पहना हुआ है। Ram is wearing new shirt today.
- आप यहाँ क्यों खडे हुऐ है।
 Why are you standing here.
- 4. क्या आप हाथ में किताबे लिये हुऐ है। Are you taking books in the hand.

English By:- Shashank Tiwari (B.Sc., M.A. (English), B.Ed.)

जय श्री महाँकाल Contact No. 9907651430 **Present perfect tense** (S+Has/Have+V₃+object) सामान्यतया ऐसे वाक्य, जो वर्तमान में कार्य का पूर्ण होना व्यक्त करते उनमें Present Perfect का प्रयोग किया जाता है। पहिचानः- 1. चुका है, लिया है, आया है, गया है, देखा है, 2. जब कार्य अभी हाल में Past में हुआ हो। Aff. S + Has/have + VIII + OHas= Singular Neg. S + Has/have + Not + V3 + OHave= Plural Int-I Has/have + S + V3 + to Int-II Q.W + Has + S + V3 + to? who + Has + O? Ex. वह पढ चूका है। He has read. 1. ट्रेन आ चुकी है। The Train Has arrived. 2. राम अभी अभी आया है। Ram has just arrived. 3. Note:- 1 कुछ verb ऐसे होते है जिनके बाद हमेशा To लगता है जैसे- Say, Talk, Go, Come, Listen, Apologise. 'I' के साथ Present Simple एवं Present Perfect में बहुवचन की सहायक 2. क्रियाऐं लगायी जाती है। **Present Perfect:- Different Sentence** S+Has/Have+V3+o आज तक, अब तक, काम हुआ या नहीं Ex. मैने अभी तक लंच नहीं किया। 1. I Have not taken lunch so far. वह अभी तक लोट कर नहीं आयी है। 2. She has not come back so far.

Contact No. 9907651430

Present Perfect Continuous Tense

S+has been/have been+V₄+O+Since/for+time.

पहिचानः- रहा है, रही है, रहे है, (समय से)

Aff. $S + HV + V_4 + O + since/for + time$

Neg. S +Has not been/have not been ---"---

Int-I Has/Have+s+been+V₄+ ----"----

Int-II Q.W+".....

Who+H.V.+V₄ to+ since+for+time

Since and for

निश्चित समय (Since):- 1. Since का प्रयोग Point of time के लिये किया जाता है।

जब निश्चित समय हो तब 'से" के लिये कल (yesterday), परसो, (day before yesterday,) सुबह Morning दोपहर (Noon) शाम (Evening) बजे (O'clock), तारीख (Date) name of month, name of day, fastival, childhood, last day, ever since, since that day, beginning etc.

For:-

(अनिश्चित समय) For का प्रयोग Period of time के लिये किया जाता है। समयावधि दी हो तब ''से या तक'' के लिये

2 Hours, 2 days, 15 minutes, 2 weeks, 2 months, 2 Years, 2 Decades, for, a long time, for many, days.

Till:- जब निश्चित समय हो तब 'तक' के लिये

Morning, 2 O'clock, madnay, last day, that day, mahor etc.

Ex.

1. राम एक घंटे से पढ रहा है।

Ram has been reading for an hour.

- वह एक सप्ताह से यहाँ नही आ रहा है।
 - He has not been coming here for one weak.
- 3. क्या वह सुबह से सो रहा है।

Has he been sleeping since morning.

CBSE:- 6th To 10th Crammar for All Competitive Evans

Grammar for All Competitive Exams

Contact No. 9907651430

Past Indefinite Tense

Past Tense:- Past Indefinite or past simple का प्रयोग ऐसे वाक्यों में होता है, जिनमें भूतकाल में कार्य का पूर्ण होना अथवा सम्पन्न होना बताया गया है। पहिचान:-1. ता था, या था, आया, आया था, गया, गया था, देखा, देखा था।

जब वाक्य क्रिया पर खत्म हो जाये!
 Note:- इन वाक्यों में 'है' नहीं आता है।

Aff. $S + V_2 + Object$ Neg. S + Did Not + VI + OInt-I Did + S + VI + OWho+ $V_2 + O$ Int-II Q.w.+ did +s+o?

1. सीता ने राम को पत्र लिखा।

Sita Wrote a letter to ram.

- वे फूटबॉल खेले। They Played Frotball.
- 3. कल वर्षा हुई थी।

It rained yesterday.

- 4. वह मुझसे मिलना चाहता था। He wanted to meet me.
- 5. मैं उसके घर कभी नहीं गया।
 - I never went to his home.
- 6. कल उसने खेलने का प्रयत्न नहीं किया था। He did not try to play Yesterday.
- 7. क्या नेहरू जी गुलाब पंसद करते थे।

Did Nehruji, like rose.

Note:- 1.Who (कौन, किसने) के वाक्य में did नहीं लगेगा क्रिया का IInd Form लगेगा।

Contact No. 9907651430

 Past Indefinite के वाक्यों को जब Negative या Interrogative या Interrogative Negative में बदलते है तब Verb की Ist Form का प्रयोग होता है।

<u>Past Simple:- Without main verb</u> पहिचानः– था, थी, थी

Was, Were लगेगा, एकवचन और I में Was लगेगा। मुख्य क्रिया नहीं है। Negative में Was, were के बाद Not लगेगा।

- लक्ष्मीबाई एक बहादुर रानी थी। Laxmi Bai was a brave queeen.
- 2. मैं कल व्यस्त नहीं था। I was not busy yesterday.
- लक्ष्मीबाई एक बहादुर रानी थी। Laxmi Bai was a brave queeen.
- 3. क्या वे धनी नहीं थे।

 Were they not reach.

Past continuos S+H.V.+V4+O

Past Continouns का प्रयोग ऐसे कार्य हेतु किया जाता है। जो भूतकाल में जारी थे।

पहिचानः- रहा था, रही थी, रहे थे,

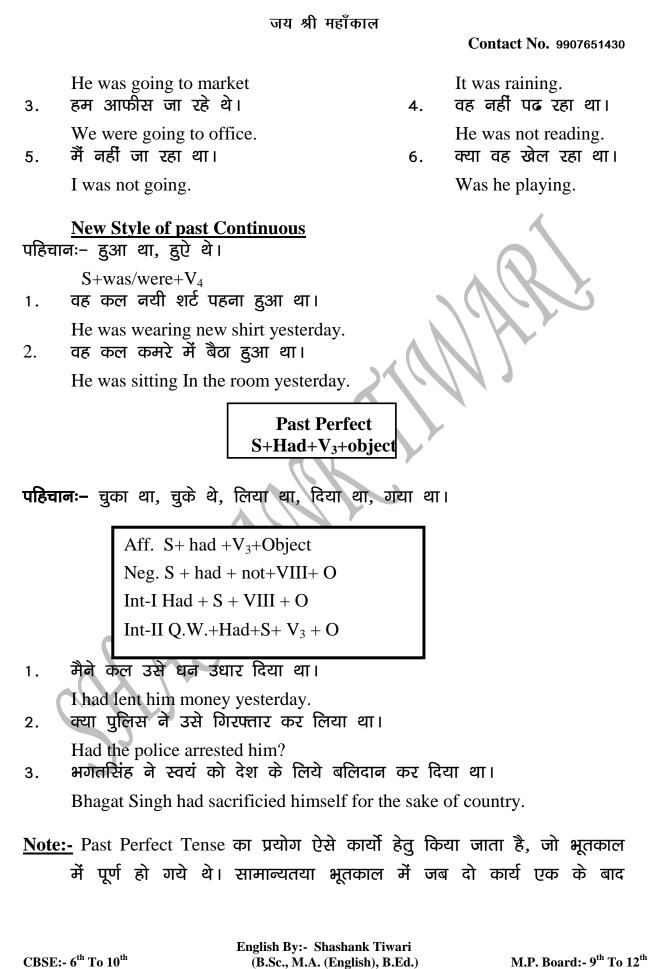
 $S + was/were (H.V.) + V_4 + O$ $S + H.V. + Not + V_4 + O$ $H.V. + S + V_4 + O?$ $Q.W. + H.V. + S + V_4 + O?$ $Who + H.V. + V_4 + O?$

1. वह बाजार जा रहा था।

Helping verb- was/were Singular = Was Plural= Were

2. वर्षा हो रही थी।

	English By:- Shashank Tiwari
CBSE:- 6 th To 10 th	(B.Sc., M.A. (English), B.Ed.)
Grammar for All Competitiv	ve Exams



Grammar for All Competitive Exams

45

	जय श्री महाँकाल
	जय श्री महाकाल Contact No. 9907651430
1.	दूसरा पूर्ण हो गया था, तो पहले पूर्ण हुऐ कार्य हेतु Past Perfect तथा दूसरे पूर्ण हुऐ कार्य हेतु Past Indefinite का प्रयोग किया जाता है। मेरे स्टेशन पहुँचने से पहले ट्रेन जा चुकी थी।
2.	The Train had departed before I reached the station. तुम्हारे सो जाने के बाद राम यहाँ आया था।
	Ram Came Here after you had slept.
	<u>S+Had to +VI+to (पडा, पडता था, ना था।)</u>
1.	कल मुझे उससे मिलने जाना था।
2.	I had to go to meet him yesterday. उसे मुझे हर महीने पैसे उधार देने पड़ते थे।
3.	She had to lend me money every month. मुझे उससे बदला लेना पडा।
	I Had to take revenge on him.
	Past Perfect Continuous Tense
पहिच	ानः– रहा था, रही थी, रहे थे (समय से)
	S +had been+ V ₄ +O+Since/for+time
	S+had not been+V ₄ +O+Since/for+time
	Had+ S+been+V ₄ +O+Since/for+time
	W.Q.+had+S+bee+V ₄ + O+Since/for+time
	Who+had been+ V_4 + O + Since/for time
1.	राम दो घटें से टी.वी. देख रहा था।
2.	Ram Had been Watching T.V. for two hours. राम दो बजे से टी.वी. देख रहा था।
3.	Ram had been watching T.V. Since 2 O'clock. वर्षा सुबह से हो रही थी।
	It had been raining since morning.
	English By:- Shashank Tiwari

CBSE:- 6th To 10thEnglish By:- Shashank TiwariCBSE:- 6th To 10th(B.Sc., M.A. (English), B.Ed.)Grammar for All Competitive Exams

Contact No. 9907651430

लगेगा ।

Future Tense

भविष्य में सामान्यता सम्पन्न होने वाले कार्यो हेतु Future Indefinite का प्रयोग होता है।

पहिचानः- गा, गी, गे। (Verb) में ही गा, गी, गे, जुडा रहेगा।

$$\begin{split} S + H.V.+V_{I} + O \\ S + Will/Shall+Not+V_{I} + O \\ Will/shall+ S + V_{I} + O + ? \\ Q.w.+Will/Shall+S+ V_{I} + O + ? \\ Who+ Will/Shall + V_{I} + O + ? \end{split}$$

I, We= Shall बाकी सभी में will

1. वह मुंबई जाऐगा

He will go to mumbai.

2. वे फुटबॉल खेलेगें।

They will play football.

3. मैं पढ़ाई करूंगा। I Shall Study.

Note:- Will be/ Shall be का प्रयोग निम्न प्रकार किया जाता है।

- 1. Tomorrao will be monday.
- 2. He will be Twenty five in Janbuary.
- 3. I Shall be fifty on next monday.
- 4. He will be happy to meet you.

Some important structures to denote future actions.

- 1. Future action हेतु About to का प्रयोग निम्न प्रकार से किया जाता सकता है।
- 1. ट्रेन जाने वाली है।

The train is about to start.

2. दुकान बंद होने वाली है।

The shope is about to close.

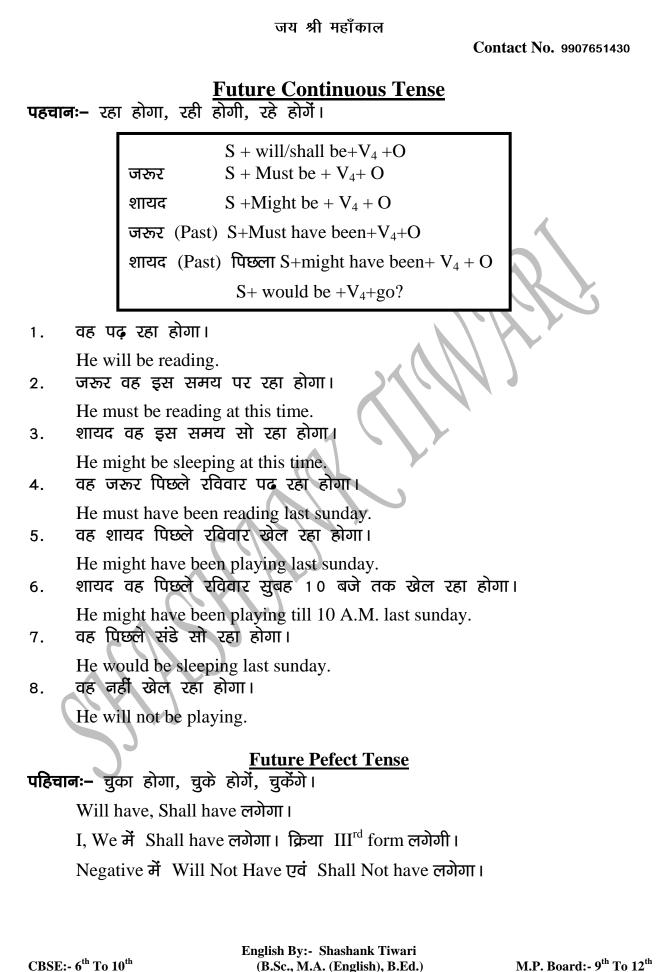
3. मुख्य अतिथि आने वाले है।

The chief guest is about to arrive.

English By:- Shashank Tiwari (B.Sc., M.A. (English), B.Ed.)

CBSE:- 6th To 10th (B Grammar for All Competitive Exams

	जय श्री महाँकाल
	Contact No. 9907651430
	इस तरह के वाक्यों में is/are/am+about का प्रयोग किया जाता है।
2.	Present indefinite के वाक्यों द्वारा भी Future action को बताया जा सकता
	है। जैसे-
1.	Mr. Verma Retires on 31 st December.
2. 3.	The president visit M.P. tomorrow. Present continouns के वाक्यों द्वारा भी Future action को बताया जा सकता
5.	है जैसे-
1.	
1. 4.	We are meeting today in the evening. is/are/am+to+V _I द्वारा भी Future action को व्यक्त किया जा सकता है
	जैसे-
1.	मुझे वहाँ जाना है।
	I am to go there.
2.	उसे अपना काम पूरा करना है।
	He is to complete his work.
3.	उसे यहाँ आना है।
4.	He is to come here. उसे एक गाना गाना है।
	She is to sing a song.
	जिन वाक्यों में जाना, करना, इत्यादि, आये उनके लिये is/are/am+to+V _I का
~	प्रयोग किया जाता है।
पहि	डेवानः– होगा होगी,।
	Will be, Shall be,
1	I, We में Shall be लगेगा, बाकी सभी में will be मुख्य क्रिया नहीं है। राधा आज खुश होगी।
1.	Radha Will be happy today.
2.	वे इस समय ऑफिस में नहीं होगें।
	They will not be in the office to this time.



49

Grammar for All Competitive Exams

Contact No. 9907651430

S+will have/shall have+ V_3+O (चुका होगा, गया होगा, या होगा, ता होगा, ना होगा)

वे अपना गृह कार्य पूरा कर चुके होगे। 1. They will have completed their homework. पुलिस उसे सजा नहीं दे चुकी होगी। 2. Police will not have punished him. S+must have +V₃+Object (जरूर चुका होगा, गया होगा, या होगया ता होगा, ना होगा वह जरूर खाना खा चुका होगा। 1. He must have eaten food. वह जरूर दिल्ली जा चूका होगा। 2. He must have gone to Delhi. S+might have +V₃+Object शायद चुका होगा, गया होगा, ना होगा शायद वह खाना खा चुका होगा। 1. He might have eaten food. शायद वह दिल्ली जा चुका होगा। 2. He might have gone to Delhi. S+would have+V₃+Object (Past) चुका होगा, गया होगा, या होगा, ना होगा उसने पिछले रविवार यह किया होगा। 1. He would have done this last sunday. वह पिछले सप्ताह तुम्हें कुछ बताना चाहता होगा। 2. He would have wanted to tell you something last week. **English By:- Shashank Tiwari** CBSE:- 6th To 10th M.P. Board: - 9th To 12th (B.Sc., M.A. (English), B.Ed.) **Grammar for All Competitive Exams** 50

Contact No. 9907651430

- Note:- Future Perfect का प्रयोग ऐसे कार्यो को व्यक्त करने हेतु किया जाता है जो भविष्य में किसी निश्चित समय तक या किसी अन्य कार्य के होने तक पूर्ण हो जाऐगे।
- 1. वह अगले वर्ष तक इस योजना को पूर्ण कर चुका होगा। He will have completed this project by next year.
- 2. सरिता अगले माह घर वापिस आ चुकेगी। (आ जाऐगी) Sarita will have returned home by next year.
- भविष्य में किसी समय पर पूर्ण हो चुकने वाले कार्यो हेतु Future Perfect का प्रयोग किया जाता है। जैसे-
- A. I shall have passed my gruduation by next year.
- B. He will have completed his work by tommorrow.
- C. Me macharic will have repaired the car by 7 P.M.
- D. By the end of this year I shall have saved R.S. one lac.
- 4. जब कोई एक कार्य दूसरे कार्य के पूर्ण होने के वाद पूर्ण हो इस तरह के वाक्यों में पहले पूर्ण होने वाले कार्य के लिये Future perfect एवं जो कार्य बाद में पूर्ण होगा उसमें Present Indefinite का प्रयोग होता है जैसे
- 1. डॉक्टर के यहाँ पहुँचने से पहले मरीज मर चुकेगा।

The patient will have died before the doctor reaches here.

2. घंटी बजने से पूर्व में स्कूल पहुँच जाऊँगा (चुकूंगा)

I shall have reached school before the bell rings.

- ऐसे कार्यो हेतु जिनके बारे में हम यह समझते है कि उसका ज्ञान उसे पहले से ही होगा। जैसे
- 1. You will have heard about mother teressa.
- 2. You will have heard about our plans of investment.

Note:-

- 1. अगला से हमें भविष्यकाल का पता लगता है।
- 2. ''इस समय से हमें वर्तमान काल का पता लगता है।
- 3. 'पिछला' इस समय तक अब तक से भूतकाल का पता लगता है।

English By:- Shashank Tiwari (B.Sc., M.A. (English), B.Ed.)

CBSE:- 6th To 10th (B.S Grammar for All Competitive Exams

Contact No. 9907651430

Future का Past- S+Will have+V₃+P

1. तब तक वे मुझे सूचना दे चुकी होगी।

She will have informed me till then.

2. तुझसे पहले मैं घर पहुँच जाऊँगा।

I will have reached home before you.

Future perfect Continuous

Future Perfect Continuous का प्रयोग ऐसे वाक्यों हेतु होता है जो भविष्य में

किसी समय तक जारी रहेगें।

पहिचानः- रहा होगा, रही होगी, रहे होगें।

समय आऐगा।

Will have been एवं Shall have been लगेगा।

Negative में Will. Shall के बाद not लगेगा।

Interrogative (i) में पहले

Will/Shall+S.+HAve+been+V₄+O+Since/for+time. II^{nd} +Q.W.+etc.

1. वह सुबह से क्रिकेट खेल रहा होगा।

He will have been paying cricket since morning.

पांच मिनिट में कौन आईस्क्रीम खा रहा होगा।

Who will have been eating Ice-cream for five minutes.

- Future perfect continuous का प्रयोग ऐसे वाक्यों में हेतु होता है जो भविष्य में किसी समय तक जारी रहेगें ऐसे वाक्यों में समय का संदर्भ आवश्यक है जैसे–
- 1. सात बजे वे दो घंटे से खेल रहे होंगे।

They will have been playing for two hours by 2 O'clock

2. वह अगले माह में इस कार्यालय में चार वर्ष से कार्य कर रही होगी। She will have working in this office for four years by the month.

Contact No. 9907651430

Note:-

- Future perfect continuous में Will/Shall के साथ Have been का Use होता
 है। Has been का प्रयोग नहीं होगा।
- 2. हिन्दी में अगर कोई वाक्या क्या से शुरू होता है तो English में उसे Helping verb से Start किया जाता है।
- 3. यदि जैसे ज्यों इत्यादि 'ज' से शुरू होने वाले वाक्य अगर गा, गी, गे, खत्म हो रहे है तो उसे Present Tense में बनाऐगें और यह Indefinite, continuous prefect कुछ भी हो सकता है।
- 4. Future मे से.....तक साथ आने पर "Form......To" लगाया जाता है।

Application of "There"

जिन वाक्यों में कर्ता और क्रिया (Subject and main verb) नहीं होते है उनमें There का प्रयोग करते है।

There (Present)

There +is/are+noun/place (स्थान मे/पर)

Singular & Uncontable noun में is का प्रयोग करते है एवं Plural noun में Are लगाते है।

Negative- There+is/are+No/(Not+any)+noun/place Interogative I में is, are फिर there लगेगा।

1. जंगल में शेर है।

There is a lion in forest.

2. मेरे कॉलेज में 25 अध्यापक है।

There are 25 teacher in my college.

मेरे पेन में स्याही नहीं है।

There is no ink in my pen.

क्या इस अस्पताल में कोई डॉक्टर नहीं है।

is there not any doctor in this hospital.

English By:-Shashank TiwariCBSE:-6th To 10th(B.Sc., M.A. (English), B.Ed.)Grammar for All Competitive Exams

Contact No. 9907651430 मुंबई में कितनी टॉकीजे है। 5. How many talkies are there in Mambai. मटके में पानी क्यों नहीं है। 7. Why is there No water in pitcher. There (Past) पहिचानः – था, थी, थे। Was, Were, लगेगा। एकवचन व ना गिनने वाली संज्ञा (Singular & Uncountable noune) में Was लगेगा। कल बहुत भीड़ थी। 1. There was very rush yesterday. भोजन में स्वाद नहीं था। 2. There Was no teste in food. क्या शादी में अच्छी व्यवस्था नहीं थी। 3. Was there no good Arrangement in marriage. आफीस में चपरासी क्यों नहीं था। 4. Why was there no peon in office. **There (Future)** पहिचानः- होगा, होगी इन वाक्यों में अंदाजा होता है केवल will be लगेगा। Negative में will be के बाद No लगेगा। Interrrogative I में Will there be लगेगा। मुम्बई में 500 टॉकीजे होगी। 1. There will be 500 talkies in Mumbai. भोपाल में अच्छे हॉस्टल नहीं होगें। 2. There will be no good hotels in Bhopal. क्या अस्पताल में कोई डॉक्टर नहीं होगा। 3. Will there be not any doctor in hospital. क्या शादी में मेहमान नहीं होगे। 4. Will there be no guests in the marrige. **English By:- Shashank Tiwari** CBSE:- 6th To 10th (B.Sc., M.A. (English), B.Ed.) **Grammar for All Competitive Exams**

जय श्री महाँकाल

Contact No. 9907651430

Active Voice- Passive Voice

ऐसे वाक्य जिनमें कर्ता दिखाई नही देता है या कर्ता (Subject) की जगह कर्म (object) प्रमुखता पाता है, ऐसे वाक्यों को समझने एवं ऐसे वाक्यों को अंग्रेजी में अनुवादित करने हेतु हमें Passive voice के नियमों को पढ़ना होगा।

<u>Voice:-</u> The voice of a verb tells wheather the subject of the sentence performs or receives the action.

In English there are two voices: Passive and active.

<u>Active Voice</u>:- Active voice में कर्ता (Subject) की प्रमुखता होती है कर्ता Active होता है। Verb, active voice, में होती है।

In active voice, the subject performs the action expressed by the verb. <u>Passive voice:</u> Passive voice में कर्ता की प्रमुखता नहीं होती है बल्कि object की प्रमुखता होती है, वाक्य Object से शुरू होता है एवं Verb, passive में होती है।

In Passive voice, the subject receives the action expressed by the verb.

Why and when to use passive structure?

- जब Subject का पता नहीं हो या यह बताने की आवश्यकता नहीं हो कि कार्य किसने किया जैसे:-
- 1. This Temple was built years ago.
- 2. The mirror was broken yesterday.
- 3. The shop was looted and three persons were arrested.
- 4. A bom was exploded.
- 2. जब Object को महत्व दिया जाना आवश्यक है जैसे-
- a. This/letter was written by Mr. Ganesh.
- b. The white tiger was killed by the hunter.
- 3. Scientitic and technical writings में Passive Voice का प्रयोग किया जाता है। क्योंकि वहाँ कर्ता का महत्व नहीं होता है या महत्व Invention को दिया जाना है।
- a. Hydro choloric acid produced when hydrogen and chorine are mixed.

Contact No. 9907651430

b. Telephone was invented by grahambell.

General Rules to Change the Voice

- 1. Active Voice से Passive में परिवर्तन करने पर Active का Object,

 Passive का Subject बनता है जैसे

 I write a letter.
 Active voice

 A letter is written by me.
 Passive Voice
- 2. Passive Voice में हमेंशा V₃ आती है।
- 3. Basic Formula होगा। (Object+Helping verb+V₃+By+Subject.)
- 4. Passive Voice आठ Tenses में बनता है यानि कि Future continouns एवं तीनों Perfect Continouns में Passive voice नहीं बनता है।
- 5. Passive Voice में Do/doee/did हट जाते है।
- 6. Who के वाक्य में By whom पहले आता है।
- 7. Passive voice में known के बाद by नहीं to का प्रयोग होता है एवं Surprised में at लगता है। Satisfied में with लगता है। Pleased में With लगता है। Contained में In लगता है।
- 8. Passive Voice में By People नहीं लगता है।
- 9. यदि Her के साथ adjective है तो her change नहीं होगा जैसे- her beauty, her dress, her nature.
- 10. यदि वाक्य में दो Objects है तो जो object वाक्य में पहले है वह पहले आऐगा तथा दूसरा Object क्रिया के बाद लगेगा। जैसे-
- Ex. I Give her a book. She is given a book by me.

Contact No. 9907651430

11. Prepositional verbs का Passive बनाते समय उनका Preposition भी उनके साथ रहता है जैसे-

Active:- He laughed at me.

- Passive:- I was laughed at by me.
- 12. Passive के subject (नये subject) के अनुसार verb singular या Plural लगानी होती है यदि Subject Sigular है तो verb Singular एवं यदि नया Subject Plural है तो verbs भी Plural लगती है।
- 13. Passive voice में By का प्रयोग उन वाक्यों Agent हेतु किया जाता है जहाँ कार्य किसी के हाथ कराया जाता है By का प्रयोग very के बाद एवं agent से पूर्व किया जाता है।

कुछ वाक्यों में by का प्रयोग नहीं किया जाता है। जैसे जब कर्ता नहीं है या कर्ता का बिना प्रयोग करने भी कार्य चल सकता है या कर्ता Understand है जैसे– यदि Active वाक्य में Some one, No one, somebody, Nobody, people इत्यादि कर्ता है।

Passive voice में Active Voice का कर्ता निम्न प्रकार से Objective form में बदलता है।

	Active Voice	Passive voice
	He	Him
	She	Her
	It	It
	Ι	Me
7	We	Us
	They	Them
	You	You

Table of Changeing passive voice.

S.No.	Tense	Helping Verbs	Verbs Form
1.	Present ind.	Is, am, are	Verb III
2.	Present Cont.	Is, am, are+being	Verb III
3.	Present perfact	Has been, have been	Verb III
4.	Past simple	Was, were	Verb III

CBSE:- 6th To 10th (I Grammar for All Competitive Exams

English By:- Shashank Tiwari (B.Sc., M.A. (English), B.Ed.)

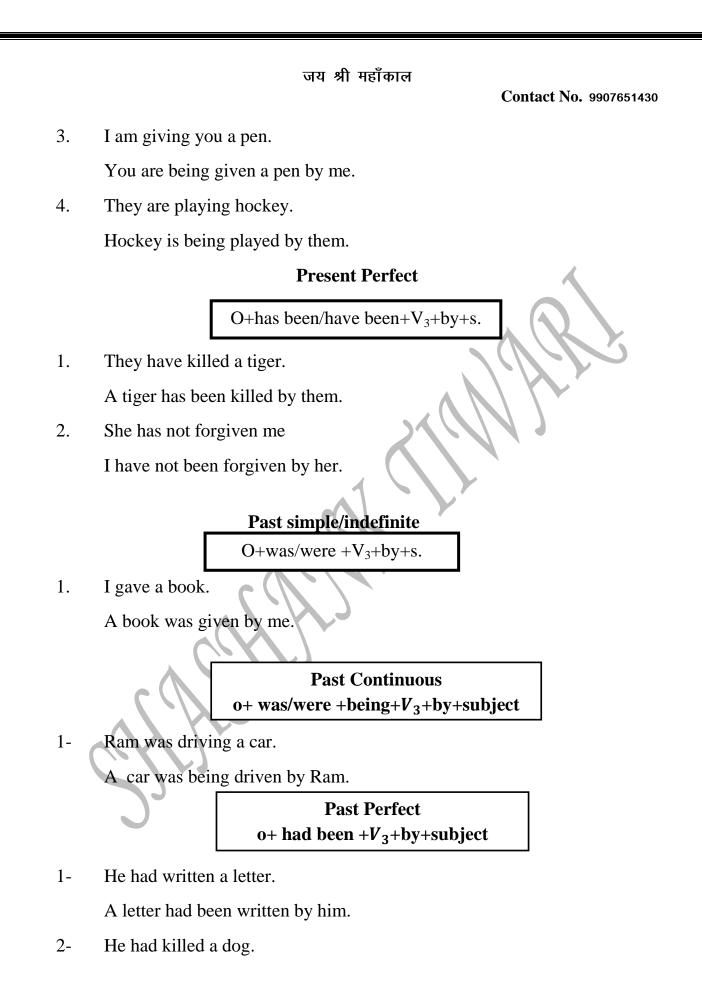
57

Contact No. 9907651430

6. Past perfect Had been	Verb III
7. Future simple Will be/ Shall be	Verb III
8. Future simple Will have been/shall have	been Verb III

Examples Present Indefinite

Active :-	Object+is/are/am+ V ₃ +by+subject
1.	I write a letter.
	A letter is written by me.
2.	I know you.
	You are known to me.
3.	I surprise you.
	You are surprise at me.
4.	People plays hockey all over the word.
	Hockey is played all over the word.
5.	My mother cooks food in the kitchen.
	Food is cooked in the kitchen by my mother.
6.	I do not like her dress.
	Her dress is not liked by me.
C	Present continuons
	O+is/are/am+being+V ₃ +by+s.
	e is reading a book.
a t	book is being read by her.
2. Sh	e is teaching me science.
I a	m being taught science by her.



English By:- Shashank TiwariCBSE:- 6th To 10th(B.Sc., M.A. (English), B.Ed.)Grammar for All Competitive Exams

Contact No. 9907651430

A dog had been killed by him.

Future Indefinite o+ will be/shall be +V₃+by+ subject

1- He will call you.

you will be called by him.

2- She will call a meeting tomarrow.

A meeting will be called by her tomorrow.

Future Perfect o+ will have been/shall have been+ V₃+by+s

- 1- Ram will have completed the project.The project will have been completed by Ram.
- 2- She will have written a letter.

a letter will have been written by her.

Passive Voice of Interrogative Sentences

- 1- Interrogative sentences मुख्यतः दो प्रकार के होते है।
- 1- Yes- No Questions 2- WH-Questions.
- 1- Yes No Questions Helping Verb से शुरू होने वाले Sentences.
- Ex. of Interrogative sentences
- 1- Does he Need a Pen?
- P.V. Is a pen needed by him?
- 2- Is he witting a letter?
- P.V. Is a letter being written by him.
- 3- Have They Played a match?

Has a match been played by them

Contact No. 9907651430

- 4- Did he call you?
- P.V. Were you called by him?
- 5- Was she cooking food?
- P.V. Was food being cooked by her?
- 6- Were they playing chess?
- P.V. Was the chess being played by them?
- 7- Had she written a letter.
- P.V. Had a letter been written by her?
- 8- Will he write a Book?

Will a book be written by him?

<u>Note:-</u>Helping Verb से शुरू होने वाले Sentence का Passive voice Helping Verb से शुरू करके ही बनाया जाता है।

- 2- Helping verb से शरू होने वाले sentence को Passive voice में बदलने का तरीका।
- 1- सबसे पहले दिये हुए प्रश्नवाचक वाक्य को Assertive में बदले।
- 2- अब उस Assertive वाक्य का Passive voice बनाइये।
- 3- इस Passive voice में प्रयुक्त H.V. को Subject से पहले लगायें एवं प्रश्नवाचक चिन्ह वाक्य के अंत में लगाएं।

Example.

1- Does he write a letter?

Assertive - He writes a letter.

P.V. A letter is written by him.

P.V. में प्रयोग की गई H.V. को Sentence को पहले लगाएँ एवं अंत में प्रश्नवाचक चिन्ह

Is a letter written by him?

Contact No. 9907651430

2- 'WH-words :- WH words जैसे What, why when, where etc. से शुरू होने वाले प्रश्न ऐसे प्रश्नो का उत्तर Yes/No में नहीं दिया जा सकता है। ऐसे प्रश्नो का Passive Voice निम्न प्रकार से बनाया जाता है।

सामान्यतः WH-Words, Active वाक्य के शुरू में आते है। उसके बाद Helping verb आती है। यदि वाक्य से WH-Words हटाकर देखे तो जो वाक्य बचता है उसका जबाव Yes/No में दिया जा सकता है। इस वाक्य को पूर्व में बताऐं नियमानुसार passive में बदले एवं WH-Word को इस वाक्य के पहले लगाने से इसका Passive voice बन जाता है। जैसेः—

Why do you write a letter?

इस वाक्य में से WH word हटाने पर शेष वाक्य रहता है।

Do you write a letter?

और इस प्रकार के वाक्यों का Passive बनाना हमने सीख लिया है। यह एक Yes/No Question Sentence है।

इसका Passive बनेगा - Is a letter written by you.

अब इस वाक्य के शुरू में wh word लगाने से इनका Passive बन जाएगा।

Why is a letter written by you.

Ex.

1- Active - When will you return my Pen?

Passive.- When will my pen be returned by you?

2- Why does he kick the ball?

Why is the ball kicked by him?

Who से प्रारंभ होने वाल Interrogative sentence:- इस तरह के वाक्यों में By Whom का प्रयोग सामान्यतः वाक्य के शुरू में करके Passive बनाया जाता है।

By Whom + H.V.+ Object+V₃

Active - Who broke this beautiful glass.

Passive - By whom was this beautiful glass broken?

Contact No. 9907651430

Active - Who can break this stick?

Passive - By whom can this stick be broken?

Active - Who has deceived you?

Passive - By whom have you been deceived?

Sentence With Modals.

O+Modal Name+be+VIII+by+s

Active :- You must write a book.

Passive :- A book must be written by you.

Active :- She should obey your parents.

Passive :- Your Parents should be obeyed by her.

Active:- Sita could help him.

Passive :- He could be helped by sita.

Passive voice of *imperative* sentences :-

Imperative Sentence, ऐसे वाक्य होते है। जिनमें आदेश (order) प्रार्थना (Request) या सलाह (Advice suggestion) आदि का भाव व्यक्त होता है। ऐसे वाक्य सामान्यवतः मुख्य क्रिया से शुरू होते है।

A-

Sentence With Order/Command : Let+o+be+VIII

- 1- Shut the window.
- P. Let the window be shut.
- 2- Finish this work.
- P. Let this work be finished.

Note :- कुछ वाक्यों में You are ordered से भी वाक्यों को शुरू किया जाता है। जसे

Active :- Get out of this office.

CBSE:- 6th To 10thEnglish By:- Shashank Tiwari(B.Sc., M.A. (English), B.Ed.)Grammar for All Competitive Exams

Contact No. 9907651430

Passive:- You are ordered to get out of this office.

Sentence with Request You are requested + to + VI + Object

В.

1- Active :- Please open the door.

Passive :- You are requested to open the door.

2- Please don't disturb me,

You are requested not to disturb me.

3- Please give me a book.

You are requested to give me a book.

- C- <u>Sentence with Advice :-</u> जिन वाक्यों में सलाह का भाव होता है। उनको Passive में बदलते समय You are advice का प्रयोग किया जाता है।
- A. Work hard.
- P. You are advised to work hard.
- A. Get up early.
- D. You are advised to get up early.

Passive of Infinitive O+H.V.+tobe+VIII+by+S

1- Active :- I am to finish this work.

Passive :- This work is to be finished by me.

2- Active :- You are to write an eassy.

Passive :- An essay is to be written by you.

Miscellaneous Structure.

A- It is time to +V-I+ Noun से शुरू होने वाले वाक्य।

इस तरह के वाक्यों का Passive Structure It is time + for+noun + to be + V3

CBSE:- 6th To 10th (I Grammar for All Competitive Exams

(B.Sc., M.A. (English), B.Ed.)

Contact No. 9907651430

Active :- It is time to close the office.

Passive :- It is time for the office to be closed.

Active :- It is time to supply food.

Passive :- It is time for food to be supplied.

- B- <u>There से शुरू होने वाले वाक्यः</u> इस तरह के वाक्यो का बनाने के लिये वाक्य में "to" तक का sentence वैसा ही लिख दे उसके बाद be+VIII
- 1- Active :- There is a lot of work to complete.

Passive :- There is a lot of work to be completed.

2- Active :- There is no time to lose.

Passive :- There is no time to be lost.

- C- Passive of Verbs show state of mind or feelings. कुछ Verb ऐसी होती है जो कोई action व्यक्त नहीं करती है बल्कि मानसिक स्थिति या भाव को व्यक्त करती है इस प्रकार की Verbs के Passive form मे by का प्रयोग नहीं किया जाता है बल्कि उपर्युक्त Preposition का प्रयोग किया जाता है। जैसे :-
- 1- Active -: I Know her.Passive :- She is Known to me.
- 2- He annoyed me.I was annoyed with him.
- 3- The News surprised all.all were surprised at the news.
- 4- She vexed me. I was vexed at her.
- 5- The result amazed me.

I was amazed at the result.

6- Her behavior annoyed him.

He was annoyed at her behavior.

Contact No. 9907651430

(इस तरह की कुछ Verbs ,वं उनके साथ आने वाले Preposition निम्न है।)

Known to, amazed at, armored with (some person) armored at (something) vexed at, filled with decorated with surprised at etc.



Pre+Position= Preposition

Pre का अर्थ पहले (before) होता है जबकि Position का अर्थ स्थान (Place) होता है अतः Preposition एक ऐसा Word है, जो Noun or Pronoun के पहले प्रयुक्त होकर यह बताता है कि वाक्य में उसका उपस्थित अन्य Noun या Pronoun से क्या संबंध है।

Defenition:-

A preposition is a word placed before a noun or a pronoun to show its relation with other noun or pronoun.

जैसे:- Rahul will go <u>to</u> agra. The Basket is <u>under</u> the table. I have a book in <u>My</u> hand.

उपरोक्त वाक्यों में Underlined word preposition की तरह प्रयुक्त हुए है।

(i) पहले वाक्य में 'To' Preposition है जो Rahul (Noun) का संबंध Agra (Noun) से प्रदर्शित करता है।

<u>Note:-</u> जिस Noun/pronoun से पहले Preposition प्रयुक्त हुआ है, वह Noun/pronoun उस Preposition का Object कहलाता है।

Kinds of Preposition:-

Preposition को मुख्यतया चार भागों में वर्गीकृत किया गया है।

(1) <u>Simple Prepositions</u>: जैसे At, in, for, from, of, off, on, out, till, to, up, with, through, down, by etc. ये एक शब्द के एवं सामान्यतया काम में आने वाले Prepositions हैं।

(2) <u>Compound Prepositions:</u> ये Prepositions; a या be या अन्य Preposition के साथ मिलकर बनते हैं। जैसे:

Contact No. 9907651430

About	Beside	Inside	
Along	Below	Outside	
Amidst	Beneath	Within	
Among	Between	Without	
Aloud	Beyond	Underneath	~

(3) <u>Phrasal Prepositions:</u> दो या अधिक शब्दों को जोड़कर बनने वाले Prepositions, Phrasal Preposition कहलाते हैं। जैसेः

Along with	In Addition to	In place of
Because of	In case of	In spite of
By means of	In course of	Owing to
For the sake of	With reference to	In comparison to
In favour of	With regard to	Instead of
In accordance with	In repect to	According to

(4) Participle Prepositions: जब वाक्य में Present Participle एक Preposition की तरह Function करता है। जैसेः

Concerning, Pending, Regarding, Considering, Touching etc.

(a) Pending enqiry into the matter, he was transferred from the office.

(b) Considering the quality, the prices are reasonable.

Some Important Prepositions

(1) At/In/On: These are very commonly used prepositions.

Note: the use of these prepositions in reference of Time.

- (i) 'At' is used for a Precise Time.
- (ii) 'In' is used for Months, Years, Centuries and long periods.

AT	IN	ON
Precise Time	Months, Years, Centuries	Days and Dates
	and Long Periods	
at 3 O'clock	In may	on Sunday
at 10:30 am	in summer	on Tuesday
at noon	in the summer	on 6 March
at dinner time	in 1990	on 25th Jan., 2007
at bed time	in the 1990s	on Christmas Day
at sunrise	in the next century	on Independence Day
at sunset	in the Ice age-	on my birthday
at the moment	in the past/future	On New Year's Eve

(iii) 'On' is used for days and dates.

Look at the following examples:

- (a) I have a meeting <u>at</u> 10 am.
- (b) That shop closes <u>at midnight</u>.
- (c) Richa went home <u>at</u> lunch time.
- (d) Do you think we will go to Saturn <u>in</u> the future.
- (e) There should be a lot of progress in the next century.
- (f) Where will you be <u>on</u> Independence Day.
- (g) Do you work <u>on</u> Sundays.
- (h) Her birthday is <u>on</u> 26 April.

Note:-लेकिन last, next, every के साथ at, in या on का प्रयोग नहीं किया जाता है। जैसेः

- (i) I went to Mexico last May. (Not in last May)
- (ii) He's coming back next Sunday. (Not on next Sunday)
- (iii) I go home every Easter. (Not at every Easter)
- (iv) We'll call you this evening. (Not in this evening)

Contact No. 9907651430

Note:- the use of these Prespositions in reference of 'Place' :

- (i) At is used for a **POINT**
- (ii) In is used for a ENCLOSED SPACE
- (iii) On is used for a **SURFACE**

AT	IN	ON
Point	Enclosed Space	Surface
at the corner	in the garden	on the wall
at the bus stop	in Delhi	on the ceiling
at the door	in India	on the door
at the top of the page	in a box	on the cover
at the end of the road	in my pocket	on the floor
at the entrance	in my wallet	on the carpet
at the crossroads	in a building	on the menu
at the entrance	in a car	on a page

Look at the following examples:

- (a) Rama is waiting for you<u>at</u> the bus stop.
- (b) The shop is <u>at</u> the end of the lane.
- (c) When will you arrive <u>at</u> the school.
- (d) I live on the 4th floor at 21 Diamond street in Kokata.
- (e) Do you work <u>in a company</u>.
- (f) I have a meeting <u>in</u> Delhi.
- (g) Do you live <u>in</u> India.
- (h) Saturn is <u>in</u> the solar system.
- (i) The author's name is <u>on</u> the cover of the book.
- (j) There are no prices <u>on</u> this menu.

Contact No. 9907651430

- (k) You are standing <u>on</u> my foot.
- (1) There was a 'no smoking' sign <u>on</u> the wall.

Some other uses of At/In/On

Rule-1.<u>Use of At:-</u> At का प्रयोग छोटे स्थानों के नाम (Name of smaller places) के पहले 'में' के अर्थ में होता ह। जैसे:-

My brother lives at Dhamnar. (गॉव)

I live at Telipura. (मौहल्ला)

Rule 2. At का प्रयोग कीमत / दर / चाल को अभिव्यक्त करने वाले शब्दों के पहले होता है।

1. Milk sells at Rs. 50/- a liter. (दर- rate)

2. He got that Book at Rs. 80 (कीमत- Price)

3. The motor cycle is running at eighty kilometers an hours.

(चाल की दर- Speed)

4. At का प्रयोग उम्र (age) तथा चरण (Stage) को अभिव्यक्त करने वाले शब्दों के पहले होता है। जैसे:-

- (i) My grandfather died at the age of 70.
- (ii) I left college at 25.
- (5) At का प्रयोग स्थिर अवस्था के लिये किया जाता है जैसें-- She is at home/at the office/at coaching/at the station etc.
- (6) Good के बाद At लगता है। जैसे:- She is good at English.

(7) Laugh at, Smile at, angry at (a person) and surprise at-I was surprised at her behaviour.

(A) Use of IN: In का प्रयोग बडे स्थानों (bigger places) जैसे–देश, शहर, राज्य, महानगर, आदि नामों के पहले होता है। जैसे:–

(1) We live in India. (देश)।

(2) India is in Asia. (महादेश)।

(3) She lives In U.P. (राज्य)।

(4) I live in Mumbai. (शहर)

<u>Rule No.2</u> IN का प्रयोग Permanent action (स्थायी कार्य) को अभिव्यक्त करने के लिये किया जाता है।

जैसे:- His brother is in the army.

He is in the navy.

(3) किसी स्थान के भीतर –

(1) She is in the room.

(2) There is no water in jug.

(3) The fish is In the well.

(4) There are to students In the class.

4. In का प्रयोग A/An+Car+Taxi/Jeep/bus एवं Possessive adjective+car/Taxi के पहले होता है जैसें:- (1) He Goes to college In a car.

(2) He is sitting in his car.

(B) Use of ON:- On का प्रयोग 'स्थान स्पर्श' के भाव को अभिव्यक्त करने के लिए 'पर' के अर्थ में होता है। जैसेः—

(i) There are two books on the table.

(ii) He was carrying a suitcase on his head.

(iii) The headmaster is sitting on a wheel chair.

English By:- Shashank TiwariCBSE:- 6th To 10th(B.Sc., M.A. (English), B.Ed.)Grammar for All Competitive Exams

Contact No. 9907651430

(2) On का प्रयोग 'को' / 'पर' के अर्थ में Time expressing words (समय को सूचित करने शब्दों) के पहले होता है निश्चितता के भाव को बोध होने पर ऐसा प्रयोग होता है जैसे:--

On Monday

On Tuesday

On Monday evening

On the evening of the Ist January.

(C) <u>Use of ''To''</u> To का प्रयोग 'पर' के अर्थ में, 'को' के अर्थ में 'से' एवं के 'प्रति' के अर्थ में होता है। जैसे:--

- (1) Her mother Invited me to dinner ('पर')
- (2) Show affection to your Neighbours. (के प्रति)
- (3) The landlord gave money to all. ('को')

(4) He said to me. ('से')

- (i) किसी भी स्थान पर जाने में to लगता है।
 She is going to Bambay.
 He Goes to school.
- (ii) किसी जीवित के पास आने जाने में to लगता है।
- (i) I wen to a Dr. Yesterday.
- (ii) He came to me for help.
- (iii) Listen के बाद to लगता है। I am listening to the radio.
- (iv) Talk to/with I am talking to/with Pooja.
- (v) दो क्रियाओं को to से जोड़ते है। I want to go.
- (vi) Prefer.....to (पसंद करना)

I prefer coffee to tea.

- (vii) Invite to (She invited me to dinner)
- (viii) To को (I gave two chocolates to my daughter)
- (ix) Belong to (I belong to Gwalior)
- (x) Complaint to (She complained to me)

English By:- Shashank Tiwari (B.Sc., M.A. (English), B.Ed.)

CBSE:- 6th To 10th (B.S. Grammar for All Competitive Exams

जय श्री महाँकाल Contact No. 9907651430 Home से पहले to नहीं लगता है। (xi) She went home/she went to her home. (xii) Speak to (a person) I am speaking to you Reach के बाद to/at नहीं लगता है। (xiii) She reached the station. **Other Examples.** She is talking to me. I like to play. (i) (ii) (iv) I prefer coffee to tea. (iii) She invited me to tea. It is five minutes to ten. (vi) I gave a ten rupee note to my friend. (\mathbf{v}) (vii) I teach from morning to evening. Use of INTO- Into का प्रयोग Motion Inside anything- (किसी चीज के **(D)** भीतर की और गति) के भाव को अभिव्यक्त करने के लिएे किया जाता है जैसे:-(i) He jumped into the river. Into का प्रयोग एक माध्यम स दूसरे माध्यम में या एक अवस्था से दूसरे (ii) अवस्था में परिवर्तन के लिए होता है जैसे:-Translate into English. (i) (ii) Water turns Into Ice. (iii) Divided into Gwalior is divided into three parts. Cut into-(iv) Cut this apple into four pieces. Break in to pieces-(v) Use of ''OF''- of का प्रयोग 'का' 'की' 'के' के अर्थ में संबंध या अधिकार **(E)** के भाव को अभिव्यक्त करने के लिये किया जाता है। जैसे-(i) His a boy of a good family. (ii) Mohan is the son of shree Ramesh Sharma This is the publication of Vidhya. (iii) 'of' का प्रयोग 'में से' के अर्थ में, के बारे में/के विषय में/के अर्थ में/एवं (2)Orgin/ sources (स्त्रोत) के भाव को अभिव्यक्त करने में होता है। जैसे:-

CBSE:- 6th To 10th English By:- Shashank Tiwari (B.Sc., M.A. (English), B.Ed.) Grammar for All Competitive Exams

M.P. Board:- 9th To 12th

73

Contact No. 9907651430

- (1) Mr. Ramesh is one of my friends. (में से)
- (2) He has heard of that incident. (के बारे में/के विषय में)
- (3) He comes of a poor family. (स्त्रोत)
- (3) 'Fond of' (शौकीन) Afraid of (डर) care of (ख्याल) Proud of (गर्व) आदि में 'of' का प्रयोग होता है:- जैसे
- (1) I am fond of Cricket.
- (2) I am not afraid of you.
- (3) Take care of your health.
- (4) I am proud of my father.
- (4) किसी बीमारी से मरने में 'of' लगता है।

जैसे' He died of cholera.

Her father died of heart attack.

Malaria/Fever.

Note:- 1 लेकिन यदि किसी व्यक्ति की मृत्यु 'wound (घाव) over eating/over drinking, food poisoning के बाद होती है तो die के बाद from preposition का प्रयोग होता है, न कि of, with, by, for का जैसे-

He died from a wound/over eating/over drinking food poisoning.

- (2) यदि किसी व्यक्ति की मृत्यु आत्महत्या या हिंसा के कारण होती है तो die के बाद by Preposition का प्रयोग होता है जैसे– He died by violence/sucide.
- (3) यदि किसी व्यक्ति की मृत्यु लापरवाही (Negilgent) के कारण होती है तो die के बाद through Preposition का प्रयोग होता है जैसे-His grandfather died through neglent.
- (4) यदि कोई व्यक्ति अपने देश व अपने विश्वास के लिये मर जाता है तो "for" Preposition का प्रयोग होता है जैसे–He died for his country.

Note:- Die in harness का प्रयोग अंतिम समय तक काम करते करते मरना के अर्थ में होता है।

जैसे:-Ram babu died in horness.

	जय श्री महाँकाल	Contact No. 9907651430
<u>(F) Us</u> (i)	<u>e of 'By':</u> - किसी वाहन से आने जाने में by लगता है।	
(ii)	He is going by train. Do you come by tempo. जाति बताने में	
(iii)	I am Baniya by caste. घड़ी का समय बताने में	~
(iv)	It is 2 O'clock by my watch. Passive में	
(i) (ii) (v)	Ravan was killed by Ram. She is taught by me. निश्चित समय में 'तक' के लिऐ by लगता है।	
(vi)	She will return by 8 O'clock. समीप	
(vii)	He is sitting by me. माप, तौल, दर का बोध-	
	We buy petrol by the litre.	
 (G) (i) (ii) (i) (i) (ii) (ii) (iv) (v) (ii) (iii) (iii) 	With- (विंद) - के साथ I live with her. Sushma comes with her sisters. I went to Mumbai with my family. with - से (के नाध्यम से) I eat with spoon. We seen without eyes. I write with left hand. Do you write with a pen? Cut if with a knife. Angry with (a person) - I was angry with her. Quarrel with (a person) - Don't quarrel with me. (iv) Fight with (a person) - You can't fight with her. (v) Argue with - Don't argue with me.	im.
(H)	Between/Among:- Between का शाब्दिक अर्थ (के व	बीच में होता है) इसका
प्रयोग	Two persons or things (दो व्यक्तियों या वस्तुओं) के वि	लेये होता है जैसेः–
	English By:- Shashank Tiwari - 6 th To 10 th (B.Sc., M.A. (English), B.Ed.) nar for All Competitive Exams 75	M.P. Board:- 9 th To 12 th

Contact No. 9907651430

(i) She was sitting Between her husband and her father.

Note:- (i) Between के बाद and का प्रयोग होता है। न कि To

(2) Contact us from 7 Am. To 7 Pm. का प्रयोग भी होता है।

Among का शाब्दिक अर्थ के बीच में होता है इसका प्रयोग more, than, two, person (दो से अधिक व्यक्तियों या वस्तुओं) के लिए होता है जैसे:-Devide these mangoes among the chidren.

(I) <u>Use of 'Beside' and Besides</u>

Beside का प्रयोग बगल में समीप या बाहर (by the side of/out side) के अर्थ में होता है:- जैसे- Go and sit biside your father.

जबकि Besides का प्रयोग अतिरिक्त के अलावा (In addition to) के अर्थ में होता है जैसे:- Besides sweta, all of the girs were present in the class.

(J) <u>Use of 'Above':-</u> Rule:- Above का प्रयोग ऊपर (higher than/over) के अर्थ में सामान्यतः होता है। जैसे–

(1) The kites rose above the clouds.

Rule:- Above का प्रयोग More than in number on quantity (संख्या या मात्रा में अधिक के अर्थ में होता है। जैसे:-

There are above fifty students in the class.

(K) Use of 'over':- Over का प्रयोग 'के ऊपर' (स्पर्श करते हुए) के अर्थ में होता है। जैसे-

Please spread the cloth over the table.

For age- He is over fifty.

Quarrel- They quarrelled over hundred rupee.

Over का प्रयोग Tabe over (समाप्त होने) के अर्थ में होता है जैसे-

The college is over at 4 P.M.

Use of 'from' सभी Poins noun के

1. From का प्रयोग 'से' के अर्थ में Origin (स्त्रोत) के भाव को अभिव्यक्त करने के लिये किया जाता है। जैसे–

English By:- Shashank TiwariCBSE:- 6th To 10th(B.Sc., M.A. (English), B.Ed.)Grammar for All Competitive Exams

Contact No. 9907651430

This story has been takem from the Panchatandra. Use of 'Around' and 'Round'

Rule-I Around का प्रयोग 'बाहर से चारो और' यहॉ–वहॉ बहुत स्थानों में विभिन्न भागों में के अर्थ में होता है जैसे–

They were sitting arround the garden. (वे लोग उद्यान के विभिन्न भागों में बैठे हुऐ थे।

Stop walking around and start some business. यहॉॅं–वहॉॅं टहलना बंद करो और कोई व्यापार प्रारंभ करो। जबकि round का प्रयोग 'चारो और' के अर्थ में वृत्ताकार पथा तथा वक्राकार व्यय के लिये होता है जैसे– we were sitting around the table.

(L) <u>Use of 'About'</u>

Rule(1):- About का प्रयोग ''के बारे में'/के संबंध में के अर्थ में होता है जैसे-

He has doubt about his honesty. उसे अपने ईमानदारी के संबंध में शक है।

What do you know about this incident. इस घटना के बारे में तुम क्या जानते हो ?

(M) <u>Use of 'Along'</u>

Rule:-(1) Along का प्रयोग 'किनारे-किनारे' (In the same line) के अर्थ में होता है। जैसे-

He was walking along the road.

वह सड़क के किनारे-किनारे टहल रहा था।

Rule(2):-Along + with का प्रयोग के 'साथ-साथ' के अर्थ में होता है। जैसे:-

Varsha went to Malasia along with her husband. वर्षा अपने पति के साथ-साथ मलेशिया गई।

(N) <u>Use of 'Within'</u>

Contact No. 9907651430

Rule(1):- Within का प्रयोग 'के भीतर/के अंदर के अर्थ में समय तथा स्थान के भाव को अभिव्यक्त करने वाले शब्दों के पहले होता है। जैसे-

I shall do it within an hour.

मैं इसे एक घंटा के भीतर कर लूंगा।

He will come within this month. वह इस महीना के भीतर आ जायेगा।

Patna Junction is within two kilometers from my residence. पटना जक्शन मेरे निवास स्थल से दो किलोमीटर के भीतर है।

Note:- Within का अर्थ before the end of a period of time होता है, जबकि In का अर्थ at the end of period of time होता है।

Rule(2):- Within का प्रयोग 'के अन्दर' के अर्थ में Capability (सामर्थ्य) तथा limitation (सीमा) के भाव को अभिव्यक्त करने के लिए किया जाता है। जैसे–

We should keep our expenses within our income. This is within a kilometre.

(O) <u>Use of 'Towards'</u>

Rule(1):- Towards का प्रयोग सामान्यतः in the direction of (की ओर) के अर्थ में होता है। जैसे-

He was going towards the college. वह कॉलेज की ओर जा रहा था।

She went towards office. वह ऑफिस की ओर गयी।

Rule(2):-Towards का प्रयोग 'के प्रति' के अर्थ में होता है। जैसे-

My brother is kind towards the poor. मेरा भाई गरीबों के प्रति दयालु है।

CBSE:- 6th To 10th

Contact No. 9907651430

Rule(3):- Towards का प्रयोग 'के निकट'/ 'के लगभग' (nearly) के अर्थ में होता

है जैसे–

It is now towards night.

अभी रात लगभग है।

Conjunction

Conjunction क्या हैं ?

Conjunction ऐसा शब्द है, जो शब्दों या वाक्यों को आपस में जोडता हैं। इसे Sentence Linker भी कहा जाता है।

Definition : A conjunction is a word that joins words or sentences together.

Look at the following sentences:

(a) He is honest and she is intelligent.

(b) I shall either read or write a book.

(c) Three and three make six.

(d) Suresh and Ganesh are friends.

वाक्य (a) एवं वाक्य (b) में conjunction 'and' एवं 'or' दो वाक्यों को जोडने का कार्य कर रहे हैं जबकि वाक्य (c) एवं (d) में conjunction 'and' दो शब्दों को जोडने का कार्य कर रहा है।

Kinds of Conjunction

Conjunctions को निम्नलिखित तीन भागों में वर्गीकृत किया गया है।

(A) Coordinating conjunction

(B) Subordinating Conjunction

(C) Correlative Conjunction

(A) Coordinating conjunction : ये conjunctions दो समान Rank के sentences या words को जोडते हैं। इस तरह के मुख्य conjunctions है। For, and, nor, but,

English By:- Shashank Tiwari (B.Sc., M.A. (English), B.Ed.)

Contact No. 9907651430

or, yet, so. An easy way to remember these seven conjunction is to think of the word F A N B O YS. Each of the letters in this somewhat unlikely word is the first letter of one of the coordinating conjunctions.

(B) Subordinating Conjunction : इन conjunctions द्वारा एक Subordinating clause को अन्य clause से जोडा जाता है। (subordinating clause वह है जो अपने पूर्ण अर्थ के लिए अन्य clause पर निर्भर होती है।) इस तरह के मुख्य conjunctions है: after, although, as, as if, as long as, as though, because, before, even if, even though, if, if only, in order that, now that once, rather than, since, so that than, that, though, till unless, until, when, whenever, where, whereas, wherever, while.

Note that some of the subordinating conjunctions in the above examples like : after, before, since - are also prepositions, but as subordinate conjunctions they are being used to introduce a clause and to subordinate the following clause to the independent element in the sentence.

(C) Correlative Conjunction : जो conjunctions जोड़े (pairs) में प्रयोग किए जाते हैं, उन्हें correlative conjunctions कहते हैं। जैसे : Either or, Neither nor, Both and, Whether or, Not only but also.

Remember

Correlative conjunctions are always used in pairs They join similar elements. When joining singular and plural subjects, the subject closest tothe verb determines whether the verb is singular or plural.

Some Important Conjunctions

- (1) Not onlybut also : Not onlybut also से जोड़े जाने वाले वाक्य निम्नलिखित दो प्रकार के हो सकते है।
 - (A) जब दोनो वाक्यों में कर्ता एक हो। (Same subject)
 - (B) जब दोनो वाक्यो में कर्ता अलग हो। (Different subjects)
 - (A) जब कर्ता एक हो (When subject is same)

Look at the following sentences:

(i) (a) Radha is playing chess.

English By:- Shashank Tiwari (B.Sc., M.A. (English), B.Ed.)

CBSE:- 6th To 10th (B.S Grammar for All Competitive Exams

Contact No. 9907651430

(b) Radha is watching T.V. Radha is not only playing chess but also watching T.V.

<u>Note :-</u> ऐसे वाक्यों को Not onlybut also से जोड़ने के लिये निम्न नियमो का पालन करें।

दोनो वाक्यों का जो Common part (समान हिस्सा) है। पहले उसे लिखे फिर not only लिखें। उसके बाद पहले वाक्य का जो Common part (समान हिस्सा) है पहले उसे लिखे, फिर not only लिखें। उसके बाद पहले वाक्य का शेष भाग वैसा का वैसा ही है।

 (2) इसके बाद but also लिखकर दूसरे वाक्य का (common वाले Parts को छोड़कर) शेष भाग लिख दें।

(B) जब कर्ता अलग-अलग हो। (When subject are different):

Look at the following sentences:

- (i) (a) Hina is watching T.V.
- (b) Sheela is watching T.V.

Note only Hina but also Sheela is watching T.V.

Note :-

- (1) जब subject अलग है तो सबसे पहले Non only लिखकर वाक्य शरू करें फिर पहले वाक्य का Subject लिखें उसके बाद but also लिखें एवं दूसरे वाक्य का Subject लिखे।
- (2) but also के बाद जो verb लगेगी वह उसके पास वाले Subject के अनुसार लगेगी यदि not only के पास वाला subject plural है तो Verb, Plural लगेगी एवं यदि Subject singular है तो Verb भी Singular ही लगेगी।
- (2) <u>Neithernor :-</u> इसके लिए दोनो वाक्यों का Negative होना आवश्यक है।
 (A) जब कर्ता एक ही हो (When subject same):

Look at the following sentences:

(i) (a) Mohan is not a student. (b) Mohan is not a player. Mohan is neither a student nor a player.

<u>Note :-</u>

CBSE:- 6th To 10th

- (1) जब Subject एक ही है तो इस तरह के वाक्यों के common भाग को सबसे पहले लिखें फिर neither लिखें। उसके बाद पहले वाक्य का शेष भाग लिख दें। उसके बाद not लिखें।
- (2) उसके बाद दूसरे वाक्य के common भाग को छोड़कर शेष भाग लिख दें।

English By:- Shashank Tiwari

(B.Sc., M.A. (English), B.Ed.)

M.P. Board:- 9th To 12th

Grammar for All Competitive Exams

Contact No. 9907651430

- (3) ध्यान रखे वाक्यों में आया not नही लिखना है। subject singular है तो Verb भी singular लगती है।
- (4) यह भी ध्यान रखें कि neither एवं nor दोनो का प्रयोग दोनो भागो में noun/object/verb के सामने समान होगा। यदि neither के बाद noun आया है तो nor के बाद भी noun ही आयेगा
- (B) जब कर्ता अलग-अलग हो (When objects are different) : Look at the following sentences:
 - (i) (a) Suresh is not going to Delhi.
 - (b) Ramesh is not going to Delhi.

Neither suresh nor Ramesh is going to Delhi.

Note :-

- (1) सबसे पहले Neither लिखे, फिर पहले वाक्य का Subject लिखें। इसके बाद nor लिखकर दूसरे वाक्य का Subject लिखे, फिर common भाग लिखें।
- (2) Nor के बाद लगने वाली Verb nor के साथ लगने वाले Subject के अनुसार लगती है।
 - (iv) (a) They do not play cricket.
 - (b) He does not play cricket.

Neither they nor he plays cricket.

- (3) <u>Eitheror</u> जब दोनो वाक्य affirmative में हो तो इन्हें conjunction द्वारा जोड़ा जा सकता है। Neithernor एवं eitheror हेतु दो वाक्यों को जोड़ने के नियम समान है।
 - (A) जब कर्ता एक हो। (When subject is same) :

Look at the following sentences.

- (i) (a) Rajesh Plays chess. (b) Rajesh watches T.V. Rajesh either plays chess or Watches T.V.
- (B) जब कर्ता अलग-अलग हो (When subject are different): Look at the following sentences.
- (i) (a) She plays cricket (b) I Play cricket.

English By:- Shashank Tiwari (B.Sc., M.A. (English), B.Ed.)

Grammar for All Competitive Exams

CBSE:- 6th To 10th

Contact No. 9907651430

Either she or I play cricket.

(4) Bothand (A) जब कर्ता एक हो। (When subject is same): Look at the following sentences. (i) I am teacher. (b) I am an author. I am both a teacher and an author. Conjunction Bothand पर भी वही नियम लागू होते है। Neither Note :-.....or Not only..... but also. Eitheror पर लागू होते है। जब कर्ता अलग-अलग हो (When subject are different) : **(B)** Look at the following sentences. (b) She is My Friend. (i) (a) He is my friend. Both he and she are my friend. Sothat : Conjunction sothat का प्रयोग सामान्यतया too.....to के (5) प्रयुक्त वाक्य के transformation में किया जाता है। Read the following sentences. He is too weak to walk. (a) He is so weak that he cannot walk. She is too old to climb up the hill. (b) She is so old that the she cannot climb up the hill. tooto का प्रयोग करने वाले वाक्यों में जब sothat का प्रयोग किया जाता (a) है, तो ध्यान रखे कि too की जगह so का प्रयोग करें, फिर too के बाद प्रयुक्त शब्द को लिखें। फिर that लिखकर Subject को लिखें। इसके बाद cannot लिखकर वाक्य में प्रयुक्त (b) verb एव object को लिख दें। यदि वाक्य Past tense में है तो cannot की जगह could not का प्रयोग किया (c) जायेगा। so......that का प्रयोग negative वाक्यों में किया जाता है। No soonerthan: (6) Look at the following sentences: She begins to clean the house. (i) (a) She arrives. (b) English By:- Shashank Tiwari CBSE:- 6th To 10th M.P. Board: - 9th To 12th (B.Sc., M.A. (English), B.Ed.)

Grammar for All Competitive Exams

No sooner does she arrive than she begins to clean the house.

- (1) No sooner के बाद (वाक्य के Tense के अनुसार) helping verb:do/does/did/had/had का प्रयोग होता है। तथा फिर than का प्रयोग उक्त अनुसार होता है।
- (2) Than की spelling का ध्यान रखें यह Then नहीं है।

(7) Hardly hadwhen.

Look at the following sentences:

(i) (a) She reached the station. (b) The train arrived Hardly had she reached the station when the train arrived.

Note -

- (1) Hardly के साथ when का प्रयोग होता है, than या अन्य conjunction का नहीं।
- (2) Hardly had लिखकर पहला वाक्य पूरा लिख दें फिर when लिखकर दूसरा वाक्य लिख दें।
- (3) Hardly had के बाद verd की third form लगेगी यह एक महत्वपूर्ण बिन्दू है इसका ध्यान रखें।
- (8) As soon as: Look at the following sentences:
 - (i) (a) She reached the station. (b) The train arrived.

As soon as she reached the station, the train arrived

Conjunctions: Who, Whom, Whose, Which, When, Where

ये conjunctions, प्रश्न बनाने हेतु भी प्रयोग में आते हैं एवं दो वाक्यों को संयुक्त करने में भी प्रयुक्त होते हैं। इनका अर्थ प्रश्न करते समय एवं दो वाक्यों को संयुक्त करते समय अलग–अलग होता है।

(1) <u>Who:</u>

Type I - Look at the following sentences:

CBSE:- 6th To 10thEnglish By:- Shashank TiwariGrammar for All Competitive Exams

Contact No. 9907651430

(i) (a) I saw a woman.

(b) She wore a red saree.

I Saw a woman, who wore a red saree.

(ii) (a) Police arrested a thief. (b) The thief was running.

Police arrested a thief, who was running.

Who का conjuction की तरह जब प्रयोग किया जाता है, तो अर्थ है : 'जो' या 'जिसने'।

Remember:-

1. इस तरह के वाक्यों में, पहले वाक्य को पूरा लिखें। उसके बाद, दूसरे वाक्य में subject हेतु who का प्रयोग करके दूसरे वाक्य को भी पूरा लिख दें।

2. यहां who एक subject की तरह कार्य कर रहा है।

Type II - Look at the following sentences:

(i) (a) Sheela secured first position. (b) She belonged to Assam.

Sheela, who beloned to Assam, Secured first position.

Sheela, who secured first position, belonged to Assam.

(ii) (a) Ramesh failed again. (b) He did not work hard.

Ramesh who didn't work hard, failed again.

Or

Ramesh, who failed again, didn't work hard.

<u>Remember</u> – इस तरह के वाक्यों को दो प्रकार से who से जोडा जा सकता है। प्रथम प्रकार में पहले sentence का subject लिखकर, उसके बाद who लिखे फिर दूसरे sentence के subject को छोडकर पूरा वाक्य लिख दें। फिर comma लगाकर पहले वाक्य के शेष भाग को लिख दें। यहां देखे कि दूसरे वाक्य के subject की जगह हमने 'who' का प्रयोग किया है।

2. दूसरे तरीके में प्रथम वाक्य का subject लिखकर 'who' लिखें एवं पहले वाक्य का शेष भाग लिख दें, उसके बाद comma लगाकर, दूसरे वाक्य के subject को छोडकर शेष वाक्य लिख दें।

See more examples:

Contact No. 9907651430

(i) (a) Ramesh is a good sportsman.

(b) He was awarded a prize.

Ramesh, who was awarded a prize, is a good sportsman.

(ii) (a) Sita is a poor girl. (b) She stole my purse.

Sita, who stole my purse, is a poor girl.

(iii) (a) My brother is a banker.

(b) He wrote a book.

(b) I met him yesterday.

My brother, who is a banker, wrote a book.

(2) <u>Whom :</u>

Look at the following sentences:

(i) (a) He is the manager.

He is the manager whom I met yesterday.

(ii) (a) This is the girl. (b) The teacher punished her Today.

This is the girl whom the teacher punished today.

Conjuction के रूप में 'whom' का अर्थ होता है 'जिसे' और 'जिसका'

Remember:-

1. whom एक objective form pronoun है, यह objective के रूप में वाक्य में प्रयुक्त किया जाता है। अतः वाक्य में जो pronoun, objective form में आया है उसके लिए whom का प्रयोग होगा।

2. सर्वप्रथम पहला वाक्य लिख दें फिर 'whom' लिखें। whom का प्रयोग उस शब्द के बाद होता है जिसके लिए यह प्रयुक्त हुआ है। जैसे वाक्य (i) में whom का प्रयोग manager के लिए होता है। अतः 'whom' को manager के बाद लिखना होगा।

3. इसके बाद दूसरे वाक्य को pronoun हटाकर लिख दें।

See more examples:

(i) (a) I know the girl.

(b) He loves her.

I know the girl whom he loves.

CBSE:- 6th To 10th English By:- Shashank Tiwari (B.Sc., M.A. (English), B.Ed.)

Grammar for All Competitive Exams

Contact No. 9907651430

(ii) (a) This is the man.

(b) The police arrested him.

This is the man whom the police arrested.

(iii) (a) The clerk has just left out. (b) You want to meet him.

The clerk has just left out whom you want to meet.

(3) <u>Whose:</u>

Look at the following sentences:

(i) (a) I know Suresh.

I know Suresh whose son passed GATE

(ii) (a) This is the girl.

(b) Her purse was stolen.

(b) His son passed GATE.

This is the girl whose purse was stolen.

Conjunction के रूप में Whose का अर्थ होता है। 'जिसका।

See more examples:

(i) (a) She is the girl. (b) Her purse was taken by a student.

She is the girl whose purse was taken by a student.

(ii) (a) He is the boy. (b) A student took his umbrella yesterday.

He is the boy whose umbrella a student took yesterday.

(iii) (a) Rani is a good girl. (b) Her father will give her a gift.

Rani, whose father will give her a gift, is a good girl.

(4) <u>Which</u>:-

Look at the following sentences:-

(i) (a) I gave you a pen. (ii) You have lost it.

English By:- Shashank Tiwari (B.Sc., M.A. (English), B.Ed.)

M.P. Board:- 9th To 12th

CBSE:- 6th To 10th (B Grammar for All Competitive Exams

Contact No. 9907651430

I gave you a pen which you have lost.

(ii)(a) He lives at Jaipur. (b) Jaipur is a beautiful city.

He lives at Jaipur which is a beautiful city.

'Which' का Conjunction की तरह जब प्रयोग किया जाता है, तो अर्थ होता है: 'जिसे' या 'जो कि'।

Remember:-

- (1) 'Which' का प्रयोग निर्जीव वस्तुओं के लिए किया जाता है।
- (2) यदि दूसरे वाक्य में It, that या वही Noun वापस में repeat हुआ हो, तो उसके लिए 'which' का प्रयोग किया जायेगा।
- (3) 'Which' का प्रयोग उस शब्द के साथ किया जाता है, जिसके लिए इसका प्रयोग हुआ है। सर्वप्रथम पहला वाक्य लिखें, उसके बाद 'Which' लिखें एवं दूसरे वाक्य में आये It, that या repeated noun को छोड़कर शेष वाक्य लिखें।

See more example:

(i)(a) I had a bat. (b) I gave it to my brother.

I had a bat which I gave to my brother

(ii)(a) This is the house. (b) I purchased it last year.

This is the house which I purchased last year.

(5) <u>When:-</u>

CBSE:- 6th To 10th

Look at the following sentences:

(i)(a) I was taking bath. (b) He came to my House.

I was taking bath when he came to my house.

(ii)(a) He went to market. (b) She returned from office.

English By:- Shashank Tiwari (B.Sc., M.A. (English), B.Ed.)

M.P. Board:- 9th To 12th

Grammar for All Competitive Exams

Contact No. 9907651430

He went to market when she returned from office.

'When' का Conjunction के रूप में अर्थ होता है 'जब'।

'When' का प्रयोग तब किया जाता है जब एक कार्य पूर्ण हो जाता है।

<u>Note:-</u>पहला वाक्य पूरा लिख दें, फिर 'When' लिखकर दूसरा वाक्य लिख दें। यदि किसी Noun की पुनरावृत्ति (repeat) हुई है तो उसकी जगह he, she, they, it का प्रयोग करें। See more examples

(i)(a) My father gifted me a bike.

(b) I passed my B.A.

My father gifted me a bike when I passed my B.A.

(ii)(a) He could swim across this river. (b) He was young.

He could swim across this river when he was young.

(iii)(a)The madam rebuked the students. (b) The students made a noise.

The madam rebuked the students when they made a noise.

(6) <u>Where:-</u>

Look at the following sentences

(i)(a) This is the house.

(b) I lived here for three years.

This is the house where I lived for three years.

(ii)(a)This is the hospital.

(b) She was born here.

This is the hospital where she was born.

'Where' का Conjunction के रूप में अर्थ होता है 'जहाँ'।

जब 'Where' से दो वाक्यों को संयुक्त किया जाना हाता है तो एक वाक्य में 'स्थान' को व्यक्त करने वाला शब्द (House, Hopital etc.) अवश्य प्रयुक्त होता है सर्वप्रथम पहला वाक्य लिखें फिर इस स्थान सूचक शब्द के बाद में 'where' लिख दें, फिर दूसरे वाक्य को लिख दें। दूसरे वाक्य में प्रयुक्त शब्द here, there आदि को नहीं लिखें, इन्हें छोड़ दे। वास्तव में इनकी जगह हो 'where' प्रयुक्त हुआ है।

CBSE:- 6th To 10thEnglish By:- Shashank Tiwari(B.Sc., M.A. (English), B.Ed.)Grammar for All Competitive Exams

Contact No. 9907651430

See more examples:-

(i)(a) This is the house.

(b) My friend lives here.

Thi is the house where my friend lives.

(ii)(a) She will go to shimla.

(b) Her parents live.

She will go to shimla where her parents live.

(iii)(a) This is the hotel 'Taj'

(b) I stared here last year.

This is the hotel 'Taj' where I stayed last year.

CBSE:- 6th To 10th (F Grammar for All Competitive Exams

English By:- Shashank Tiwari (B.Sc., M.A. (English), B.Ed.)

Contact No. 9907651430

[Degrees of Comparison]

Degree adjective की बनती है। Degree तीन होतीहै।

Positive	Comparative	Superlative
Good	better	best
Much	more	most
Bad	worse	worst
Little	less	least
Big	bigger	biggest
Great	greater	greatest
Far	farther	farthest
Tall	taller	tallest
Rich	richer	richest
Fat	fatter	fattest
Near	nearer	nearest/next
Old	older	oldest
Large	larger	largest
Few	fewer	fewest
Wise	wiser	wisest
Late	later	latest
Нарру	happier	happiest

Note - निम्नलिखित adjectives की degree change करते समय comparative में more तथा superlative में most लगाते हैं।

eg. beautiful, handsome, careless, famous, arrogant, interest, popular, honest, charming, intelligent, useful, difficult etc.

Rules-

(i) सामान्य वाक्य Positive degree का होता है।

- (ii) दो वस्तु या व्यक्ति की तुलना करते समय comparative degree और उसके बाद than लगेगा तथा वाक्य उल्टा बनेगा। (second subject/helping verb + comparative degree + than + 1st subject)
- (iii) "सबसे" के लिये superlative degree का प्रयोग करते हैं तथा उसके पहले the लगेगा। (subject + helping verb + the + superlative degree)

	0	J		
जय	श्री	महा	ወ	ल

- (iv) Prefer, superior, junior, senior, inferior, elder में तुलना बताने में than नहीं to लगेगा।
- (v) Than के बाद me, him her नहीं बल्कि I, he, she लगेगा।
- (1) मैं लम्बा हूं। I am tall.
- (2) मेरी तुलना में तुम लम्बे हो। You are taller than I.
- (3) नीरज सबसे लम्बा है। Neeraj is the tallest
- (4) मीना सुंदर है। Meena is beautiful
- (5) मीना की तुलना में आकांक्षा सुंदर है। Akanksha is more beautiful than meena
- (6) स्नेहा सबसे सुंदर है। Sneha is the most beautiful
- (7) देहली एक बडा शहर है। Delhi is a big city
- (8) देहली की तुलना में बम्बई बडा शहर है। Bombay is bigger city than Delhi.
- (9) कलकत्ता सबसे बडा शहर है। Calcutta is the biggest city.
- (10) मैं चाय की तुलना में कॉफी पसंद करता है। I prefer coffee to tea.

English By:- Shashank Tiwari (B.Sc., M.A. (English), B.Ed.)

Contact No. 9907651430

QUESTION TAG

Question tag एक पूर्ण प्रश्न नहीं है, बल्कि यह एक कथन के पीछे लगा पुछल्ला प्रश्न है। Question tag का प्रयोग आपसी वार्तालाप में किया जाता है। इसका उददेश्य श्रोता का ध्यान वक्ता के कथन की ओर आकर्षित करना या अपने कथन की पुष्टि चाहना होता है।

RULES OF FRAMING QUESTION TAG

(1) Question Tag बनाने के लिये helping verbs जिन्हें Anomalous finites भी कहते हैं। (Total 24) का प्रयोग subject के साथ किया जाता है। यदि question tag, negative है तो Anomalous verb का प्रयोग संक्षिप्त रूप (abbreviated form) में किया जाता है। जैसे Isn't he? Won't they? etc. इन Anomalous finites की 'not' के साथ Abbreviated form निम्न होती है।

do + not	(= L	don't
will + not	=	won't
does + not	=	doesn't
can + not	=	can't
did + not	÷	didn't
should + not	=	shouldn't
am I not	=	aren't I
would + not	=	wouldn't
is + not	=	isn't
could + not	=	couldn't
are + not	=	aren't
may + not	=	mayn't
has + not	=	hasn't
might + not	=	mightn't
have $+$ not	=	haven't
ought + not	=	oughtn't
had + not	=	hadn't
must + not	=	mustn't
was + not	=	wasn't
used + not	=	usedn't
were + not	=	weren't

CBSE:- 6th To 10th **Grammar for All Competitive Exams**

English By:- Shashank Tiwari (B.Sc., M.A. (English), B.Ed.)

Contact No. 9907651430

need + not	=	needn't
shall + not	=	shan't
dare + not	=	daren't

(2) <u>Question Tag का structure निम्न होता है</u>:

- Helping verb + subject ? **Positive** Helping verb + n't + subject? Negative यदि वक्ता का कथन positive हो तो question tag, negative होता है। यदि कथन negative हो तो question tag, positive होता है। वाक्य के कथन (statement) के बाद comma लगाकर, question tag लिखा जाता है। Note: question tag, capital letter से शुरू नहीं किया जाता है। Question Tag के साथ noun नहीं लगता है, pronoun का प्रयोग होता है। (3)(a) Ramesh is going to Bhopal. (b) Manisha is not cooking, is she? यदि कथन में कोई helping verb नहीं है तो question tag में (4) do/does/did को काम में लेते हैं। (a) Mani goes to office doesn't he? (b) They play cricket, don't they? यदि वक्ता के कथन का subject, एक personal pronoun है तो question tag (5) में वही personal pronoun प्रयुक्त होता है। लेकिन यदि कथन में subject कोई noun (किसी का नाम) है। तो question tag में जो pronoun प्रयुक्त होगा, वह कथन के subject के gender, (male or female), तथा number (singular or plural) के अनुसार होगा। अर्थात यदि वक्ता के कथन में subject, male एवं singular है। तो Question Tag में pronoun 'he' का प्रयोग होगा। जैसे
 - (a) It is not correct, is it?
 - (b) Seema is very beautiful, isn't she?
 - (c) Rani and Sapna are swimming, aren't they?
 - (d) We played a match, didn't we?

English By:- Shashank Tiwari (B.Sc., M.A. (English), B.Ed.)

M.P. Board:- 9th To 12th

Grammar for All Competitive Exams

CBSE:- 6th To 10th

Contact No. 9907651430

(6) यदि वक्ता के कथन में subject, there, this, that, those हो तो question tag में subject निम्न प्रकार लगता है। जैसेः

कथन का Subject

Question Tag में Subject

There

One

They

It

It They

There One This That These Those <u>Read the following example.</u> (a) There is a cow isn't there? (b) One can hold it, can't one?

- (c) This is his pen, isn't it?
- (d) These are animals, aren't they?
- (7) यदि one, this, that, these, those का प्रयोग कथन में एक adjective की तरह हुआ है। अर्थात् यदि इनके साथ कोई noun आया है। तो Question Tag का subject, noun के gender एवं person के अनुसार लगता है। जैसे
 - (a) One man can pull it, can't he?
 - (b) This girl was present there, wasn't she?
 - (c) This book is very useful, isn't it?
 - (d) Those books are mine, aren't they?
- (8) यदि वक्ता के कथन का subject, no one, none, anyone, someone, every one, everybody, some body या nobody है तो question tag का subject, they होगा। जैसे-

(a) No one voted against the bill, did they?(b) somebody will be there, won't they?

- (9) यदि वक्ता के कथन subject, nothing, anything या everything हो तो ध्यान रखें, question tag का subject-it होगा। जैसेः
 - (a) Anything can be arranged, can't it?
 - (b) Nothing can be seen, can it?

- (10) यदि वक्ता के कथन का subject निम्न में से कोई होता है।
 तो question tag का subject we होता है।
 All of us, some of us, any of us, None of us, Most of us, Everyone of us, Either of us, Neither of us etc. लेकिन यदि us की जगह you या they प्रयोग किया हो तो question tag का subject you या they/them होता है। जैसे:
 (a) All of us are invited aren't we?
 - (b) Neither of you can do it can you?
 - (c) None of us was present there, were we?
- (11) जब कथन में I am का प्रयोग होता है एवं question tag negative में बनाना है तो Amn't I कभी भी न लिखें। इस हेतु Aren't I लिखा जायेगा। लेकिन affirmative में question tag बनाना हो तो Am I लिखना सही है। जैसे
 - (a) I am not going there, am I?
 - (b) I am your friend, aren't I?
- (12) Dare/Need को semi model auxiliary माना जाता है। इनका प्रयोग main verb के रूप में भी किया जाता है। जब dare/need का प्रयोग model auxiliary की तरह किया गया हो तो question tag में dare/need का प्रयोग किया जाता है।
 - (a) He dare not speak so, dare he?
 - (b) She need not come here, need she?

यहां dare not एवं need not का प्रयोग model auxiliary की तरह हुआ है। लेकिन यदि dare/need का प्रयोग मुख्य verb की तरह हुआ हो तो question tag में किसी auxiliary verb का प्रयोग पूर्व में बताए नियमानुसार किया जाता है।

(a) He dares to speak like this doesn't he?

(b) They need my assistance, don't they?

यहां dare, एवं need का प्रयोग main verb की तरह हुआ है।

English By:- Shashank Tiwari (B.Sc., M.A. (English), B.Ed.)

Contact No. 9907651430

- (13) यदि वक्ता के कथन में 'used to' aका प्रयोग हुआ हो तो question tag में usedn't या didn't का प्रयोग किया जा सकता है। यदि question tag affirmative में बना हो तो used या did का प्रयोग किया जाता है। जैसे
 - (a) He used to go to school usedn't he? or didn't he?
 - (b) He usedn't smoke, used he? or did he?
 - (d) They usedn't go Hotel used they? or did they?

Some Important Points

(1) कई बार वक्ता के कथन में 'not' का प्रयोग नहीं होता है। लेकिन ऐसे शब्दों का प्रयोग होता है। जिनसे वाक्य का अर्थ negative हो जाता है। जैसे few, little, neither, none, noone, nothing, hardly, rearely, seldom, scarcely, never etc.

ऐसे कथन के साथ question tag, positive में बनता है। जैसे

- (a) No body believe it, do they?
- (b) Few people can live in such circumstance can they?
- (2) यदि कथन एक Positive Imperative sentence (Imperative sentence में प्रार्थना आदेश का भाव होता है।) हो तो Question Tag, will या Won't किसी से भी बन सकता है। लेकिन Negative imperative sentence का Question tag हमेशा Positive बनता है। जैसे:
 - (a) Go there, will you? or won't you?
 - (b) Don pluck the flowers, will you?
 - (c) Please come here, will you ? or won't you?

इस तरह Imperative sentence में बात को अधिक प्रभावशाली बनाने के लिए Negative question tag का प्रयोग किया जाता है।

- (3) यदि Imperative sentence से कोई नाराजगी प्रकट होती है। या नाराजगी व्यक्त करते हुए कोई कथन किया जाता है। तो can't you?,question tag लगाना उचित रहता है। जैसे:
 - (a) Use you own vehicle, can't you?
 - (b) Mind your own business, can't you?

Contact No. 9907651430

- Let's(Let us) से शुरू हुए वक्ता के कथन के साथ question tag, shall we? (4) लगता है। एवं Let him/let you/let them से शुरू हुए वक्ता के कथन के साथ, question tag, will you' लगेगा। जैसे
 - (a) Let's play, shall we?
 - (b) Let us sing, shall we?
 - (c) Let's go, shall we?
 - (d) Let them play, will you?
 - (e) Let him work, will you?
 - (f) Let her cook, will you?

DETERMINERS/ADJECTIVES

A determiner is a word that comes before a noun and limits it's meaning. (Determiners वह शब्द है जो किसी Noun से पहले प्रयोग किये जाते है और जो अपने अर्थ को सीमीत रखता है।)

Traditional Grammar में Determiners को Adjective से अलग नहीं किया गया है। Determiners, Adjectives का ही भाग है जिनमें निम्न विशेषताएं पाई जाती है।

- Determiners के रूप में परिवर्तन नहीं होता है। जैसे : A, An, The, Some, All, (1)Much, both Few, Whole, etc. इनमें कोई Suffix या Prefix जोड़कर कोई परिवर्तन नहीं किया जा सकता है। जबकि Adjectives के रूप में परिवर्तन सम्भव है, जैसेः Black से Blackish, Blackness: Good से Goodness, Fast को Faster, Fastest बनाया जा सकता है।
- Determiners का प्रयोग हमेशा Noun से पहले होता है जबकि Adjectives का प्रयोग (2) Noun के पहले भी हो सकता है एवं बाद में भी। Determiner का प्रयोग होने पर यह निश्चित हो जाता है कि इसके बाद Noun अवश्य आयेगा।
- वाक्य में Determiner एवं Adjective दोनों का प्रयोग हो तो पहले Determiner फिर (3) Adjective एवं फिर Noun आता है। Adjective का प्रयोग Determiner के पहले नहीं किया जा सकता है। जैसे:-
 - He is a boy. (a)
 - (b) He is a good boy.
 - (d) I have some coloured pencils. I have some pencils. (c)

Contact No. 9907651430

उपरोक्त वाक्यों में a, some; Determiners हैं तथा good एवं coloured, adjectives हैं। वाक्य (a) एवं (c) में Determiners का प्रयोग Noun से पहले हुआ है। (b) एवं (d) वाक्यों में Determiner+Adjective+Noun का प्रयोग हुआ है।

Correct Use of Some 'Adjectives'

- Each/Every/Either/Neither के साथ हमेशा Singular Noun का प्रयोग होता है एवं (1) Verb भी Singular ही लगती है जैसे
 - (a) Each Student gets a prize.
- (b) Every seat was occupied.

(b) Either Book is Useful.

(d) Neither book is useful.

यदि वाक्य में Every के बाद कोई Plural Adjective of number (two, three, four, etc.) का प्रयोग हो तो उसके बाद आने वाला Noun, Plural होगा। जैसेः

(a) She takes medicine every three hours.

(b) He visits here every two months.

(2) Each/Every:-

(a) Each एवं Every दोनों का अर्थ समान है। Each का प्रयोग दो से अधिक के लिये भी होता है, जबकि Every का प्रयोग दो से अधिक के लिये ही होता है। जैसे :

- (a) Each of the two girls gets a prize.
- (b) Each of the ten students gets a prize.
- (c) Every student gets a prize.

Every

(d) Every candidate was given a certificate. Each

Two and more than two.

More than two.

- Each का प्रयोग निश्चित संख्या हेतू, तथा every का प्रयोग अनिश्चित संख्या हेतू किया **(b)** जाता है जैसा वाक्य (b), (c) एवं (d) से स्पष्ठ है।
- Each का प्रयोग उस समय किया जाता है जब, वस्तू या व्यक्ति को Individuality या (c) Separate Action व्यक्त करना हो। Every का प्रयोग Group में Action को व्यक्त करता है। जैसे :
 - (a) Each Student was given a certificate by the chief Guest one by one.
 - Each Student went to meet the Chairman in line. (b)
 - (c) Every Student has a book.
 - Every Student was happy. (d)
- Each, एक Pronoun भी है एवं एक Adjective भी है। अतः Each के बाद 'of' का प्रयोग **(D)** किया जा सकता है। लेकिन Every के बाद 'of' का प्रयोग करना गलत होगा। जैसे :

English By:- Shashank Tiwari (B.Sc., M.A. (English), B.Ed.)

Grammar for All Competitive Exams

CBSE:- 6th To 10th

Correct

Incorrect

_

Each of the teachers is doing his work. Every of the teachers is doing his work.

(E) Each and every दोनों का इस तरह से प्रयोग दो से अधिक हेतु ही किया जा सकता है, दो के लिये केवल each का ही प्रयोग करना होता है। जैसे : Each and every student received a prize.

(3) <u>Either/Both</u>

Either का अर्थ है : दोनों में से एक या दोनों। Both का अर्थ है : दोनों।

Either का अर्थ 'या तो' उस स्थिति में होता है जब एक भाग, दूसरे भाग का ही Complement हाता है। जैसे : Either side of the road, Either hand. Both का प्रयोग तब किया जाता है, जब वस्तु के इस प्रकार दो भाग नहीं होते हैं।

Look at the following sentences:

- (a) There was water on either side of the highway.
- (b) His either son went to America.

Note:- वाक्य (b) में Either की जगह Both का प्रयोग होगा एवं Son की जगह Plural Noun, sons का प्रयोग होगा (Either के साथ Singular noun का प्रयोग होता है।) His Both sons went to America.

(4) <u>Little/A Little/ The little:</u>

Little का प्रयोग Uncountable के साथ किया जाता है। Little का अर्थ नकारात्मक (नगण्य या कुछ नहीं) होता है। A Little का अर्थ 'कुछ', 'थोडा सा होता है जबकि The little का अर्थ ' जो सब कुछ थोड़ा सा (Not much but all that is) होता है।

Use of little- नगण्य या कुछ नहीं

- (a) He takes little interest in parental business. (He has hardly any or no interest)
- (b) We have little hope of his recovery. (उसके ठीक होने की आशा नगण्य, न के बराबर है।)

(c) He has little knowledge of computer. (उसकी जानकारी न के बराबर है।)

A little: Not much but some- 'कुछ', 'थोडा सा'

- (a) We have a little hope of his recovery (उसके ठीक होने की कुछ आशा है)
- (b) A little knowledge is always dangerous. (थोड़ी जानकारी खतरनाक होती है)
- (c) He takes a little interest in parental business. (वह थोड़ा ध्यान देता ह।)

The little: Not much but all there is- ' जो सब कुछ थोड़ा सा'

(b) Use the little time you have in a proper way now. (जो कुछ थोड़ा सा समय बचा है।)

Contact No. 9907651430

He has wasted the little money he had in gambling (जो कुछ थोड़ा सा धन वह (ब) सब, अब कुछ नहीं बचा है।)

(5) **Few/A Few/The Few:**

Few का प्रयोग Countables के लिए किया जाता है। Few का अर्थ नकारात्मक (नगण्य, न के बराबर होता है।) A few का अर्थ, 'कुछ' होता है जबकि The few का अर्थ जो भी थोडा सा सब।

(A) Use of 'Few' Means 'Hardly any' & नगण्य, न के बराबर

- Few people are fully happy. (a)
- Few men are, free from any disease. (b)
- (c) Few women can avoid talking.
- Few women can keep secrets. (d)
- Use of 'A few'- Means 'थोडे से' (Not many) **(B)**
- A few person can write correct English. (a)
- He asked me a few questions. (b)

(b)

- He died only a few months ago. (c)
- (d) A few students secured more than 80% marks in physics.
- Use of 'the few'- means 'not many but all there are' जो भी थोड़ा सा सब (c)
- The few utensils she had, were taken by the thief. (a)

(थोडे से सारे अब और बर्तन नहीं बचे है।)

The few clothes he had, all burnt in fire. (थोड़े से कपड़े, सारे अब और कपडे नहीं।)

The few members of the committee all took part in the demonstration. (c)

(सभी सदस्य थोडे थे)

(नगण्य व्यक्ति)

(न के बराबर)

(न के बराबर या कोई नहीं

(न के बराबर, कोई नहीं)

(कुछ व्यक्ति)

(कुछ माह पूर्व)

(कुछ प्रश्न)

The few books he had, were taken by the thief. (थोड़ी सी सारी किताबें) (d) Few का अर्थ Negative (नगण्य) में होता है एवं A Few तथा The few का अर्थ Positive में होता है। इनका सही प्रयोग करना महत्वपूर्ण है।

Later/Latest/Latter/Last:-(7)

Later एवं Latest का प्रयोग सामान्य रूप से समय के सदर्भ में किया जाता है। Latter एव Last का प्रयोग स्थिति (क्रम) के सदंर्भ में किया जाता है। जब दो के लिऐ स्थिति / क्रम के संदर्भ में प्रयोग किया जाना हो तो Latter का, एवं दो से अधिक के सदर्भ में Last का प्रयोग (बाद वाले को बताने के लिये) किया जाता है।

Lattest का अर्थ होता है : Last up to now only, अर्थात अब तक जो अन्तिम है जबकि Last का अर्थ होता है अन्तिम, उसके बाद कोई नहीं (Finally Last).

Look at the following sentences: (a)

- I will come later. (बाद में)
- (b) He came later than I (मेरे बाद, समय के अनुसार)

CBSE:- 6 th To 10 th	English By:- Shashank Tiwari (B.Sc., M.A. (English), B.Ed.)	M.P. Board:- 9 th To 12 th
Grammar for All Competit	tive Exams	
	101	

Contact No. 9907651430

Between Ram and Shyam, the latter is more intelligent.

(क्रम से बाद में अर्थात Shyam)

(d) Of iron and silver, the latter is known as white metal.

(क्रम में बाद वाला अर्थात Silver)

- This is the latest fashion. (अब तक का अन्तिम, नया)
- (f) This is the latest technology. (अब तक की अन्तिम नई)
- (g) At last the chairman distributed the prizes.

(अन्त में, उसके बाद कुछ नहीं हुआ)

(h) Lord Mountbatten was the last Governor General of India.

(अन्तिम उसके बाद कोई नहीं)

(8) <u>Elder/Eldest/Older/Oldest:</u>

Elder एवं Eldest का प्रयोग एक ही परिवार के सदस्यों हेतु किया जाता है। Older/Oldest का प्रयोग व्यक्तियों एवं वस्तुओं दोनों के लिये किया जा सकता है Elder के साथ हमेशा 'to' Preposition प्रयुक्त होता है, जबकि Older के साथ 'than' Preposition प्रयुक्त होता है। जैसेः

- (a) Ram is my elder brother.
- (b) My mother is the eldest member of our family.
- (c) Ram is older than Shyam.
- (d) Sunder and Purinder are real brother. Sunder is elder to Purinder.
- (e) This is the oldest college in our city.
- (f) The older people should be respected.

(9) <u>Some/Any</u>

(c)

(e)

Some का प्रयोग सामान्यतया Affirmative वाक्यों में Countables एवं Uncountables दोनों के साथ किया जा सकता है Interrogative Sentence में Some का प्रयोग Request के लिये होता है। जैसे:-

- (a) I shall buy some books.
- (b) They have Purchased Some fruit
- (c) Will you give me some milk?
- (d) Can you lend me some rupees?

Any का प्रयोग सामान्यतया Negative एवं Interrogative वाक्यों में Countables एवं

Uncountables दोनों के लिये किया जा सकता है। जैसेः

He has not Purchased any fruits

(a) I don't have any pen.

(b) Have you any novel?

Countables

Request

Request

Uncountables

- (d) Did anyone came here?
- (e) They do not have any chair.
- (f) I haven't watched any serial today.

Note:- Hardly, Scarly, if के वाक्य में Any का प्रयोग होता है। जैसे-

- (1) I have hardly any money.
- (2) If there is any problem, please come to me.

(10) <u>Near/Next</u>

Near का प्रयोग दूरी के सन्दर्भ में किया जाता है जबकि Next का प्रयोग क्रम (Order) के संदर्भ में किया जाता है जैसे:-

- (a) Ram lives near to my School.
- (b) My house is near to the station
- (c) She is sitting next to her father.
- (d) I will meet you at the next crossing.

(11) <u>Much/Many</u>

Much परिणाम (quantity) के लिऐ प्रयुक्त होता है।

Many संख्या (Number) को व्यक्त करता है।

Much एवं many का प्रयोग सामान्यतया Negative एवं Interrogative वाक्यों में किया जाता है। जैसेः

- (a) I haven't much patience.
- (b) She hasn't much money.(d) I haven't many chairs.
- (c) Have you much money?
- (f) Have you many friends?
- (e) He hasn't many cars.

(12) <u>Whole/All</u>

- (a) Whole का प्रयोग जब एक Adjective की तरह किया जाता है, तो इससे पहले 'the' का प्रयोग करनाा चाहिए। जैसेः
 - (a) He wasted the whole day. (b) I worked the whole day.
- (b) Whole का प्रयोग जब Proper Noun के पहले किया जाता है, तो इससे पहले 'the' तथा बाद में of का प्रयाग किया जाता है जैसेः
 - (a) The whole of India mourned the death of Rajeev Gandhi.
 - (b) The whole of Rajasthan was in the grip of drought.
- (c) All का प्रयोग जब Plural Noun के साथ कियाा जाता है, तो All के बाद 'the' का प्रयोग किया जाता है Possessive Noun या Pronoun के साथ ।सस हमेशा उससे पहले लगता है। जैसेः
 - (a) All the students were happy. (b) All the girls were present.

English By:- Shashank Tiwari (B.Sc., M.A. (English), B.Ed.)

M.P. Board:- 9th To 12th

Grammar for All Competitive Exams

CBSE:- 6th To 10th

Contact No. 9907651430

(c) All my friends went to party (d) He spent all his money

Note:- All का प्रयोग संख्या और मात्रा बताने के लिये किया जाता है।

(13) <u>Both</u>

(a) Both का प्रयोग जब वाक्य में एक adjective की तरह किया जाता है, तो इसके बाद 'the' का प्रयोग किया जाता है।

<u>Note:-</u> The का प्रयोग कभी भी Both के पहले नहीं होता है जैसे I know both the women.

She knows both the boys.

(14) <u>Another/Other/Any Another</u>

Another का प्रयोग Singular Noun के साथ, तथा Other का प्रयोग Plural Noun के साथ किया जाता है। Any other का प्रयोग सामान्यतया Negative वाक्यों में Singular एवं Plural दोनों तरह के Noun के साथ हो सकता है। जैसे:-

- (a) He has purchased another book.
- (b) She has visited other places.
- (c) I haven't seen any other place.
- (d) They haven't visited any other places.

(15) <u>Due to/Owing to:</u>

- (a) Due to का अर्थ है 'Result of ' (के कारण) जबकि Owing to का अर्थ है 'Because of' (इस कारण) Due to का में 'to' का प्रयोग एक Preposition की तरह हुआ है।
- (b) Due to का प्रयोग Subject+Verb के बाद किया जाता है। 'Owing to' का सामान्यतया प्रयोग वाक्य के शुरू में होता है।

Look at the following sentences:

- (a) He failed due to his negligency
- (b) Owing to his negligency the failed.
- (c) The accident was due to carelessness.
- (d) Owing to carelessness, there was an accident.

Contact No. 9907651430

Modals

Modals, Auxiliary verbs होती है, ये verb के Mood (अवस्था भाव) को व्यक्त करती है। Mood या Modes एक ही बात है। चूंकि ये Verbs के भाव, क्रियाविधि को व्यक्त करते हैं। अतः इन्हें Modals कहा जाता है। विशेषताएँ:-

(1) इनका प्रयोग एक Helping verb की तरह मुख्य क्रिया के साथ होता है।

(2) Modals पर कर्ता के Number, Singular या Plural होने या Subject

के Person (I,II,III person) का कोई प्रभाव नहीं पड़ता है। जैसे-

(a) I can do it. (b) They can do it.

(c) He can do it. (d) You can do it.

Subject चाहे singular है या Plural, first, person है या Second or third person, modal 'can' का रूप अपरिवर्तित रहता है जबकि अन्य Helping verb (is, am, are etc.) Subject के number एवं person के अनुसार अलग-अलग लगती है।

(3) Modals के साथ हमेशा verb की first form लगती है।

(4) ought एवं used के बाद 'to' का प्रयोग आवश्यक है।

(5) कुछ Modals जैसे need, dare, used का प्रयोग main verb की तरह भी हो सकता है अतः उन्हें marginal modals या semi modals कहा जाता है।

Use of Modals

(1) <u>Use Of Can/Could</u>

(A) Can- सकता है, सकती है।

Rule 1: can का प्रयोग power (शक्ति) ability (योग्यता) तथा capacity (सामर्थ्य/क्षमता) को express करने के लिये किया जाता है। जैसे–

- 1. He can lift the box.
- 2. I can swime across the river.

3. You can speak English.

4. I can defeat my opponent.

CBSE:- 6th To 10th English By:- Shashank Tiwari (B.Sc., M.A. (English), B.Ed.)

Contact No. 9907651430

<u>Note:</u> इस प्रकार के sentence में can का अर्थ be able to/be capable of/know how to होता है। जैसे – you can speak English

अर्थ - 1. You are able to speak English.

- 2. You are capable of speaking English.
- 3. You know how to speak English.

Rule 2 : Informal permission

Can का प्रयोग permission देने एवं लेने के भाव को express करने के लिये किया जाता है। जैसे-

1. You can go now.

2. Can I see your diary?

Note: इस प्रकार के sentence में can का अर्थ be allowed to/be permitted to होता है।

जैसे - you can go now.

अर्थ - 1. You are allowed to go now

2. You are permitted to go now.

Note : permission लेने एवं देने के भाव को express करने के लिये can के बदले may के प्रयोग को ज्यादा बेहतर एवं उपर्युक्त माना जाता है। अतः permission लेने के लिये may का ही प्रयोग करना चाहिये, न कि can का।

B. <u>Use of could (सका, सकी, सके)</u>: could must be used to express ability, permission and possibility when the main verb is in the past tense. (could का प्रयोग past ability/power) capacity भूतकाल में निहित योग्यता/शक्ति/सामर्थ्य) को express करने के लिये किया जाता है।

1- I could swim well when I was younger.

- 2- Could you lend some money, plase?
- Note: Polite Request/Permission (विनम्र निवेदन/अनुमति) के भाव को express करने के लिये can तथा may की अपेक्षा could के प्रयोग को ज्यादा बेहतर और उपर्युकत माना जाता है।

English By:- Shashank Tiwari (B.Sc., M.A. (English), B.Ed.)

Contact No. 9907651430

(2) May/might सकता है, सकती है/might - शायद– सकता है, सकता था। (Rule: I) May का प्रयोग possibility/uncertainty (संभावना) अनिश्चितता के भाव को express करने के लिये किया जाता है।

> It may rain today. Your uncle may come today. It may be true.

(Rule II) May का प्रयोग Wish/Pray/Bless/Curse/Purpose (इच्छा, अभिलाषा, प्रार्थना, आर्शीवाद, अभिशाप) को express करने के लिये optative sentence में होता है। जैसे–

may you live long. May god bless you. May you succeed in life. He works hard so that he may pass.

Note : "may is used for all persons of the present and future tense.

- (B) <u>Might:</u> Might is use for all persons of the past tense.
- 1. Might का request हेतु प्रयोग more politeness व्यक्त करता है। यह वक्ता की hesitation (आत्मविश्वास की कमी) एवं request के स्वीकार न होने की स्थिति को व्यक्त करता है। जैसे-
- (a) Might I borrow your golden necklace?
- (b) Might I talk to the P.M.?
- (c) Might I borrow you car.
- Might का प्रयोग less possibility (कम संभावना) के भाव को express करने के लिये किया जाता है। जबकि may का प्रयोग more possibility के भाव को express करने के लिये किया जाता है। जैसे-
- 1. Sudha said that she might go abroad next year.
- 2. It might rain today. (कम संभावना) It may rain today. (अधिक संभावना)

(3) <u>Will/Shall</u>

CBSE:- 6th To 10th

English By:- Shashank Tiwari (B.Sc., M.A. (English), B.Ed.)

Grammar for All Competitive Exams

Contact No. 9907651430

(A) use of shall - गा, गी, गे

Rule (1)- I, we अर्थात first person के pronoun के साथ future tense में shall का प्रयोग होता है। जैसे –

- 1. I shall go there.
- 2. We shall do it.
- Rule (2) Second तथा Third person के pronoun अर्थात् he, she, it, they, you ओर singular एवं plural nouns के साथ shall का प्रयोग वचन (promise), अनिवार्यता या धमकी (Necessity or threat) प्रकट करने के लिये होता है। जैसे–
- 1. He shall help your brother.

- 2. They shall do it. (उन्हें यह कार्य करना पडेगा)
- You shall get sweets on children's day.
 (तुम्हे वचन दिया जाता है कि बाल दिवस पर मिठाई अवश्य मिलेगी)
- 4. You shall not enter my room again.

(तुम पुनः मेरी कमरे में नहीं आओगे)

(B) <u>Use of will</u>

Rule I- Will का प्रयोग सामान्य रूप से future time प्रकट करने के लिये future tense में he, she, it, they, singular nouns तथा plural nouns के साथ किया जाता है। जैसे-

He will go there.

She will come here.

They will help you.

- Rule 2: I, We के साथ will का प्रयोग दृढ निश्चय, इच्छा, अनिवार्यता, आदि प्रकट करने के लिये किया जाता है। जैसे –
- 1. I will help you .(में निश्चय ही आपकी सहायता करूंगा।)
- 2. We will be rewarded. (हमें अवश्य ही पुरूस्कार मिलेगा)
- (4) <u>Should (चाहिये) /would (गा, गी, गे)</u> would is the past tense of will.
- (A) would 1. Would का प्रयोग will की अपेक्षा अधिक polite request को बताता है। Request हेतु will की अपेक्षा would का प्रयोग अधिक मान्य है।

⁽वह तुम्हारे भाई की सहायता अवश्य करेगा)

	जय श्री महाँकाल
	Contact No. 9907651430
	would का प्रयोग दूसरे की इच्छा (willingness) जानने हेतु भी किया जाता है। जैसे –
A. B. 2.	Would you accompany me to the railway station? (polite request) Would you sing at the concert tomorrow? (willingness query) would का प्रयोग likelihood, presumption एवं Probability को भी व्यक्त करता हैं जैसें:-1.He would be in the field.2.Se would be in the field.3.She would be cooking now.4.She would be about 80 now.
3.	Rather के साथ would का प्रयोग Preference प्राथमिकता को व्यक्त
	करता है। जैसें
	 I would rather rest now. I would rather study than see a movies.
4.	Wish के साथ will का प्रयोग नहीं किया जाता हैं wish के साथ would का
	प्रयोग Strong desire / willingness को स्पष्ट करता है। जैसें
	 I wish you would fight this election. I wish they would agree to this proposal.
5.	Unreal काल्पनिक परिस्थितियों को व्यक्त करने हेतु भी would का
	प्रयोग conditional sentences में किया जाता है। जैसें :-
	 If I had wings I would fly to Europe. If I were an astronaut I would take you to mars.
6.	Conditional sentence मं past perfect के sentence में would का प्रयोग किसी
	कार्य के past में न होने को व्यक्त करात है। जैसे:-
1.	If he had come to me, I would have given him a job (He didn't come)
7.	would will का past है Direct से indirect narration में परिवर्तिन करते
	समय reporting verb past tense में होने पर will को would में बदलते है।
	जैसें :-
	1. He told me that he would go to Jaipur next week.
OBCI	English By:- Shashank Tiwari (B.Sc., M.A. (English), B.Ed.) M.P. Board:- 9 th To 12 th
CR2F	E:- 6 th To 10 th (B.Sc., M.A. (English), B.Ed.) M.P. Board:- 9 th To 12 th

Grammar for All Competitive Exams

(B) Should: - Should का प्रयोग Duty (कर्तव्य) Responsibility (जिम्मेदारी) Advice (सलाह) Probability (संभावना) Expectation (आशा) Presumption (पूर्व अनुमान) moral obligation (नैतिक दायित्व) तथा mild command (नम्र आदेश) को व्यक्त करता हैं जैसे:-

1.	One should obey one's elders -	Duty
2.	You should obey your parents -	Moral obligation
3.	The rich should help the poor -	Expectation
4.	You should work hard -	Advice
5.	You should find her in the playground -	probability
6.	You should take care of your health -	Advice.
7.	You should take of your brief case	Responsibility.
8.	It should be worried about me	Presumption

- 2. Conditional sentences में lest के हमेशा should का प्रयोग किया जाता है।
 - 1. Move fast lest you should miss the bus.
 - 2. Work hard lest you should fail.
- (5) <u>Must :- अवश्य / जरूर चाहिये</u>
- Rule 1. Must का प्रयोग compulsion (बाध्यता) or strong moral obligation (प्रबल नैतिक कर्तव्य) को express करने के लिये किया जाता हे जैसे:-
 - A. Candidates must answer at least five out of ten questions.
 - B. You must do as you told.
- 2. Must का प्रयोग fixed determination पक्का ईरादा (दृढ़संकल्प) को express करने के लिये किया जाता है। जैसें :-
- 1. We must go.
- 2. I must have my money back.
- 3. Must का प्रयोग duty (कर्तव्य) (certainty (निश्चिता) strong likelihood (प्रबल संभावना) inevitable (अनिवार्य/अवश्यसम्भावी) के भाव को express करने के लिये किया जाता है। जैसें
 - 1. A soldier must fight for his country.
 - 2. Everyone must do his duty.
 - 3. You must finish the work by tomorrow.
 - 4. We must win the match.

English By:- Shashank Tiwari

Contact No. 9907651430

5. You must have heard about smt. Gandhi.

6. Students must work hard to get 80 % Marks

7. If we want to keep ourselves fit, we must get up early.

<u>Note</u>. अधिक तीव्रता के भाव को express करने के लिए should के बदले must का प्रयोग किया जाता है।

6. <u>Need- आवश्यकताः</u> Need का प्रयोग ordinary verb एवं modal Auxiliary verb दोनो की तरह किया जा सकता है। इसलिये इसे semi-modal या marginal modal कहा जाता हैं।

- 1. Modal के रूप में need का प्रयोग सामान्यता interrogative एवं Negative वाक्य में किया जाता हैं जैसे:-
 - 1. He need not talk to her.
 - 2. Need I wear a tie.
 - 3. As a regular verb, "need" Express requirements as.
 - 1. She needs money for a camera.
 - 2. He needed your help.

7. <u>Used to - करते थे, ता रहता था</u>

- Used to का प्रयोग यह व्यक्त करता है कि भूतकाल में कोई कार्य आदतन किया जाता था लैकिन अब नहीं किया जाता है जैसें
 - 1. He used to drink daily. (Now he does not drink)
 - 2. He used to go for a walk. (Now he does not go for a walk)
- 2. Used to का प्रयोग वर्तमान में अभ्यस्त (accustomed) के संदर्भ में निम्न प्रकार से उपयोग किया जाता है।

1. I am used to take tea in the morning.

<u>Note</u>. Used to का Negative form used not to होता हैं used to के negative हेतु didn't use to का भी प्रयोग किया जाता है। इसी तरह used to को interrogative में प्रयोग करते समय use को did + subject +use to +verb की तरह भी प्रयोग किया जा सकता है।

- 1. I used not to smoke daily or I did not use to smoke daily.
- 2. Used he to play chess at college? Did he use to play chess at college ?

8. Ought To

Ought के साथ हमेशा to लगता है। ought to एवं should का प्रयोग लगभग समान है।

- 1. Ought to का प्रयोग Advice (सलाह) moral obligation (नैतिक दायित्व) duty (कर्तव्य) को व्यक्त करता है जैसे
- 1. You ought to Consult a physician advice
- 2. We ought to respect our parents Moral duty.
- 3. We ought to help our friends Moral Obligation. सामान्यतः Ought to एवं should को समान अर्थ एवं समान प्रयोग हेतु एक

जैसा माना जाता है। लैकिन Formal Notices था अन्य कोई सूचना के लिये Should का प्रयोग किया जाता है ।

'Ought to' का नहीं जैसे:-

- (a) Students Should be prepared to donate the blood.
- (b) On hearing the alarm bell, the students. Should leave their rooms. immediately.
 (उपरोक्त वाक्यों में 'ought to' का प्रयोग नहीं होगा।)

9. Dare:-

- Dare का modal की तरह प्रयोग सामान्यतः Negative एवं interrogative sentence में होंता हैं। जब इसका modal की तरह प्रयोग होता है तो इसके साथ to का प्रयोग नहीं होता है dare का अर्थ होता है दुसाहस करना ,चुनौती देना । जैसें :-
- 1. He dare not say like this.
- 2. Dare I take to the chairman?
- 3. Dare she complain against you?
- 4. He dare not oppose you.

CBSE:- 6th To 10th

Contact No. 9907651430

Reported Speech (Direct-Indirect Narration)

वक्ता के कथन को Narration या Speech कहा जाता है। किसी भी कथन को दो तरह से व्यक्त किया जा सकता है।

- (i) Direct Speech (ii) Indirect Speech
- (i) <u>Direct Speech or Direct Narration</u>: जब वक्ता के कथन को 'ज्यों का त्यों' (हू-ब-हू) व्यक्त किया जाता है तो उसे Direct Narration कहा जाता है। Direct Narration को Inverted Commas में बंद किया जाता है।
- (ii) Indirect Speech or Indirect Narration : जब वक्ता के कथन को अपने शब्दों में व्यक्त किया जाये तो उसे Indirect Narration कहा जाता है।
- <u>Note:-</u> Indirect Narration में वक्ता के कथन का आशय नही बदलता है केवल कथन का तरीका बदल जाता है।
 - <u>Reporter/Reporting Verb/Reported Speech/Verb of Reported Speech</u> Reporter : वक्ता को Reporter कहा जाता है। Reporting Verb: वक्ता द्वारा जिस verb काप्रयोग किया जाता है उसे

reporting verb कहा जाता है।

Reported Speech: Inverted Commas (".....") के अन्दर जो वाक्य रहता है। उसे Reported speech कहा जाता है।

Verb of reported speech: Reported Speech (Inverted Commas के अंदर के वाक्य) की Verb को Verb of reported speech कहा जाता है।

She said to me, "I am going to Jaipur".

इस वाक्य में She-Reporter है, Said-Reporting verb है।

"I am going to Jaipur" - Reported Speech है तथा am going-Reported Speech की verb है।

- <u>Note:- (a)</u> Reported Speech हमेशा capital letter से शुरू होता है एवं Inverted commas में बंद रहता है।
- (b) Direct से Indirect में बदलने पर Inverted commas हटा दिये जाते हैं।

Rules of Changing Direct Speech into indirect speech

Direct Speech को Indirect speech में परिवर्तन के नियमों के दो भागों में विभाजित किया जा सकता है।

- (1) सामान्य नियम : ये नियम सभी प्रकार के वाक्यों पर साधारणतया लागू होते
 हैं।
- (2) विशेष नियम : ये नियम अलग-अलग प्रकार के वाक्यों के लिए अलग-अलग हैं

General Rules

(सामान्य नियम)

Rule 1:- Direct Speech से Indirect Speech में परिवर्तन होने पर Inverted commas हट जाते हैं।

Rule 2: सबसे पहले Reporting verb का Tense देखे

- (a) यदि Direct Narration में Reporting Verb, Present या Future Tense में है तो Indirect में परिवर्तन करते समय Reported Speech के Tense में कोई परिवर्तन नहीं किया जाता है।
- (b) Reporting verb, के Past में होने की स्थिति में Rules आगे दिये गये है।
- Rule 3 Indirect Speech में परिवर्तन होने पर, Reported Speech के Person का परिवर्तन निम्न प्रकार होता है। जैसे:-
- (a) First Person: Reporting Verb के Subject के अनुसार बदलता है।
- (b) Second Person: Reporting Verb के Object के अनुसार बदलता है।
- (c) Third Person इसमें कोई परिवर्तन सामान्यता नहीं होता है।
- (d) Person का परिवर्तन करते समय यह ध्यान रखें कि यदि Person बहुवचन है तो परिवर्तन बहुवचन के अनुसार होगा। यदि Person, Possessive case में है तो परिवर्तन उसी अनुसार होगा। Person का परिवर्तन Direct से Indirect में परिवर्तन का एक महत्वपूर्ण भाग है।
- Note:- Person का Number एवं Case नहीं बदला जाता है। निम्न Table को ध्यान पूर्वक पढ़े एवं समझें।

Pronouns का परिवर्तन निम्न Table के अनुसार होता है।

English By:- Shashank Tiwari (B.Sc., M.A. (English), B.Ed.)

Grammar for All Competitive Exams

CBSE:- 6th To 10th

Person	Nominative	Objective	Possessive Case	
	case	Case	Possessive	Possessive
			Adjective	Pronoun
I st Person	Ι	Me	My	Mine
	We	Us	Our	Ours
II rd Person	You	You	Your	Yours
III rd Person	He	Him	His	His
	She	Her	Her	Hers
	It	It	Its	X
	They	Them	Their	Theirs

FORMS OF PERSONAL PRONOUNS

<u>Rule 4-</u> यदि Reporting Verb- Say, Says, Will say या Said रहे तो Indirect Speech में भी Say, Says, will say या said ही रहेगी लेकिन यदि Reporting verb के साथ 'to' लगा हो तो परिवर्तन निम्न प्रकार होता है।

Say to- tell Says to- tells Said to- told

Note:- Tell या told के बाद object आना आवश्यक है।

	He tells, "Ram is playing" -	Incorrect
	He told, "I am going".	Incorrect
	He told that he was going -	Incorrect
ये	वाक्य गलत हैं, क्योंकि यहाँ Tells/told	के साथ कोई Object नहीं है। यहाँ

tells की जगह Says एवं told की जगह said का ही प्रयोग किया जाना चाहिए था।

<u>Rule 5-</u> Indirect Speech में बदलने पर reporting verb के बाद सामान्य वाक्यों में that का प्रयोग किया जाता है इन सभी नियमों को ध्यान में रखते हुए निम्न वाक्यों का Direct से Indirect में परिवर्तन पर ध्यान दें।

- (a) He says, "I am going to Delhi." (Direct)He says that he is going to Delhi," (Indirect)
- (b) She says to me, "You are writing a letter to her." (Direct) She tells me that I am writing a letter to her. (Indirect)
- (c) They say to Ram, "We will go to Raipur." (Direct) They tell Ram that they will go to Raipur. (Indirect)

Contact No. 9907651430

वाक्य (a):- (i) सबसे पहले देखें कि Reporting verb का Tense क्या है यह Present tense है। अतः Reported Speech के Tense में कोई परिवर्तन नहीं होगा।

- (ii) Reporting verb, says हैं। अतः Indirect में भी Says ही रहेगी।
- (iii) Reported Speech में I, First Person Pronoun है, जोकि Subject (he) के अनुसार बदलकर I का He हो जायेगा और am, verb बदलकर is हो जायेगी।
- वाक्य (b):-(i) सबसे पहले देखें कि Reporting verb का Tense क्या है वाक्य की Reporting verb का Tense Present है अतः Reported speech के Tense में कोई परिवर्तन नहीं होगा।
- (ii) Reporting verb, says to से बदलकर tells हो जायेगी।
- (iii) Reported Speech में You एवं him, II एवं III person pronouns हैं। II person pronoun (you) object- के अनुसार बदलता है। अतः Object 'me' के अनुसार I हो जायेगा। III person pronoun- him में कोई परिवर्तन नहीं होगा।
 इस तरह से वाक्यों को Direct से Indirect में बदला जा सकता है जैसे:-
- (a) Joy says to me, "I am your fast friend." (Direct) Joy tells me that he is my fast friend. (Indirect)
- (b) Ram says to Seema, "I am your brother and she is his sister." (Direct) Ram tells Seema that he is her brother and she is his sister. (Indirect).
- (c) I say to Sohan, "I will help you."I tell Sohan that I will help him. (Indirect)

<u>Note:-</u> यद्यपि Reported Speech का Tense नहीं बदलता है। लेकिन Indirect Speech में Pronoun या Subject में परिवर्तन होने पर, Reported Speech की Verb का रूप बदल जाता है। वाक्य (a) तथा (b) में am का is में परिवर्तन हुआ है।

CBSE:- 6th To 10th (I Grammar for All Competitive Exams

English By:- Shashank Tiwari (B.Sc., M.A. (English), B.Ed.)

116

<u>Reporting verb in the past</u> Rule 6 - यदि Reporting verb, Past Tense में है तो Reported Speech में जो भी Tense होता है, इसका Past हो जाता है। Reported Speech में परिवर्तन निम्न प्रकार होगा।

Tense of Reported Speech			
Direct Narration	Indirect Narration		
1. Present Indefinite	Past Indefinite		
2. Present Continuous	Past Continuous		
3. Present Perfect	Past Perfect		
4. Present Perfect Continuous	Past Perfect Continuous		
5. Past Indefinite	Past Perfect		
6. Past Continuous	Past Perfect Continuous		
7. Past Perfect	No Change of tense		
8. Past Perfect Continuous	No Change of tense		
n Future Sentence (Reported Speech)			

Change in Future Sentence (Reported Speecn) Would/Should

- 1. Will/ Shall
- 2. Can 3.

Could Might

- May
- Could/should/would/might No change 4.

Rule 7- जब Reporting verb, Past tense में हैं, तो Reported Speech में आये कुछ शब्दों में परिवर्तन निम्न प्रकार होता है।

Direct Narration	Indirect Narration
1. This	That
2. These	Those
3. Here	There
4. Hence	Thence
5. Hither	Thither
6. Now	Then
7. Ago	Before
8. Thus	So
9. Today	That day
10. Tomorrow	The next day/the following day
11. Yesterday	The Previous day
12. Last week/month/year	The previous week/month/Year
13. The last fortnight	The previous fort-night
14. The day before yesterday	The day before the previous day

English By:- Shashank Tiwari (B.Sc., M.A. (English), B.Ed.)

जय श्री महाँकाल Contact No. 9907651430 (Some Examples-Tense Wise) **Present Indefinite** He said to me, "I never eat Sweets". (Direct) 1. He told me that he never ate sweets. (Indirect) 2. He said to Hema, "I love you". (Direct) He told Hema that the loved her. (Indirect) **Present Continuous** (Direct) Prince said to joy, "I am watching T.V." 1. Prince told joy that he was watching T.V. (Indirect) They said to Rohan, "We are playing cricket". (Direct) 2. They told Rohan That They were playing Cricket. (Indirect) **Present Perfect** Kavita said, "I have already cooked". (Direct) 1. Kavita said that she had already cooked. (Indirect) Prince said to Joy, "I have seen her today". 2. (Direct) Prince told Joy that he had seen her that day. (Indirect) **PRESENT PERFECT CONTINUOUS** Naveen said to me, " I have been reading for an hour " 1. (Direct) Naveen told me that he had been reading for an hour (Indirect) Joy Said to Prince, "Mona has been playing since Morning." 2. (Direct) Joy told Prince that Mona had been playing since morning. (Indirect) **Past INDEFINITE** She said to Hemant, " I Went to Bhopal last Week " (Direct) 1. She told Hemant that she had gone to Bhopal the Previous Week. (Indirect) Raju said to me, " I telephoned you yesterday." 2. (Direct) Raju told me that he had telephoned me the Previous day. (Indirect) PAST CONTINUOUS `She said to me, " I was waiting for you." (Direct) 1. She told me that she had been waiting for me. Kunal said to meena, " You were playing Hockey " 2. (Direct) Kunal told Meena that she had been playing Hockey. (Indirect)

Contact No. 9907651430

PAST PERFECT

1.	He Said to me, " I had completed my Home work".	(Direct)
	He told me that he had completed his Home work."	(Indirect)
2.	She said to Vinita, "Hari had already visited Goa ."	(Direct)
	She told Vinita that Hari had already visited Goa .	(Indirect)

PAST PERFECT CONTINUOUS

- 1. He Said, "I had been playing Tennis for two Hours." (Direct) He said that he had been playing Tennis for two hours. (Indirect)
- 2. I said to you, "Kunal had been waiting for you since 20'clock. (Direct) I told you that Kunal had been waiting for you since 20'clock. (Indirect)

FUTURE INDEFINITE

- Mohan said to Rani," I shall write a Poem." (Direct) Mohan told Rani that he would write a Poem. (Indirect)
- 2. Neha said to Hema, " you will attend the party tomorrow." (Indirect) Neha told hema, That she would attend the party the next day. (Indirect)

FUTURE CONTINUOUS

- 1. Roshan said to Raju, " Hema will be waiting for you." (Direct) Roshan told Raju that Hema Would be waiting for him (Raju) (Indirect)
- 2. I Said to her, " I shall be writing a letter". (Direct) I told her that I should be writing a letter." (Indirect)

FUTURE PERFECT

- 1. Hema said to Mohan," I will have completed my work ". (Direct) Hema told mohan that she would have completed her work. (Indirect)
- 2.She said to me, "Ram will have vacated the room".(Direct)She told me that Ram would have vacated the room.(Indirect)

FUTURE PERFECT CONTINUOUS

- 1. Neha said to me, " I shall have been reading the book". (Direct) Neha told that she would have been reading the book. (Indirect)
- Chhaya said to Rani, "We shall have been visiting the fair tomorrow". (Direct) Chhaya told Rani that they would have been visiting the fair the next day. (Indirect) उपरोक्त वाक्यों में हमने सभी 12 Tenses के उदाहरण दिये है। आपने देखा कि Past Perfect, Past Pertect continuous के वाक्यों के Tense में कोई परिवर्तन नहीं हुआ है।

Contact No. 9907651430

- Note : यदि वाक्य में Shall का प्रयोग हुआ है तो इसको Should में तभी परिवर्तन किया जायेगा, जबकि Indirect Narration में भी First Person, Pronoun (I and We) हो अन्यथा यह Would म ही परिवर्तन होगा। उक्त नियमानुसार यदि Reportiong Verb, Past tense में है तो Re-ported Speech के वाक्य का भी नियमानुसार परिवर्तित किया जात है। इस नियम के निम्न अपवाद है। यह एक Important point है ।
- Rule 8-यदि Reported Speech में कोई Universal Truth (सर्वकालिक सत्य), Proverb(कहावत) Mathematical fact (गणितीय तथ्य) Historical fact (ऐतिहासिक तथ्य),
Habitual Act (आदतन किया) या कोई Morality (नैतिकता) का सन्दर्भ हो तो ऐसे वाक्यों
को जब Indirect में परिवर्तित करते है तो Reporting verb के Past Tense में होने पर
भी इनका Tense नहीं बदलता है।

Look at the following sentences:

- 1.She said, " The sun sets in the west".(Direct)She said that sun sets in the west.(Indirect)
- 2. The teacher said," India became Republic on 26th jan. 1950". (Direct)
 The teacher said that India became Republic on 26th jan. 1950.
- He said to me, "Honesty is the best policy" (Direct) He told me that honesty is the best policy. (Indirect)
- 4. He said, "Two and two is four". (Direct) He said that two and two is four. (Indirect)
 5. He said to me, "I go for a walk daily." (Direct)
- He told me that he goes for a walk daily. (Habit) (Indirect)

SPECIFIC RULES

Interrogative Sentences

Interrogative Sentences को सामान्य रूप से दो भागो में विभाजित किया जा सकता है!

- (1) ऐसे प्रश्न जिनका Answer-Yes या No में दिया जा सकता है । जैसे :
- (a) Are you Happy?

(2) ऐसे प्रश्न जिनका Answer - Yes या No में नहीं दिया जा सकता है।

These are also called 'Wh question'

ऐसे Interrogative Sentences ऐसे प्रश्न होते है जिनका Answer, Yes या No में नहीं दिया जा सकता है। ऐसे प्रश्नों में कुछ जानकारी प्राप्त करने का भाव होता है। जैसेः

(a) Where do you live ?

इस तरह के प्रश्न Wh words, जैसे What, Where, which, who, How, etc. से शुरू होते है।

	English By:- Shashank Tiwari
CBSE:- 6 th To 10 th	(B.Sc., M.A. (English), B.Ed.)
Grammar for All Competitive H	Exams

Contact No. 9907651430

<u>Rule 1-</u> प्रथम प्रकार के Interrogative Sentence जो Auxilliary verb से शुरू होते है, जिनका Answer, Yes/No में दिया जा सकता है उनको Indiret में परिवतर्तित करते समय 'That ' जगह If या whether का प्रयोग किया जाता है।

<u>Rule 2-</u> Indirect Speech में Interrogative Sentences को Assertive Sentence में बदला जाता है अर्थात् Indirect Speech में परिवर्तन होने के बाद, वाक्य एक प्रश्न के रूप में नहीं रहता है तथा वाक्य के अन्त में लगा Question Mark (?) भी हट जाता हैं वाक्य का Tense एवं Pronoun पूर्व में बताए नियमानुसार बदले जाते हैं।

<u>Rule 3.-</u>Reporting Verb; say, says, said की जगह ask, asks, asked का प्रयोग किया जाता है।

Look at the following solved examples :

- 1. She said to me, "Are you going to college ?." (Direct) She asked me whether I was going to college. (Indirect)
- 2. She said to shyam, " Have you an extra copy?" (Direct) she asked shyam if he had an extra copy. (Indirect)

(Interrogative वाक्य को Direct से Indirect में बदलते समय इसे Assertive बनाया आवश्यक है। एक Interrogative वाक्य में verb हमेशा Subject के पहले आती है।

<u>Rule 4-</u>यदि Interrogative Sentence के साथ वाक्य में उसका उत्तर भी जुड़ा हुआ है तो ध्यान रखे, कि Yes में answer देते समय assertive में देना होगा, एवं No में Answer देते Negative में Answer देना होगा । जैसे :

- (1) She said to me, "Can you solve this question ? " No" I said. She asked me if I could solve that question, I said, I couldn't or replied in negative.
- (2) He said to me, "Do you know me?" I said, "Yes" He asked me if I know him, I did or I replied in affirmative.
- Rule 5- ऐसे Interrogative Sentences जो Wh Words से शुरू होते है। (जिनका Answer Yes/No में नहीं दिया जा सकता) ऐसे वाक्यों को Indirect में परिवर्तित करते है, तो Conjunction; that / if /whether नहीं लगता है। बल्कि wh Word ही Conjunction का कार्य करते है। जैसे हमने पूर्व में बताया है, Indirect Speech में वाक्य Interrogative में नही रहता है, उसे Assertive बनाना आवश्यक है। वाक्य में आये Pronoun एवं Tense में परिवर्तन पूर्व में बताये गये नियमानुसार ही हैं।

For example :

1. He said to her, "what do you want". (Direct)

CBSE:- 6th To 10thEnglish By:- Shashank Tiwari(B.Sc., M.A. (English), B.Ed.)Grammar for All Competitive Exams

Contact No. 9907651430

He asked her what she wanted.

(Indirect)

Imperative Sentences

<u>Rule 1</u>- Reporting verb को वाक्य के भाव के अनुसार order, command, advice, suggest, request, warn etc. में परिवर्तित करना होता है।

<u>Rule 2</u>- Conjunction 'that' की जगह to का प्रयोग करें। यदि वाक्य negative है। तो 'not to' का प्रयोग करें।

<u>Rule 3</u>- वाक्य में यदि please, kindly जैसे शब्द हैं, तो इनको Indirect speech में नहीं रखें। वाक्य के भावार्थ के अनुसार Request का प्रयोग किए जाने से ये स्वतः ही वाक्य के भाव में आ जाते हैं।

Look at the following solved examples :

 He said to Ramu. "Please bring my bag". Direct He requested Ramu to bring his bag. Indirect
 He said to me, "Have a cup of tea". Direct He asked me to have a cup of tea. Indirect

<u>Note:-</u> Negative Imperative वाक्यों में जो Do not या Don't जैसे शब्दों में शुरू होते हैं उनमें जैसा हमने पहले बताया है, 'not to' का प्रयोग करते हैं। ' not to' की जगह forbade का प्रयोग भी किया जाता है लेकिन forbade के साथ वाक्य में not का प्रयोग नहीं करना है, क्योंकि forbade स्वयं ही Negative है, इसका अर्थ है– मना करना जैसे:-

(1) The teacher said to Hari, "Dont' write on the table" Direct
 The teacher forbade Hari to write on the table. Indirect
 Or the teacher instructed Hari not to write on the table. Indirect

Emphatic Imperative (Use of 'Do')

कई बार Imperative वाक्यों को आग्रहपूर्ण (Emphatic) बनाने के लिये 'Do' का प्रयोग किया जाता है। यह 'Do' का प्रयोग, मात्र अधिक आग्रह या विनम्रता को प्रदर्शित करने हेतु प्रयुक्त होता है। ऐसे वाक्यों को Indirect में बदलते समय 'Do' को हटा दिया जाता है जैसे :--

1. He said to me, "Do have a cup of coffee please"? (Direct) He requested me to have a cup of coffee. (Indirect)

Imperative and Tag question

कई बार Imperative sentence के साथ एक tag question लगा रहता है। tag question का प्रयोग अपनी बात का महत्व बढ़ाने के लिये, अथवा ध्यान आकर्षित कर उत्तर पाने को आकांक्षा के लिये किया जाता है। इस प्रकार के वाक्यों को Indirect में बदलते समय tag question को महत्व नहीं दिया जाता है। जैसे :--

1. She said to me, "Open the door, will you?" (direct)

	English By:- Shashank Tiwari		
CBSE:- 6 th To 10 th	(B.Sc., M.A. (English), B.Ed.)	M.P. Board:- 9 th To 12 th	
Grammar for All Competitive Exams			

Contact No. 9907651430

She asked me to open the door. (Indirect)

Sentences with 'Let'

(A) Let से शुरू होने वाले वाक्य भी एक प्रकार के Impertive वाक्य ही होते हैं। Let से कई अर्थ निकलते हैं। सुझाव (suggestion) प्रस्ताव (Proposal) हेतु let का प्रयोग निम्न प्रकार होता है :--

1. He said to me, "Let us go to market". He suggested to me to go to market. or

He suggested to me that we should go to market.

- Note : (a) Let से आरंभ होने वाले वाक्यों में Imperative वाक्य की तरह to का प्रयोग भी उपरोक्तानुसार कर सकते हैं। जब should का प्रयोग किया जाता है, तो conjunction that का प्रयोग suggested/proposed के बाद करना होगा।
- 1. She said, "Let him complete his work first". She suggested that he should complete his work first.
- (B) Let से व्यक्ति की इच्छा (wish) भी व्यक्त की जाती है। ऐसे वाक्यों में reporting verb, wish का प्रयोग करना चाहिए जैसे :--
- 1. The student said, "Let me take food". The student wished that he should take food.
- 2. The lady said, "Let me have an ice cream pack". The lady wished that she should have an ice cream pack.
- (c) Let से order/request का भाव भी व्यक्त किया जाता है। ऐसे वाक्यों में reporting verb, order या request का प्रयोग करते हैं। ऐसे वाक्यों में जब अनुमति मॉगी या दी जाती है तो to allow का प्रयोग conjunction की तरह किया जाता है। जैसे :--
- 1. The boy said to the teacher, "Let me go home now". The boy requested the teacher to allow him to go home then.

Note: Let से प्रारंभ होने वाले वाक्यों में कभी कभी Let को to let में बदलकर Indirect speech में परिवर्तित किया जाता है।

- 1. I said to her, "Let me go to market".
- I requested her to let me go to market.
- 2. She said to Shyam, "Let him go to jaipur". She requested Shyam to let him go to jaipur.

Optative Sentences

- (a) यदि वाक्य में कोई good wishes या प्रार्थना व्यक्त की गई हो तो Reporting verb को wished या prayed में बदला जाता है, तथा that, conjunction का प्रयोग किया जाता है तथा वाक्य को Assertive sentence में बदलते हैं। जैसे :--
- My mother said to my friend, "May you live long!" My mother wished my friend that he might live long.

Contact No. 9907651430

- (B) यदि वाक्य में good morning. good evening. good day इत्यादि का प्रयोग अभिवादन स्वरूप किया गया है ता reporting verb की जगह wished का प्रयोग किया जाता है। यदि Sir को या जिससे अभिवादन किया गया है, वह भी Inverted commas में है तो बाहर निकाल लिया जाता है। जैसे :--
- 1. He said to the teacher, "Good morning!" He wished the teacher good morning.
- (c) यदि वाक्य में farewell (विदाई) सूचक शब्द जैसे good bye, farewell इत्यादि का प्रयोग किया गया हो तो reporting verb bade का प्रयोग किया जाता है। जैसे :
- 1. He said to me, "Good bye". He bade me good bye.
- 2. The leader said, "Farewell my friends". The leader bade his friends farewell.

Exclamatory Sentences

ऐसे वाक्य जो अफसोस, घृणा दुख, आश्चर्य, प्रसन्नता, शाबासी देने का भाव व्यक्त करें, Exclamatory Sentences कहलाते हैं।

- (a) इस तरह के वाक्यों को Indirect में बदलते समय वाक्य के भावार्थ के अनुसार exclaimed with joy, exclaimed with sorrow, exclaimed with surprise, exclaimed with applause, exclaimed with anger, exclaimed with contempt जैसे reporting verb का प्रयोग किया जाता है।
- (b) Conjunction 'that' का प्रयोग किया जाता है।
- (c) Alas, Bravao. oh, wow, wah, hurrah जैसे शब्दों को Indirect बनाते समय हटा दिया जाता है।
- (d) Exclamatory वाक्यों को Assertive वाक्य मे बदल दिया जाता है।
- (e) यदि वाक्य में कोई इच्छा (जैसे– If I were the bird, If I were the president of India) प्रकट की गई हो तो reporting verb wished का प्रयोग किया जाता है।

Look at the examples :

- 1. She said, "If I were a bird!"
 - She wished that she would be a bird.
- 2. She said, "If I were young again." She wished that she would be young again.

Note: (a) जिन वाक्यों में I were, He were जैसे वाक्य एक इच्छा प्रगट करते हैं, उन्हें Indirect Speech में बदलते समय would be का प्रयोग किया जाता है।

(b) Exclamatory वाक्यों को Assertive वाक्यों में बदलते हैं। निम्न वाक्यों पर ध्यानपूर्वक अध्ययन करने से समझ में आ जाएगा।

English By:- Shashank TiwariCBSE:- 6th To 10th(B.Sc., M.A. (English), B.Ed.)Grammar for All Competitive Exams

Contact No. 9907651430

Exclamatory	Assertive
1. What a pretty girl she is!	she is a pretty girl.
2. What a nice gift it is!	It is very nice gift.

Miscellaneous Sentences

- (a) जब वाक्यों में sir तथा madam का प्रयोग Inverted commas के अन्दर Reported speech के साथ किया गया हो जैसे:-
- 1. She said, "May I leave now, sir?" She asked the sir if she might leave then.
- (b) वाक्यों में must का प्रयोग एक future action या present action में मजदूरी को प्रकट करता है तो ऐसे वाक्य को Indirect speech में बदलते समय must को had to में बदलते हैं। जैसे :--
- 1. She said, "I must leave at once." She said that she had to leave at once.
- (c) Must not एवं need not वाले वाक्यों में इन शब्दों में कोई परिवर्तन नहीं होता है। जैसे :--
- 1. She said, "You must not speak to anyone." She said that I must not speak to anyone.
- 2. She said, "You need not purchase this dress." She said that I need not purchase that dress.
- (d) Would, should, could, might वाले वाक्यों में इन शब्दों में कोई परिवर्तन नहीं होता है। जैसे :-

He said, "he would/should/could/might attend the meeting". He said that he would/should/could/might attend the meeting.

(e) वाक्य में यदि had to का प्रयोग हुआ है तो वह had to में परिवर्तित हो जाता है। यहाँ had to एक urgency को बताता है। जैसे :--

The doctor said, "After the operation, I had to rush to my house". The doctor said that after the operation he had had to rush to his house.

Contact No. 9907651430

What is clause?

Clause is such a group of words that forms part of a sentence and contains a subject and a finite verb.

अर्थात् Clause, एक Sentence का भाग है, (ध्यान रखें, Clause स्वयं एक वाक्य नहीं है।) जिसमें एक Subject एवं एक Finite verb अवश्य होती है। Finite verb वह verb होती है, जो Subject के Number (Singular/Plural) एवं Person (First/second/third person) के अनुसार बदलती है।

Kinds of Clause

Clause निम्नलिखित तीन प्रकार की होती है:-

(1) Principal Clause.

(2) Coordinate clause.

(3) Subordinate Clause.

(1) <u>Principal Clause:</u> इसे Main या Independent Clause भी कहा जाता है। Principal Clause वह है जिसका स्वयं का पूर्ण अर्थ निकलता है, जो अपने अर्थ के लिये किसी अन्य Clause पर आश्रित नहीं होती है जैसे-

(a) <u>This is the fan</u>, which I bought yesterday.

(b) <u>I will help her</u>, as far as I can do.

उक्त वाक्य में Underlined clause, principal Clause है जिसका अपना अर्थ निकलता है।

(2) <u>Subordinate clause:-</u> इसे Dependent clause भी कहा जाता है, जो अपने पूर्ण अर्थ के लिए Principal clause या अन्य clause पर निर्भर है। वाक्य में Principal clause तथा Subordinate clause को पहचानने का सरल तरीका यह है कि Subordinate clause हमेशा Subordinating conjunctions से प्रारम्भ होती है। अतः यदि वाक्य में कोई clause निम्न Subordinating conjunctions से शुरू होती हे तो वह Subordinate Clause है। शेष Clausess Principal Clause है।

When, where, which, what, how, who, who, whose, whether, if, provided, provided that, notwithstanding, as, as if, as though, as much as, as far as, as

Contact No. 9907651430

soon as, as long as, so long as, accoording as, after, before, because, since, until, unless, for, in that, than that, now that, though, so that, in/order that, so much, so that.

IMPORTANT:-

Principal clause beginning with who/which/where/when.

कई वाक्यों में who/which/where/when का प्रयोग निम्न प्रकार के Structure में होता है।

Noun+, (comma)+who/which/where/when+.....

तो ऐसी स्थिति में who/which/where/when से शुरू होने वाली Clause, Principal clause

होती है। उस स्थिति में Who/which/where/when एक दूसरे अर्थ में, Continuous sense में प्रयुक्त होते है।

Look at the following sentences.

- I worked there for three days, <u>when I received a telegram.</u>
 यहाँ underlined Clause एक Principal Clause है तथा When का अर्थ 'and then' है।
- I went to London, <u>Where I got a job</u>.
 यहॉ underlined Clause एक Principal Clause है तथा When का अर्थ 'and' there' है।
- (c) The mirror, <u>Which was broken</u>, is now changed. यहाँ underlined Clause एक Principal Clause है।
- (d) The girl, <u>Who was there</u>, Is very beautiful. यहाँ underlined Clause एक Principal Clause है।

ध्यान रहे इस तरह के वाक्यों में Noun के बाद Comma अवश्य लगाया जाता है।

(3) <u>Coordinate clause:-</u> Coordinate clause एक वाक्य का भाग होते हुऐ भी अपने अर्थ के लिऐ किसी Clause पर आश्रित नहीं होती है।

" A coordinate clause is not a component part of any other clause but forms a complete grammatical whole by itself."

Contact No. 9907651430

Coordinate clause एक equal rank की clause होती है इसलिए Principal एवं Subordinate Clause के भी Coordinate Clause हो सकते हैं।

दो या अधिक Principal Clauses या Subordinate clause, Coordinating conjunctions: जैसे: and, both, and, as well as, but not only.....but also, or, neither.....nor, इत्यादि द्वारा Coordinate किए जा सकते हैं। Look at the following sentences :

- He as well as she is very wise. (a)
- He went to hospital and saw her. (b)
- He is poor but very honest. (c)
- He met her and talked to her. (d)

उपरोक्त वाक्यों में दोनों ही Clause, Principal clause हैं। पहले भाग को Principal Clause एवं दूसरे भाग के Coordinate to principal clause कहा जाता है। इसी तरह Subordinate clauses भी Coordinating conjunction द्वारा Coordinate की जा सकती हैं। जैसे 🦰

I don't know when she came and what she did. (a)

I can't say what he will do or what are his plans. (b) इन वाक्यों में दो Subordinate caluses, and/or, Coordinating conjunction द्वारा Coordinate की गई है।

Kinds of Subordinate Clause

Subordinate clause को वाक्य में इनके द्वारा किए कार्य के अनुसार निम्नलिखित तीन भागों में वर्गीकृत किया गया है।

- Noun Clause (1)(2) Adjective Clause
- (3) Adverb Clause

English By:- Shashank Tiwari CBSE:- 6th To 10th (B.Sc., M.A. (English), B.Ed.)

M.P. Board: - 9th To 12th

Grammar for All Competitive Exams

Contact No. 9907651430

(1) <u>Noun Clause</u>

जो Subordinate clause वाक्य में Noun का कार्य करती है, वह Noun Clause कहलाती है। Noun Clause को पहचानने हेतु, Main verb से 'क्या' प्रश्न करने पर जो उत्तर आता है वह Noun Clause है। Noun Clause को शुरू करने वाले Conjunction का अर्थ 'कि' होता है।

(a) She asked me <u>where I was going</u>.She asked me.....what?

Ans. Where I was going. (Subordinate noun clause)

- (b) I know that you are an intelligent student I know.....what?
- Ans. That you are an intelligent student. (Subordinate noun clause)

इस तरह Noun clause की पहचान की जा सकती है।

Noun Clause वाक्य में निम्न कार्य करती है।

Functions:-

- (A) As subject of the verb: Noun Clause, वाक्य में Verb के subject का कार्य करती है। जैसे–
- (a) <u>What he does</u> is not know to me.
 यहाँ what he does, verb 'is' का subject है।
- (b) What I will do is uncertain. यहाँ what I will do, verb 'is' का subject है।
- (c) That you abused him, surprised me. That you abused him, verb 'surprised' का Subject है।
- (B) <u>As object of the verb</u>: Noun clause, वाक्य में verb के object के रूप में भी प्रयुक्त होती है। जैसे:-
- (a) I asked him <u>where he was going</u> Underlined clause, verb, 'asked' का object है।

Contact No. 9907651430

- (b) I can't say <u>what does he do.</u> Underlined clause, verb 'say' का object है।
- (c) She told me <u>that she would resign</u>. **Underlined** clause, verb 'told' का object है।
- (C) <u>Asobject of the preposition</u>: Noun clause वाक्य में preposition के object के रूप में भी प्रयुक्त होती है। जैसेः
- (a) Please listen to <u>what he says.</u> **Underlined** Noun clause, preposition 'to' का object है।
- (b) I have no problem, except <u>that you should behave properly.</u> Underlined Noun clause, preposition 'except' কা object ই।
- (c) I find no sense in <u>what you spoke to her.</u>
 रेखांकित Noun clause, preposition 'in' का object है।
- (D) <u>As complement to a verb</u>: Noun clause वाक्य में verb के complement की तरह भी प्रयुक्त होती है। जैसेः
- (a) This is <u>what I said</u>.
 What I said एक Noun clause है जो verb 'is' का Complement है।
- (b) Life is <u>how we enjoy it.</u> Underlined Noun clause, verb 'is' का complement है।
- (E) <u>As case in apposition to the noun or pronoun :</u> यदि किसी वाक्य में कोई clause, noun या pronoun के अर्थ का स्पष्ट करती है, तो उसे in apposition to the noun or pronoun कहते हैं। जैसे–
- (a) The news that Rajeev Gandhi was killed shocked everyone.
 यहाँ The news shocked erveryone Principal clause है तथा that Rajeev
 Gandhi was killed subordinate noun clause, noun, news के साथ case in apposition की तरह प्रयुक्त है।
- (b) The information <u>that Osama bin Laden is killed is wrong.</u>

Contact No. 9907651430

यहाँ Underlined Clause, noun information के साथ case in apposition है।

- (c) His wish <u>that he may become an MLA</u> is unreasonable **Underlined** clause noun-wish के साथ case in apposition में प्रयुक्त है।
- (F) <u>As object to a Participle:</u> Noun clause वाक्य में participle के object के रूप में function करती है। जैसे-
- (a) I reached there hoping <u>that she would be there</u>.
- (b) He came to me, hoping that I would give him some money.
- (c) She come to me thinking <u>that I should help her.</u>

उपरोंक्त वाक्यों में underlined clause, Participle (Hoping, thinking) के object के रूप में प्रयुक्त हुई है।

- (G) <u>Object an Infinitive:-</u> वाक्य में Noun clause, infinitive के object के रूप में भी प्रयुक्त होती है। जैसे-
- (a) I want to know <u>what he thinks</u>. (b) I want to see <u>how does he live</u>.
- (c) He wants to enquire where does he live.

उक्त वाक्यों में underlined Noun clauses, Infinitives (to know, to see, to enquire) के object के रूप में प्रयुक्त हुई है।

(2) Adjective Clause:-

Subordinate caluse वाक्य में adjective का कार्य करती है। यह वाक्य में noun/pronoun की विशेषता बताती है जैसेः

- (a) She is the girl <u>who secured first position</u>.
- (b) This is the house where I lived.
- (c) That is the girl <u>whom I love</u>.

M.P. Board:- 9th To 12th

131

Contact No. 9907651430

उपरोक्त वाक्यों में undelined clause, एक adjective का कार्य करती है एवं वाक्यों में प्रयुक्त Noun (girl, house, girl) की विशेषता को व्यक्त करती है।

यहाँ noun एवं Adjective clause के मध्य comma नहीं लगता है।

(3) <u>Adverb clause:-</u> Subordinate clause वाक्य में एक adverb का कार्य भी करती है। adverb के प्रकार (kind) के अनुसार ही Adverb clause के विभिन्न रूप भी हैं।

Sentence Structure and Analysis

- (A) Adverb clause time: यह कार्य के होने का समय व्यक्त करती है। जैस
- (a) I get up <u>before the sun rises.</u>
- (b) She cooked <u>after her husband went to market.</u>

underlined clauses वाक्य में adverb का कार्य कर रही हैं एवं कार्य होने के समय को व्यक्त कर रही हैं।

- (B) Adverb clause of place: कार्य होने के स्थान को व्यक्त करती है। जैसे:-
- (a) This is the room, where I lived in.
- (b) This is the hotel where she was murdered.
 underlined Adverb clause, कार्य के होने का स्थान व्यक्त कर रही है।
- (C) <u>Adverb clause of manner:</u> यह कार्य के सम्पन्न होने के ढंग को व्यक्त करती है। जैसे:-
- (a) She behaved <u>as is she is known to me.</u>
- (b) He cried as though he was ruined.
 underlined clause, कार्य के होने का manner (ढंग या तरीका) व्यक्त करती है।
- (D) <u>Adverb clause of reason:</u> यह कार्य के होने के कारण (reason) को व्यक्त करती है। जैसे–
- (a) I am happy <u>because my son passed in IAS.</u>
- (b) He is sad <u>as he fialed in the examination.</u>

उपरोक्त underlined clause, कार्य के reason को व्यक्त करती है।

English By:- Shashank Tiwari (B.Sc., M.A. (English), B.Ed.)

Grammar for All Competitive Exams

CBSE:- 6th To 10th

Contact No. 9907651430

- (E) Adverb clause of purpose: ये Clause कार्य के उद्देश्य को व्यक्त करती हैं। जैसे
- (a) He worked hard <u>so that he could succeed.</u>
- (b) Run fast <u>lest you should miss the train.</u>
 रेखांकित clause कार्य के उददेश्य (purpose) को व्यक्त करती है।
- (F) <u>Adverb clause of condition</u>: ये clauses कार्य के पूर्ण होने की शर्त को व्यक्त करती हैं जैसे:-
- (a) I will go <u>if he comes</u>
 (b) You can't pass <u>unless you study sincerely</u>
 underlined Adverb clauses, कार्य के पूर्ण होने की शर्त को व्यक्त करती है।
- (G) <u>Adverb clause of contrast of concession:</u>- ये clauses, वाक्य में विरोधाभास को व्यक्त करती हैं। यह clause, Principal cluase में व्यक्त तथ्यों के विपरीत तथ्यों को व्यक्त करती हैं। जैसे:-
- (a) <u>Though he is poor</u>, he is reliable.
- (b) He didn't work hard, <u>however he passed.</u>
 underlined clause, वाक्य में Contrast (विरोधाभास) को व्यक्त करती है।
- (H) Adverb clause of comparison: यह वाक्य में तुलना हेतु प्रयुक्त होती है। जैसेः
- (a) He is not <u>so strong as his brother</u>.
- (b) She is as <u>beautiful as her elder sister</u>.

Clause वाक्य में तुलना हेतु प्रयुक्त होती है।

- (I) Adverb clause of result (consequence):- यह clause, कार्य के परिणाम को व्यक्त करती है। जैसे–
- (a) He is so poor <u>that he cannot buy a pen.</u>
- (b) She speaks so slowly that I cannot hear her,

उक्त वाक्यों में underlined Clause, adverb clause of result है जो कार्य के परिणाम को व्यक्त करती है। इस तरह की clause सामान्यतया that से शुरू होती है।

Contact No. 9907651430

आप clauses के विभिन्न प्रकारों, उनकी विशेषताओं और उनके functions के बारे में जान चुके हैं। अब sentence की पहचान करने व इसे बनाने के लिए निम्न बिन्दुओं पर ध्यान दें।

Simple/Compound/Complex/Mixed Sentences

(1) <u>Simple sentence:</u> One Principal clause only (One finite verb only.)

ऐसे वाक्य जिनमें एक finite verb होती है। जैसेः

(a)	I Play football.	(Finite verb 'play')
(b)	She goes to market.	(Finite verb 'goes')
(c)	They make a noise.	(Finite verb 'make')
(d)	We swim in the river.	(Finite verb 'swim')

उक्त सभी Simple sentence हैं। इनमें एक ही Principal clause होती है। एक ही Finite verb है, Finite verb ऐसी होती है जो Subject के number एवं person के अनुसार संशोधित होती है।

(2) <u>Compound sentence:-</u> At least two principal clauses.

Principal Clauses एक-दूसरे से Coordinating conjunction द्वारा जुड़ी रहती है। जैसेः

(a)	He came	and	<u>he wrote a letter.</u>
	a		b
(b)	<u>He is poor</u>	but	he is honest.
	а		b
(c)	<u>He is intellig</u>	<u>ent</u> So	he passed.
	a		b
(d)	He is not we	<u>el</u> so	he will not go there.
	a		b

उक्त सभी वाक्यों में (a) एवं (b) Principal clauses हैं, जो Coordinating conjuction द्वारा जुडी हुई हैं। यदि दो Simple sentences को coordinating conjunction द्वारा जोड़ दिया जाये तो वह Compound sentence बन जाता है।

(3) <u>Complex sentence:</u> One Principal clause+at least one subordinate clause का होना आवश्यक है।

(Simple sentence+at least one subordinate clause)

Contact No. 9907651430

Complex sentence में एक Principal clause एवं कम से कम एक Subordinate का होना आवश्यक है। Subordinate clause, Principal clause के साथ Subordinate conjunction द्वारा जुड़ी रहती हे। जैसे:--

	Principal Clause	Subordinate Clause
(a)	She is the girl	Who stole my purse.
(b)	He is the man	Who was arrested by the police.
(c)	I think	That she threw the gifts which I gavae her.
(d)	Ram is happy	Because he passed the examination.

ध्यान रखें Subordinate clause अपने पूर्ण अर्थ के लिए Principal clause पर निर्भर (depend) रहती है।

(4) <u>Mixed sentence:-</u> At least two principal clause+at least one Subordinate clause (Compound sentence+At least one Subordinate clause)

ऐसे वाक्य, जिनमें कम से कम दो Principal clause एवं कम से कम एक Subordinate clause होती है, Mixed sentence कहलाते हैं। Compound sentence में यदि एक subordinate clause और जुड़ी रहे तो वह Mixed sentence हैं जो sentence, अन्य किसी sentence की definitions में नहीं आता, वह Mixed sentence होता है जैसे-

I met a girl, who informed me that my purse had been stolen by a thief.

I met a girl,	Principal clause
Who informed me	Principal clause
That my purse had been stolen by a thief.	Subordinate clause.
यह एक Mixed sentence है।	

English By:- Shashank Tiwari (B.Sc., M.A. (English), B.Ed.)